

WYNIKI EGZAMINU MATURALNEGO 2009 r.

Powiat M. Białystok

CZĘŚĆ I

Dane zamieszczone w części I sprawozdania dotyczą absolwentów, którzy przystąpili do egzaminu maturalnego po raz pierwszy.

1. Opis populacji zdających egzamin maturalny w 2009 roku

Tabela 1. Liczba absolwentów przystępujących do egzaminu maturalnego w poszczególnych szkołach

Lp.	Nazwa szkoły	Liczba zdających*
1	I Liceum Ogólnokształcące im. Adama Mickiewicza Białymstoku	260
2	II Liceum Ogólnokształcące im. Księżnej Anny z Sapiehów Jabłonowskiej w Zespole Szkół Ogólnokształcących nr 2 w Białymstoku	298
3	III Liceum Ogólnokształcące im. K. K. Baczyńskiego w Zespole Szkół Ogólnokształcących nr 3 w Białymstoku	282
4	IV Liceum Ogólnokształcące im. Cypriana Kamila Norwida w Białymstoku	281
5	V Liceum Ogólnokształcące im. Jana III Sobieskiego w Białymstoku	229
6	VI Liceum Ogólnokształcące im. Króla Zygmunta Augusta w Białymstoku	280
7	VII Liceum Ogólnokształcące w Zespole Szkół Ogólnokształcących nr 5 im. Nauczycieli Tajnego Nauczania w Białymstoku	206
8	VIII Liceum Ogólnokształcące im. Króla Kazimierza Wielkiego w Białymstoku	273
9	IX Liceum Ogólnokształcące w Zespole Szkół Ogólnokształcących i Technicznych w Białymstoku	157
10	X Liceum Ogólnokształcące w Zespole Szkół Ponadgimnazjalnych nr 1 im. Komisji Edukacji Narodowej w Białymstoku	159
11	XI Liceum Ogólnokształcące im. Rotmistrza Witolda Pileckiego w Białymstoku	228
12	XIII Liceum Ogólnokształcące w Zespole Szkół Ogólnokształcących Mistrzostwa Sportowego im. Marii Konopnickiej w Białymstoku	100
13	XIV Liceum Ogólnokształcące w Zespole Szkół Ogólnokształcących nr 9 w Białymstoku	132
14	XV Liceum Ogólnokształcące w Zespole Szkół Ogólnokształcących nr 8 w Białymstoku	37
15	XVI Liceum Ogólnokształcące im. Sługi Bożego ks. Michała Sopočki w Zespole Szkół Ogólnokształcących nr 10 w Białymstoku	139
16	XVII Liceum Ogólnokształcące w Zespole Szkół Rolniczych CKP w Białymstoku	34
17	Multimedialne Liceum Ogólnokształcące nr 1 w Białymstoku	4
19	Ogólnokształcąca Szkoła Muzyczna II stopnia im. Witolda Lutosławskiego w Zespole Szkół Muzycznych im. Ignacego Paderewskiego w Białymstoku	20
20	Prywatne Liceum Ogólnokształcące w Białymstoku	16
21	Katolickie Liceum Ogólnokształcące im. Matki Bożej Miłosierdzia w Zespole Szkół Katolickich w Białymstoku	55
22	Liceum Ogólnokształcące Wschodnioeuropejskiego Instytutu Gospodarki w Białymstoku	11
23	Spółeczne Liceum Ogólnokształcące Społecznego Towarzystwa Oświatowego w Białymstoku	36
24	II Społeczne Liceum Ogólnokształcące im. Jana Pawła II w Białymstoku	35
25	I Liceum Ogólnokształcące dla Dorosłych w Zespole Szkół Ogólnokształcących nr 2 w Białymstoku	14
26	II Liceum Ogólnokształcące dla Dorosłych w Zespole Szkół Ogólnokształcących nr 3 w Białymstoku	20
27	III Liceum Ogólnokształcące dla Dorosłych w Centrum Kształcenia Ustawicznego w Białymstoku	22
28	Liceum Ogólnokształcące dla Dorosłych w Białymstoku	13

		Liczba zdających*
29	Liceum Ogólnokształcące dla Dorosłych " Ekspert" w Białymstoku	19
30	Zaoczne Liceum Ogólnokształcące "BETA" w Białymstoku	20
31	II Zaoczne Liceum Ogólnokształcące "PEGAZ" w Białymstoku	11
32	Liceum Ogólnokształcące Zaoczne Zakładu Doskonalenia Zawodowego w Białymstoku	11
33	Prywatne Liceum Ogólnokształcące dla Dorosłych Zaoczne w Białymstoku	18
34	Spółeczne Liceum Ogólnokształcące dla Dorosłych Zaoczne w Białymstoku	12
35	Liceum Ogólnokształcące Zaoczne dla Dorosłych w Białymstoku	19
36	I Uzupełniające Liceum Ogólnokształcące dla Dorosłych w Zespole Szkół Ogólnokształcących nr 2 w Białymstoku	3
37	Liceum Ogólnokształcące dla Dorosłych Zaoczne Towarzystwa Wiedzy Powszechnej w Białymstoku	22
38	I Liceum Profilowane w Zespole Szkół Ogólnokształcących i Technicznych w Białymstoku	41
39	III Liceum Profilowane w Zespole Szkół Budowlano-Geodezyjnych im. St. Wł. Bryły w Białymstoku	28
40	IV Liceum Profilowane w Zespole Szkół Elektrycznych im. prof. Janusza Groszkowskiego w Białymstoku	16
42	VI Liceum Profilowane w Zespole Szkół Metalowo-Drzewnych im. gen. Władysława Andersa w Białymstoku	13
43	VIII Liceum Profilowane w Zespole Szkół Zawodowych nr 5 im. gen. Ignacego Prądzyńskiego w Białymstoku	15
44	IX Liceum Profilowane w Zespole Szkół Handlowo-Ekonomicznych im. Mikołaja Kopernika w Białymstoku	23
45	X Liceum Profilowane w Zespole Szkół Technicznych i Ogólnokształcących z Oddziałami Integracyjnymi im. Stanisława Staszica w Białymstoku	58
47	XII Liceum Profilowane w Zespole Szkół Ponadgimnazjalnych nr 2 w Białymstoku	1
48	XIII Liceum Profilowane w Zespole Szkół Zawodowych nr 6 w Białymstoku	24
49	XIV Liceum Profilowane w Zespole Szkół Zawodowych nr 2 im. kpt. Władysława Wysockiego w Białymstoku	58
50	Technikum Zawodowe nr 1 w Zespole Szkół Ogólnokształcących i Technicznych w Białymstoku	27
51	Technikum Zawodowe nr 2 w Zespole Szkół Ponadgimnazjalnych nr 2 w Białymstoku	36
52	Technikum Zawodowe nr 3 w Zespole Szkół Zawodowych nr 2 w Białymstoku im. kpt. Władysława Wysockiego w Białymstoku	32
53	Technikum Zawodowe nr 4 w Zespole Szkół Zawodowych nr 4 im. gen. Nikodema Sulika w Białymstoku	22
54	Technikum Zawodowe w Zespole Szkół Zawodowych nr 5 im. gen. Ignacego Prądzyńskiego w Białymstoku	16
55	Technikum Zawodowe nr 6 w Zespole Szkół Zawodowych nr 6 w Białymstoku	38
56	Technikum Budowlano-Geodezyjne w Zespole Szkół Budowlano-Geodezyjnych im. Stefana Władysława Bryły w Białymstoku	90
57	Technikum Elektryczne w Zespole Szkół Elektrycznych im. prof. Janusza Groszkowskiego w Białymstoku	208
58	Technikum Mechaniczne w Zespole Szkół Mechanicznych Centrum Kształcenia Praktycznego nr 2 im. św. Józefa w Białymstoku	155
59	Technikum Gastronomiczne w Zespole Szkół Gastronomicznych w Białymstoku	139
60	Technikum Handlowo-Ekonomiczne w Zespole Szkół Handlowo-Ekonomicznych im. Mikołaja Kopernika w Białymstoku	159
61	Technikum Zawodowe nr 8 w Zespole Szkół Ponadgimnazjalnych nr 1 im. Komisji Edukacji Narodowej w Białymstoku	49
62	Technikum Zawodowe w Zespole Szkół Metalowo-Drzewnych im. gen. Władysława Andersa w Białymstoku	60
63	Technikum Zawodowe nr 7 w Zespole Szkół Rolniczych Centrum Kształcenia Praktycznego w Białymstoku	114
64	Technikum Zawodowe z Oddziałami Integracyjnymi w Zespole Szkół Technicznych i Ogólnokształcących z Oddziałami Integracyjnymi im. Stanisława Staszica w Białymstoku	23

		Liczba zdających*
65	Technikum Usług Fryzjerskich "DEHAG extra" w Białymstoku	14
66	Technikum Uzupełniające nr 3 w Zespole Szkół Gastronomicznych w Białymstoku	16
67	Technikum Uzupełniające nr 6 w Zespole Szkół Zawodowych nr 4 im. gen. Nikodema Sulika w Białymstoku	11
69	Technikum Uzupełniające dla Dorosłych nr 1 w Zespole Szkół Elektrycznych im. prof. Janusza Groszkowskiego w Białymstoku	10
70	Technikum Uzupełniające dla Dorosłych nr 2 w Zespole Szkół Mechanicznych Centrum Kształcenia Praktycznego nr 2 im. św. Józefa w Białymstoku	12
71	Technikum Uzupełniające dla Dorosłych nr 3 w Zespole Szkół Gastronomicznych w Białymstoku	19
72	Uzupełniające Liceum Ogólnokształcące dla Dorosłych "Żak" w Białymstoku	5
73	I Zaoczne Uzupełniające Liceum Ogólnokształcące "PEGAZ" w Białymstoku	6
74	II Uzupełniające Liceum Ogólnokształcące dla Dorosłych w Zespole Szkół Ogólnokształcących nr 3 w Białymstoku	8
75	III Uzupełniające Liceum Ogólnokształcące dla Dorosłych w Centrum Kształcenia Ustawicznego w Białymstoku	55
76	Uzupełniające Liceum Ogólnokształcące dla Dorosłych w Białymstoku	5
77	Uzupełniające Liceum Ogólnokształcące dla Dorosłych Zakładu Doskonalenia Zawodowego w Białymstoku	4
78	Uzupełniające Liceum Ogólnokształcące dla Dorosłych Zaoczne Towarzystwa Wiedzy Powszechnej w Białymstoku	11
79	Prywatne Uzupełniające Liceum Ogólnokształcące dla Dorosłych Zaoczne w Białymstoku	12
81	Uzupełniające Liceum Ogólnokształcące "BETA" w Białymstoku	11
Ogółem w powiecie:		5 120

* - liczba absolwentów, którzy przystąpili przynajmniej do jednego egzaminu maturalnego ustnego lub pisemnego

W dalszej części niniejszego opracowania poszczególne szkoły zostały oznaczone kolejnymi numerami tak, jak w tabeli 1.

Tabela 2. Wybieralność języków obcych nowożytnych i poziomu ich zdawania na ustnym egzaminie maturalnym zdawanym jako przedmiot obowiązkowy

Szkoła	Język białoruski			Język angielski			Język francuski			Język hiszpański			Język niemiecki			Język rosyjski			Język włoski		
	ND	P	R	P	R	P	R	P	R	P	R	P	R	P	R	P	R	P			
1	1	209	13	8	1	1	25	2													
2		259	6	9			13														
3	3	210	30	5			23														
4		243	17	4	1	1	4														
5		196	5				8														
6	1	248	10	6			7														1
7		196	2	6	1																
8		248	3	1			9														1
9		151	2				2														
10		134	1				4														20
11		214	3				9														2
12		89	1	1			3														5
13		114	6				3														9
14		30	1				2														1
15		111	5				3														18
16		24					3														7
17																					4
19		13	2	1			3														1
20		14	1																		1
21		53					2														
22		5	5				1														
23		19	13	1	1		1														1
24		30	2				1														1
25		12																			
26		15					1														1
27		18																			4
28		5					1														5
29		12																			7
30		15																			5
31		11																			
32		9																			
33		15																			1
34		9																			2
35		19																			
36		1																			2
37		19		1																	2
38		32					3														5
39		24					2														
40		15	1																		
42		11																			1
43		12																			
44		23																			
45		53					1														3
47		1																			
48		21					1														2
49		42	1				7														7
50		21					2														4
51		28					2														2
52		25					3														2
53		19					1														
54		14																			
55		37																			
56		84	1				2														2
57		177					4														25
58		143					7														4
59		110		1			13														15
60		144	1				8														6
61		35					4														10
62		48	2				3														6

	Język białoruski		Język angielski		Język francuski		Język hiszpański		Język niemiecki		Język rosyjski		Język włoski
	N	D	P	R	P	R	P	R	P	R	P	R	P
63			96						5		11		
64			18						1		3		
65			11						3				
66			14						1				
67			11										
69			10										
70			3		1			1			1		
71			9								10		
72											4		
73			5										
74			5								2		
75			18								33		
76			3								1		
77			2								2		
78			4					1			4		
79			10								1		1
81			5								6		
Ogółem w powiecie	5		4 313	134	45	4	6	203	2		341	8	3

P - poziom podstawowy

R - poziom rozszerzony

Tabela 3. Wybieralność języków obcych nowożytnych i poziomu ich zdawania na pisemnym egzaminie maturalnym zdawanym jako przedmiot obowiązkowy

Szkoła	Język białoruski		Język angielski		Język francuski		Język hiszpański		Język niemiecki		Język rosyjski		Język włoski	
	P	R	P	R	P	R	P	R	P	R	P	R	P	R
1	1	123	99	6	3		1	25	2		1			
2		209	56	8	1			13		9	2			
3	3	129	111	3	2	2	2	20	3	8	2			
4		174	86	3	2	1		3	1	10	1			
5		171	30					8		16	4			
6	1	179	79	3	3			6	1	7	1			1
7		186	13	6	1									
8		212	39	1				9		10	2			
9		148	6					2		1				
10		125	10					4		19	1			
11		190	27					9		2				
12		87	3	1				3		5				
13		110	10					3		8	1			
14		32	1					2		1				
15		110	7					3		18	1			
16		24						3		7				
17										4				
19		12	3	1				3			1			
20		12	3								1			
21		42	11					2						
22		4	6					1						
23		14	18	1	1			1			1			
24		27	5					1		1				
25		12								1				
26		16						1		2			1	
27		18								4				
28		7						1		5				
29		12								7				
30		15								5				
31		11												
32		11												
33		16								1	1			
34		10								2				
35		18												
36		1								2				
37		18		1						2				
38		32						3		6				
39		22	3					3						
40		15	1											
42		12								1				
43		15												
44		23												
45		53						1		3				
47		1												
48		21						1		2				
49		42	1					7		7				
50		21						2		4				
51		31						2		2				
52		26						3		2				
53		21						1						
54		16												
55		38												
56		85	1					2		2				
57		168	9					4		25	1			
58		143						8		4				
59		110		1				13		14	1			
60		140	5					8		6				
61		35						4		10				
62		48	2					4		6				
63		96	1					5		11				
64		19						1		3				
65		11						3						
66		15						1						

	Język białoruski		R	Język angielski		R	Język francuski		R	Język hiszpański		R	Język niemiecki		R	Język rosyjski		R	Język włoski	
	P	R		P	R		P	R		P	R		P	R		P	R			
67				11																
69				9																
70				7			1						1			2				
71				9												10				
72																4				
73				6																
74				6												2				
75				20												33				
76				3												1				
77				2												2				
78				6									1			4				
79				10												1			1	
81				5												6				
Ogółem w powiecie	5	3	838	646	36	13	3	3	201	7	330	22	2	1						

P - liczba uczniów, którzy wybrali poziom podstawowy
R - liczba uczniów, którzy wybrali poziom rozszerzony

Wykres 1. Wybieralność języków obcych nowożytnych na pisemnym egzaminie maturalnym zdawanym jako przedmiot obowiązkowy przez absolwentów wszystkich szkół w powiecie

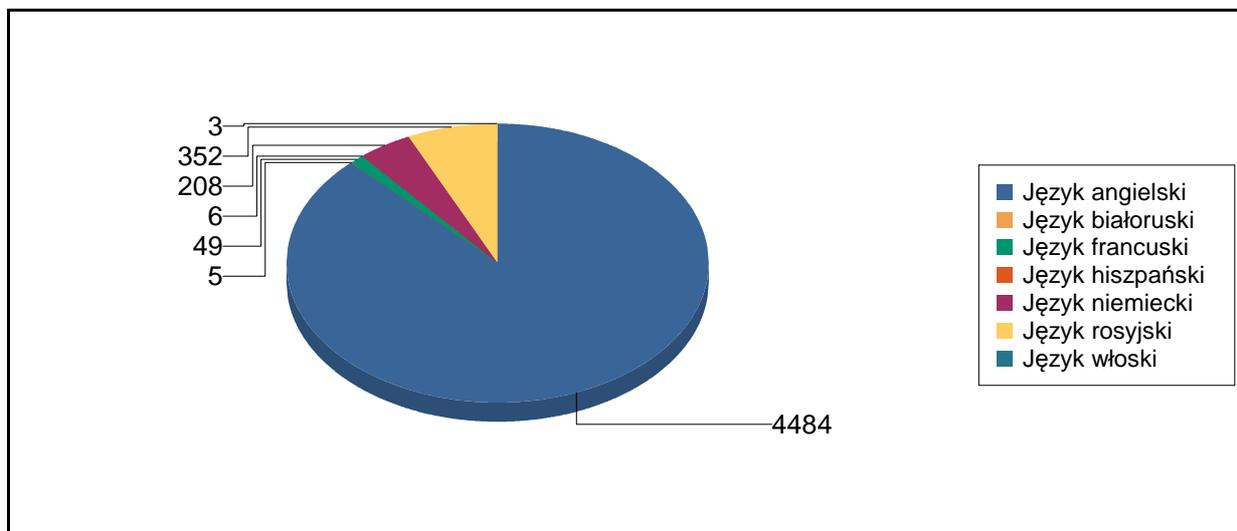


Tabela 4. Wybieralność przedmiotów obowiązkowych (O) i dodatkowych (D) na pisemnym egzaminie maturalnym

Szkoła	Liczba zdających																							
	Język polski		Biologia		Chemia		Filozofia		Fizyka i astronomia		Geografia		Historia		Historia muzyki	Historia sztuki		Matematyka		Wiedza o społeczeństwie		Informatyka		Język łaciński i kultura antyczna
	O	D	O	D	O	D	O	D	O	D	O	D	O	D	O	O	D	O	D	O	D	O	D	O
1	260	58	18	12	55	2	1	3	52	41	23	17	19		2	2	90	42	35	20		10		
2	298	37	18	25	27			33	16	69	4	8	6		1	1	63	28	62	14				
3	282	41	32	30	36	1		4	46	50	18	15	29			2	81	42	60	16		1		
4	281	46	11	10	22			5	18	78	23	6	23		4	2	72	22	59	12		4	1	
5	229	24	16	27	9	1	1	3	66	20	11	4					44	11	56	21				
6	280	47	22	25	29	3		1	14	59	14	20	20		3	1	70	18	50	24	2	1		
7	205	39	5	7	7			2	66	13	6	2			2	1	34	2	52	7				
8	273	50	12	12	28		2	1	2	84	34	21	10				51	12	54	19		1		
9	157	25					1			75	5	8	2				18	1	31	9				
10	159	27	6	6	7			1		68	8	4	5				11	5	42	31				
11	228	39	15	8	11			5	7	66	25	23	3		5	4	50	12	32	12		3		
12	100	21	1	2	4					34	4	2					14	1	27	2				
13	132	12	2	5	5				2	40	2	3					29	2	43	11		2		
14	36	5								8		6	1		1		2		14	2				
15	139	36	1	1	3			1	1	49	2	2	2		1		4	1	45	12				
16	34	13	2	3					1	2							2		14	2				
17	4																		4					
19	20							1				2	1	15			1		1					
20	16	2							1	9							3		2					
21	55	13	5	9	1		1	2		5	1	3	1			2	13	5	10	1				
22	11	3	1		2			1		4	1		2				1		2					
23	36	4	3	3	4			4	8	4	2	8	3		2		6	8	5	6				
24	35	11	1	1	2					2	2	1	2				8	1	9					
25	13									6		2				1			6					
26	20	5		1		1		1		4	1	2	1						5					
27	22	7								11							3		1					
28	12									10									3					
29	19	2								6		1							10					
30	20	9								7									4					
31	11	3		1						2							1		4					
32	11	3			1					5	1								3					
33	18	1								10							1		6					
34	12									7									4					
35	18	2			1					9									6					
36	3									2		1												
37	22	2								7		1							12					
38	41	14								10			1				3		14					
39	28							1		15							3	2	9	2				
40	16	1								11	2						2	1	2					
42	12	3								8									2					
43	15	3																	12					
44	23									4	2						2		17	1				
45	57	13								19		2					6		18					
47	1																		1					
48	24	3								15									6	1				
49	58	18								17		2							20	1				
50	27	2								10									15					
51	36	1	1							12	1								22	2				
52	32	3								20							1		7					
53	22									16							2		3	1	1			
54	16									10									6					
55	38									35							1		2					
56	90	1			1					62	6		1				14	2	13	6				
57	208			1				2	1	94	6					1	100	4	9	3	1	12		
58	155	4	2					3	3	98	2		2				24	2	26	9				
59	139	14	1	14						84	1						3	4	24	6				
60	159	7			1			1		83	14	2					34	4	31	9				
61	49	3			2					17	3		1		1		1		28					
62	60	4								44		2					3		7					
63	114	20		4						51	3						7	1	32	1				
64	23	14								7									2					

Tabela 5. Wybieralność poziomu rozszerzonego przez zdających dany przedmiot jako obowiązkowy

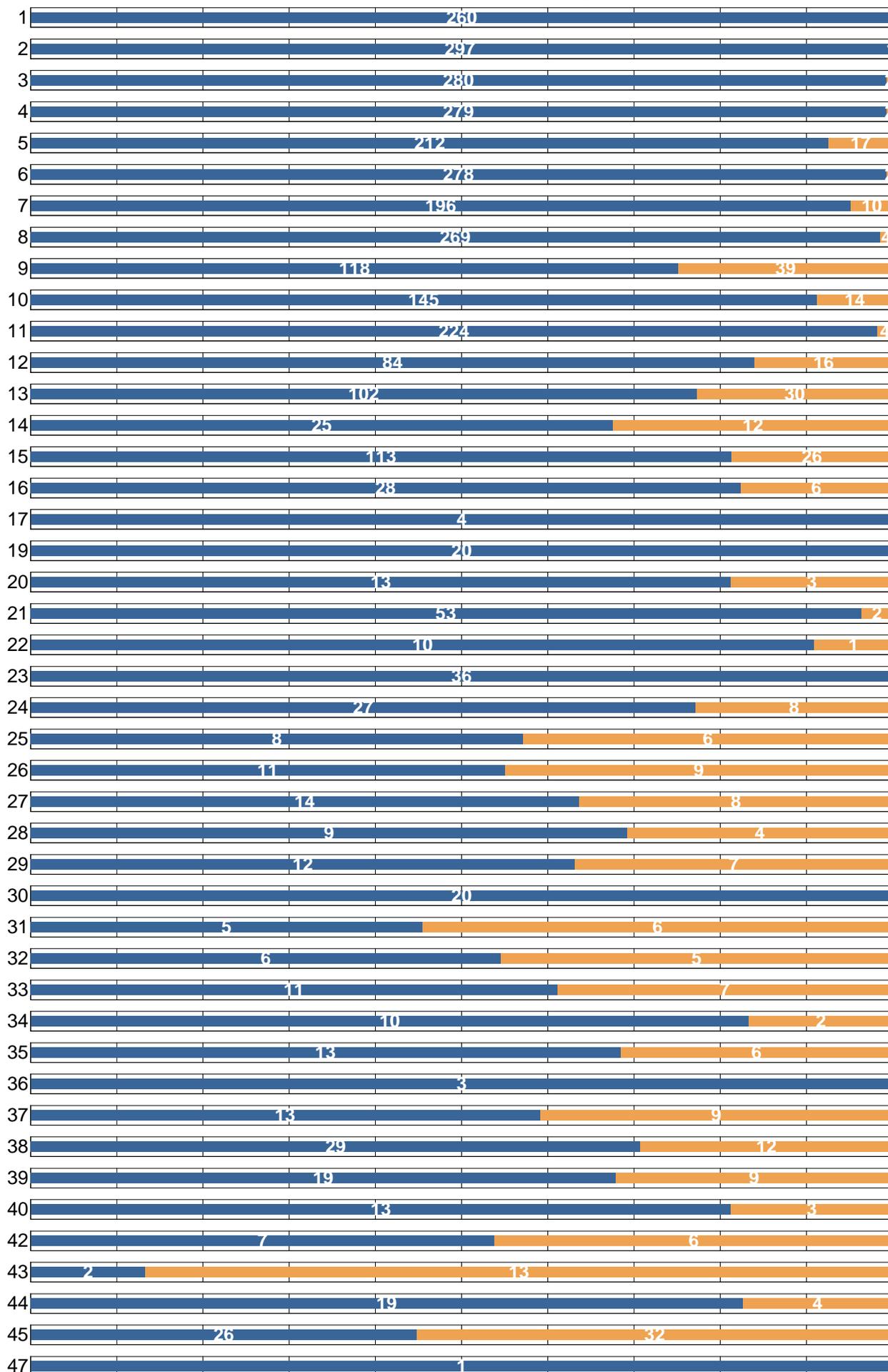
Szkoła	Liczba zdających											
	Język polski	Biologia	Chemia	Filozofia	Fizyka i astronomia	Geografia	Historia	Historia muzyki	Historia sztuki	Matematyka	Wiedza o społeczeństwie	Informatyka
1	33	52	11	1	2	28	13		2	77	20	
2	27	34	23		29	63	1		1	45	53	
3	56	40	30	1		44	11			71	60	
4	64	44	10		5	68	4		3	54	57	
5	11	14	13			31	3			13	17	
6	42	39	24	3		46	13		2	57	42	2
7	8	3	2			9	2		2	10	6	
8	23	39	9			62	6			21	24	
9	1	1				5	1				3	
10	4	4	2			7	2				11	
11	10	16	4		2	26	5		5	16	23	
12		6				4					1	
13	1		3			1				4	11	
14	4						2					
15	3	3				5						
16		1								2	3	
19					1			2		1	1	
20						1						
21	7	5	7			1	1			11	6	
22		2				1					1	
23	11	4	3		4	3	2		1	6	5	
24		7					1			2	6	
27										1		
31	1											
35		1										
36	1											
39						1				1		
40		1										
44						1						
49	1	1				3						
54						2						
56						7					1	
57						7				13		
58						2						
59	1					5					6	
60						8					4	
61						1						
63						3					1	
64	1											
Ogółem w powiecie	310	317	141	5	43	445	67	2	16	405	362	2

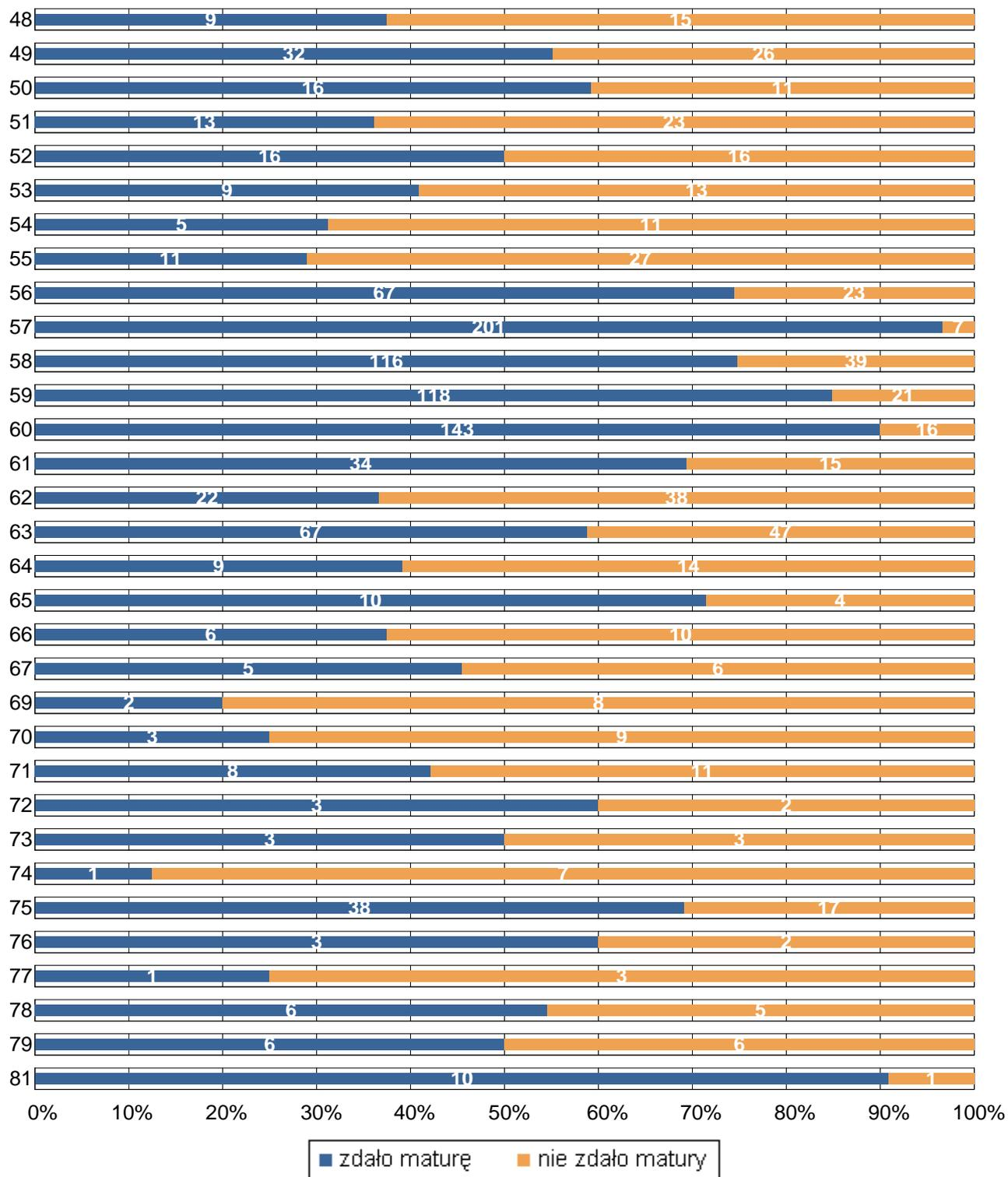
Dane dotyczące liczby zdających dany przedmiot jako obowiązkowy zawiera tabela 4.

2. Wyniki egzaminu maturalnego

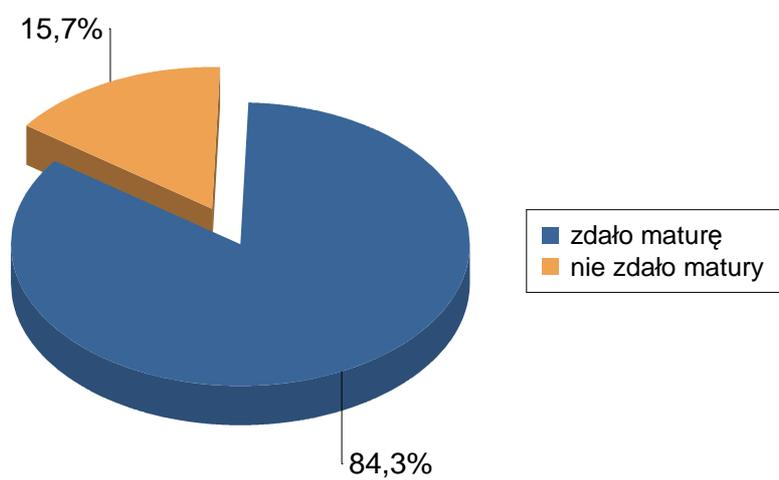
2.1. Zdawalność

Wykres 3. Zdawalność egzaminu maturalnego w poszczególnych szkołach
(na wykresie podano liczbę osób, które zdały i nie zdały egzaminu)





Wykres 4. Zdawalność egzaminu maturalnego w powiecie



2.2. Wyniki egzaminu ustnego

Tabela 6. Średnie wyniki (w %) uzyskane przez zdających egzamin ustny z języka polskiego i języków obcych nowożytnych w poszczególnych szkołach

Szkoła	PO	OB	JA		JF		JH		JN		JR		JW	
			P	R	P	R	P	R	P	R	P	R	P	R
1	82,48	100,00	91,10	92,68	89,38	82,50	95,00		89,80	98,33		100,00		
2	81,85		84,19	85,00	97,78	80,00			75,00	100,00	90,00			
3	89,40	100,00	85,36	87,75	87,00	100,00	91,25	95,00	87,17	89,29	95,50			
4	81,55		86,60	89,38	77,50	77,50	100,00	45,00	81,25	100,00	92,50	100,00		
5	74,19		78,06	69,00					76,25	42,50	77,00			
6	84,14	100,00	85,32	82,06	92,50	90,00			70,71	82,50	89,38		100,00	
7	67,15		73,60	85,00	73,33	82,50								
8	85,99		73,91	71,67	100,00				73,89		80,45	100,00		
9	74,17		61,59	71,67					65,00					
10	80,85		68,28	75,00					80,00		82,00			
11	70,81		79,04	76,00		85,00			86,11		87,50	95,00		
12	69,25		54,94	75,00	95,00				60,00		53,00			
13	74,39		60,35	63,33					56,67		70,56			
14	59,71		40,17	45,00					37,50		45,00			
15	65,44		59,23	64,17					78,33		71,94	95,00		
16	86,32		50,42						73,33		63,57			
17	92,50										78,75			
19	88,25		66,92	61,67	100,00	95,00			85,00		100,00	95,00		
20	80,00		82,14	85,00								100,00		100,00
21	89,91		85,57						72,50					
22	80,00		73,00	82,00					75,00					
23	91,25		91,32	94,06	85,00	97,50			80,00	90,00		100,00		
24	82,65		73,83	70,00					100,00			100,00		
25	60,77		55,42								85,00			
26	74,17		59,67						95,00		65,00		85,00	
27	70,23		70,56								72,50			
28	62,27		48,00						100,00		79,00			
29	76,58		46,25								61,43			
30	70,00		64,00								55,00			
31	65,00		64,09											
32	59,44		58,33											
33	64,41		70,00								30,00	85,00		
34	59,55		67,22								62,50			
35	63,33		66,05											
36	70,00		45,00								72,50			
37	59,05		65,53		100,00						52,50			
38	73,00		55,63						56,67		63,00			
39	59,04		59,17						52,50					
40	50,00		69,00	70,00										
42	70,83		67,27								80,00			
43	63,85		37,50											
44	67,61		68,48											
45	54,82		52,79						100,00		55,00			
47	50,00		90,00											
48	43,26		55,95								47,50			
49	58,66		55,36	90,00					53,57		50,00			
50	72,20		50,95						62,50		46,25			
51	60,15		44,64						50,00		50,00			
52	58,06		49,60						38,33		50,00			
53	40,75		53,95						35,00					
54	59,38		38,21											
55	48,65		48,65											
56	62,22		60,12	65,00					35,00		67,50			
57	64,76		71,39						75,00		81,80	100,00		
58	60,36		53,88						49,29		71,25			
59	74,42		59,68		90,00				70,77		75,33	100,00		
60	72,23		67,81	75,00					56,88		91,67			
61	66,33		41,86						45,00		74,50			
62	66,19		60,52	72,50					46,67		75,00			
63	72,41		41,20						49,00		77,73			
64	62,05		48,89						35,00		80,00			
65	79,64		37,27						56,67					
66	71,00		48,57						55,00					
67	54,44		62,27											
69	37,50		32,50											

	PO	OB	JA		JF		JH		JN		JR		JW	
			P	R	P	R	P	R	P	R	P	R	P	R
70	53,57		28,33		95,00							80,00		
71	63,95		47,22									40,50		
72	73,75											85,00		
73	71,00		62,00											
74	70,00		23,00									32,50		
75	71,02		55,56									63,64		
76	61,25		31,67									90,00		
77	52,50		57,50									42,50		
78	86,25		43,75						90,00			61,25		
79	60,45		56,50									50,00	100,00	
81	68,18		71,00									40,00		
Ogółem w powiecie	74,17	100,00	70,17	84,84	88,89	87,86	93,33	70,00	70,96	86,32	71,94	97,69	95,00	100,00

P - poziom podstawowy
R - poziom rozszerzony

Tabela 7. Zaliczalność ustnych egzaminów maturalnych przez absolwentów poszczególnych szkół

Szkoła	PO			OB		JA		JF		JH		JN		JR		JW	
	T	N	R	T	R	T	N	R	T	R	T	R	T	N	R	T	R
1	260		260	1	1	222		222	9	9	1	1	27		27	1	1
2	298		298			265		265	9	9			13		13	11	11
3	282		282	3	3	240		240	5	5	4	4	23		23	10	10
4	281		281			260		260	5	5	1	1	4		4	11	11
5	229		229			201		201					8		8	20	20
6	280		280	1	1	258		258	6	6			7		7	8	8
7	204	1	205			197	1	198	7	7							1
8	273		273			251		251	1	1			9		9	12	12
9	155	1	156			146	7	153					2		2		
10	159		159			135		135					4		4	20	20
11	226	2	228			216	1	217					9		9	2	2
12	97	3	100			85	5	90	1	1			3		3	5	5
13	131		131			115	5	120					3		3	9	9
14	34		34			26	5	31					2		2	1	1
15	137		137			112	4	116					3		3	19	19
16	34		34			21	3	24					3		3	7	7
17	4		4													4	4
19	20		20			15		15	1	1			3		3	1	1
20	16		16			15		15								1	1
21	55		55			53		53					2		2		
22	11		11			10		10					1		1		
23	36		36			32		32	2	2			1		1	1	1
24	34		34			32		32					1		1	1	1
25	13		13			12		12								1	1
26	18		18			12	3	15					1		1	2	2
27	22		22			18		18								4	4
28	11		11			4	1	5					1		1	5	5
29	19		19			12		12								7	7
30	20		20			15		15								5	5
31	10		10			10	1	11									
32	8	1	9			8	1	9									
33	17		17			15		15								2	2
34	10	1	11			9		9								2	2
35	18		18			18	1	19									
36	3		3			1		1								2	2
37	21		21			18	1	19	1	1						2	2
38	40		40			30	2	32					3		3	5	5
39	26		26			24		24					2		2		
40	16		16			15	1	16									
42	12		12			11		11								1	1
43	12	1	13			8	4	12									
44	23		23			23		23									
45	57		57			46	7	53					1		1	3	3
47	1		1			1		1									
48	23		23			19	2	21						1		1	2
49	56		56			43		43					7		7	7	7
50	25		25			19	2	21					2		2	4	4
51	32	1	33			24	4	28					2		2	2	2
52	31		31			24	1	25					3		3	2	2
53	20		20			17	2	19					1		1		
54	16		16			7	7	14									
55	37		37			35	2	37									
56	90		90			84	1	85					2		2	2	2
57	207		207			177		177					4		4	26	26
58	151	2	153			134	9	143					7		7	4	4
59	139		139			97	13	110	1	1			13		13	15	15
60	159		159			145		145					8		8	6	6
61	49		49			32	3	35					4		4	10	10
62	59		59			50		50					3		3	6	6
63	107	1	108			75	21	96					5		5	11	11
64	22		22			17	1	18					1		1	3	3
65	14		14			11		11					3		3		
66	15		15			9	5	14					1		1		
67	9		9			11		11									
69	10		10			6	4	10									
70	7		7			2	1	3	1	1				1	1	1	1
71	19		19			8	1	9						1	1	8	2

	PO			OB		JA			JF		JH		JN			JR			JW	
	T	N	R	T	R	T	N	R	T	R	T	R	T	N	R	T	N	R	T	R
72	4		4													4		4		
73	5		5			5		5												
74	6	1	7			3	2	5								1	1	2		
75	48	1	49			17	1	18								33		33		
76	4		4			3		3								1		1		
77	4		4			2		2								2		2		
78	8		8			4		4					1		1	4		4		
79	11		11			10		10								1		1	1	1
81	11		11			5		5								6		6		
Ogółem w powiecie	5031	16	5047	5	5	4312	135	4447	49	49	6	6	203	2	205	346	3	349	3	3

T - liczba absolwentów, którzy zaliczyli dany egzamin - otrzymali co najmniej 30% punktów

N - liczba absolwentów, którzy nie zaliczyli danego egzaminu

R - liczba absolwentów, którzy przystąpili do danego egzaminu

2.3. Wyniki egzaminu pisemnego

Tabela 8. Średnie wyniki uzyskane przez absolwentów poszczególnych szkół zdających egzamin pisemny z przedmiotów obowiązkowych i wybranych dodatkowo

Szkoła 1.

Przedmiot	poziom egzaminu				liczba osób, które otrzymały min. 30% z przed. obow.	liczba laureatów/finalistów
	podstawowy		rozszerzony			
	liczba zdając.	średni wynik %	liczba zdając.	średni wynik %		
Język polski	227	61,3	33	70,4	260	1
Język białoruski			1	100,0	1	1
Język angielski	123	85,1	127	80,9	222	
Język francuski	6	80,7	4	78,0	9	
Język hiszpański			1	88,0	1	
Język niemiecki	25	88,4	3	88,3	27	
Język rosyjski			1	100,0	1	1
Biologia	6	61,3	70	73,1	58	1
Chemia	1	74,0	66	81,1	12	
Filozofia	1	64,0	2	100,0	2	2
Fizyka i astronomia	1	68,0	54	78,4	3	
Geografia	13	69,5	51	67,5	41	2
Historia	4	71,5	32	62,3	17	2
Historia sztuki			4	68,0	2	
Matematyka	13	67,8	119	67,0	90	
Wiedza o społeczeństwie	15	62,7	40	66,6	35	2
Informatyka			10	64,2		1

Szkoła 2.

Przedmiot	poziom egzaminu				liczba osób, które otrzymały min. 30% z przed. obow.	liczba laureatów/finalistów
	podstawowy		rozszerzony			
	liczba zdając.	średni wynik %	liczba zdając.	średni wynik %		
Język polski	271	67,1	27	70,8	298	
Język angielski	209	82,5	60	76,8	265	
Język francuski	8	84,5	2	70,5	9	
Język niemiecki	13	74,6	1	94,0	13	
Język rosyjski	9	96,3	2	89,5	11	
Biologia	3	64,0	52	69,6	37	
Chemia	2	63,0	50	78,4	25	

Fizyka i astronomia	4	71,5	45	80,5	33	
Geografia	6	65,7	67	67,8	68	
Historia	7	74,3	7	42,9	8	
Historia sztuki			2	78,0	1	
Matematyka	18	76,2	73	71,9	63	
Wiedza o społeczeństwie	9	57,9	67	62,3	62	

Szkoła 3.

Przedmiot	poziom egzaminu				liczba osób, które otrzymały min. 30% z przed. obow.	liczba laureatów/ finalistów
	podstawowy		rozszerzony			
	liczba zdając.	średni wynik %	liczba zdając.	średni wynik %		
Język polski	226	66,7	56	71,4	282	4
Język białoruski			3	100,0	3	3
Język angielski	129	83,9	141	82,2	240	
Język francuski	3	96,7	4	71,5	5	
Język hiszpański	2	91,0	3	78,3	4	
Język niemiecki	20	85,6	10	82,5	23	1
Język rosyjski	8	97,1	2	88,0	10	
Biologia	1	72,0	72	67,1	41	
Chemia			66	74,6	29	1
Filozofia			1	100,0	1	1
Fizyka i astronomia	4	73,0	46	72,0	4	
Geografia	6	69,7	62	74,6	49	1
Historia	4	60,0	40	56,2	15	
Historia sztuki			2	77,0		
Matematyka	10	74,6	113	72,1	81	
Wiedza o społeczeństwie			76	67,0	60	1
Informatyka			1	12,0		

Szkoła 4.

Przedmiot	poziom egzaminu				liczba osób, które otrzymały min. 30% z przed. obow.	liczba laureatów/ finalistów
	podstawowy		rozszerzony			
	liczba zdając.	średni wynik %	liczba zdając.	średni wynik %		
Język polski	217	66,9	64	68,2	281	
Język angielski	174	80,6	93	75,8	260	
Język francuski	3	70,7	3	68,7	5	
Język hiszpański	1	86,0	1	50,0	1	

Język niemiecki	3	79,7	2	83,5	4	
Język rosyjski	10	90,5	1	100,0	11	1
Biologia	2	60,0	55	59,8	45	
Chemia			32	73,3	10	
Fizyka i astronomia			23	70,7	5	
Geografia	10	61,4	91	63,7	78	
Historia	2	75,0	27	56,3	6	
Historia sztuki	1	68,0	5	71,2	4	
Matematyka	18	67,9	76	69,6	72	
Wiedza o społeczeństwie	2	63,0	69	66,1	58	1
Informatyka			4	52,8		
Język łaciński i kultura antyczna	1	71,0			1	

Szkoła 5.

Przedmiot	poziom egzaminu				liczba osób, które otrzymały min. 30% z przed. obow.	liczba laureatów/finalistów
	podstawowy		rozszerzony			
	liczba zdając.	średni wynik %	liczba zdając.	średni wynik %		
Język polski	218	57,9	11	57,6	227	
Język angielski	171	71,5	30	70,1	198	
Język niemiecki	8	68,0	2	57,5	8	
Język rosyjski	16	68,9	4	65,0	20	
Biologia	10	58,0	30	48,3	24	
Chemia	14	55,9	22	42,1	22	
Filozofia	1	56,0	1	48,0	1	
Fizyka i astronomia			3	31,7		
Geografia	35	56,1	51	44,9	64	
Historia	8	61,4	7	43,7	10	
Matematyka	31	49,8	24	55,4	40	
Wiedza o społeczeństwie	39	59,5	38	44,7	55	

Szkoła 6.

Przedmiot	poziom egzaminu				liczba osób, które otrzymały min. 30% z przed. obow.	liczba laureatów/finalistów
	podstawowy		rozszerzony			
	liczba zdając.	średni wynik %	liczba zdając.	średni wynik %		
Język polski	238	64,8	42	77,0	280	
Język białoruski			1	100,0	1	1
Język angielski	179	83,5	86	77,6	258	

Język francuski	3	85,3	4	68,3	6	
Język niemiecki	6	80,3	3	89,7	7	
Język rosyjski	7	86,3	1	81,0	8	
Język włoski			1	74,0	1	
Biologia	8	64,8	61	66,9	47	
Chemia	1	78,0	53	79,8	24	
Filozofia			3	74,0	3	1
Fizyka i astronomia	1	74,0	14	59,9	1	
Geografia	13	65,8	60	63,1	59	
Historia	7	63,4	33	54,7	19	
Historia sztuki	1	79,0	3	78,7	3	
Matematyka	13	75,7	75	69,3	70	
Wiedza o społeczeństwie	8	69,4	66	65,3	50	2
Informatyka			3	91,7	2	1

Szkoła 7.

Przedmiot	poziom egzaminu				liczba osób, które otrzymały min. 30% z przed. obow.	liczba laureatów/ finalistów
	podstawowy		rozszerzony			
	liczba zdając.	średni wynik %	liczba zdając.	średni wynik %		
Język polski	197	54,9	8	68,5	203	
Język angielski	186	65,3	13	68,8	198	
Język francuski	6	56,8	2	49,5	7	
Biologia	36	55,3	8	47,3	38	
Chemia	5	56,8	9	42,0	7	
Fizyka i astronomia			2	46,5		
Geografia	57	57,8	22	44,0	65	
Historia	4	51,5	4	32,5	5	
Historia sztuki			3	68,0	2	
Matematyka	24	47,0	12	51,7	30	
Wiedza o społeczeństwie	46	53,5	13	39,5	52	

Szkoła 8.

Przedmiot	poziom egzaminu				liczba osób, które otrzymały min. 30% z przed. obow.	liczba laureatów/ finalistów
	podstawowy		rozszerzony			
	liczba zdając.	średni wynik %	liczba zdając.	średni wynik %		
Język polski	250	60,3	23	58,9	273	
Język angielski	212	77,1	39	77,2	251	

Język francuski	1	88,0			1	
Język niemiecki	9	69,4			9	
Język rosyjski	10	74,4	2	81,0	12	
Biologia	11	52,2	51	55,0	49	
Chemia	3	77,3	37	63,4	12	
Filozofia			2	34,0		
Fizyka i astronomia	1	48,0	2	54,5	1	
Geografia	22	58,9	96	56,2	83	
Historia	15	63,0	16	40,4	21	
Matematyka	30	63,2	33	59,6	49	
Wiedza o społeczeństwie	30	63,3	43	61,8	54	
Informatyka			1	16,0		

Szkoła 9.

Przedmiot	poziom egzaminu				liczba osób, które otrzymały min. 30% z przed. obow.	liczba laureatów/ finalistów
	podstawowy		rozszerzony			
	liczba zdajęc.	średni wynik %	liczba zdajęc.	średni wynik %		
Język polski	156	43,8	1	32,0	141	
Język angielski	148	57,9	7	58,4	145	
Język niemiecki	2	65,0			2	
Język rosyjski	1	42,0			1	
Biologia	24	46,4	1	38,0	22	
Filozofia			1	28,0		
Geografia	70	46,5	10	37,2	68	
Historia	7	46,1	3	31,3	8	
Matematyka	18	28,0	1	6,0	8	
Wiedza o społeczeństwie	28	38,8	12	33,0	24	

Szkoła 10.

Przedmiot	poziom egzaminu				liczba osób, które otrzymały min. 30% z przed. obow.	liczba laureatów/ finalistów
	podstawowy		rozszerzony			
	liczba zdajęc.	średni wynik %	liczba zdajęc.	średni wynik %		
Język polski	155	53,6	4	54,0	156	
Język angielski	125	63,9	10	77,0	128	
Język niemiecki	4	59,3			4	
Język rosyjski	19	76,2	1	74,0	20	
Biologia	23	54,7	10	41,5	27	

Chemia	4	53,5	9	43,2	6	
Fizyka i astronomia	1	34,0			1	
Geografia	61	53,1	15	39,5	66	
Historia	2	33,0	7	34,6	4	
Matematyka	11	40,9	5	12,0	8	
Wiedza o społeczeństwie	31	48,0	42	33,0	39	

Szkoła 11.

Przedmiot	poziom egzaminu				liczba osób, które otrzymały min. 30% z przed. obow.	liczba laureatów/ finalistów
	podstawowy		rozszerzony			
	liczba zdając.	średni wynik %	liczba zdając.	średni wynik %		
Język polski	218	59,7	10	64,2	228	
Język angielski	190	74,8	29	76,2	217	
Język francuski			1	63,0		
Język niemiecki	9	68,4			9	
Język rosyjski	2	92,0	1	82,0	2	
Biologia	23	66,3	31	49,8	39	
Chemia	4	71,0	15	63,7	8	
Fizyka i astronomia	3	57,3	9	72,3	5	
Geografia	40	63,4	51	58,9	66	
Historia	18	58,7	8	51,3	23	
Historia sztuki			9	63,3	5	
Matematyka	34	61,8	28	56,9	49	
Wiedza o społeczeństwie	9	67,7	35	57,2	32	
Informatyka			3	43,7		

Szkoła 12.

Przedmiot	poziom egzaminu				liczba osób, które otrzymały min. 30% z przed. obow.	liczba laureatów/ finalistów
	podstawowy		rozszerzony			
	liczba zdając.	średni wynik %	liczba zdając.	średni wynik %		
Język polski	100	49,6			98	
Język angielski	87	61,5	3	80,7	84	
Język francuski	1	65,0			1	
Język niemiecki	3	70,3			3	
Język rosyjski	5	58,4			5	
Biologia	15	45,6	7	34,6	20	
Chemia	2	57,0	4	16,0	2	

Geografia	30	52,5	8	45,6	33	
Historia	2	59,0			2	
Matematyka	14	48,6	1	12,0	12	
Wiedza o społeczeństwie	26	43,5	3	43,3	26	

Szkoła 13.

Przedmiot	poziom egzaminu				liczba osób, które otrzymały min. 30% z przed. obow.	liczba laureatów/ finalistów
	podstawowy		rozszerzony			
	liczba zdając.	średni wynik %	liczba zdając.	średni wynik %		
Język polski	131	47,2	1	82,0	124	
Język angielski	110	58,2	10	64,6	112	
Język niemiecki	3	54,7			3	
Język rosyjski	8	64,1	1	54,0	9	
Biologia	12	44,5	2	35,0	10	
Chemia	2	34,0	8	17,3	4	
Fizyka i astronomia			2	38,0		
Geografia	39	48,8	3	33,7	38	
Historia	3	56,0			3	
Matematyka	25	39,7	6	38,0	18	
Wiedza o społeczeństwie	32	44,8	22	44,7	40	
Informatyka			2	12,0		

Szkoła 14.

Przedmiot	poziom egzaminu				liczba osób, które otrzymały min. 30% z przed. obow.	liczba laureatów/ finalistów
	podstawowy		rozszerzony			
	liczba zdając.	średni wynik %	liczba zdając.	średni wynik %		
Język polski	32	44,7	4	65,5	33	
Język angielski	32	51,5	1	72,0	28	
Język niemiecki	2	36,5			2	
Język rosyjski	1	65,0			1	
Biologia	5	30,8			3	
Geografia	8	37,5			5	
Historia	4	40,8	3	38,7	6	
Historia sztuki	1	12,0				
Matematyka	2	19,0			1	
Wiedza o społeczeństwie	14	41,1	2	39,0	13	

Szkoła 15.

Przedmiot	poziom egzaminu				liczba osób, które otrzymały min. 30% z przed. obow.	liczba laureatów/ finalistów
	podstawowy		rozszerzony			
	liczba zdając.	średni wynik %	liczba zdając.	średni wynik %		
Język polski	136	48,6	3	51,3	133	
Język angielski	110	59,7	8	64,0	110	
Język niemiecki	3	77,3			3	
Język rosyjski	18	58,8	1	79,0	19	
Biologia	33	45,2	4	50,3	33	
Chemia	1	50,0	3	5,7	1	
Fizyka i astronomia	1	26,0	1	25,0		
Geografia	44	54,0	7	49,0	47	
Historia	2	62,0	2	28,0	2	
Historia sztuki	1	18,0				
Matematyka	4	43,0	1	42,0	2	
Wiedza o społeczeństwie	45	40,0	12	35,3	39	

Szkoła 16.

Przedmiot	poziom egzaminu				liczba osób, które otrzymały min. 30% z przed. obow.	liczba laureatów/ finalistów
	podstawowy		rozszerzony			
	liczba zdając.	średni wynik %	liczba zdając.	średni wynik %		
Język polski	34	46,3			30	
Język angielski	24	61,6			24	
Język niemiecki	3	48,7			3	
Język rosyjski	7	61,1			7	
Biologia	12	52,0	3	53,3	13	
Chemia	3	70,7			3	
Fizyka i astronomia			1	62,0		
Geografia	2	50,0			2	
Matematyka			2	46,0	2	
Wiedza o społeczeństwie	11	35,8	5	39,6	14	

Szkoła 17.

Przedmiot	poziom egzaminu				liczba osób, które otrzymały min. 30% z przed. obow.	liczba laureatów/ finalistów
	podstawowy		rozszerzony			
	liczba zdając.	średni wynik %	liczba zdając.	średni wynik %		
Język polski	4	35,3			4	
Język rosyjski	4	66,3			4	

Wiedza o społeczeństwie	4	46,5			4	
-------------------------	---	------	--	--	---	--

Szkoła 19.

Przedmiot	poziom egzaminu				liczba osób, które otrzymały min. 30% z przed. obow.	liczba laureatów/ finalistów
	podstawowy		rozszerzony			
	liczba zdając.	średni wynik %	liczba zdając.	średni wynik %		
Język polski	20	66,9			20	
Język angielski	12	83,6	4	84,5	15	
Język francuski	1	90,0	1	62,0	1	
Język niemiecki	3	89,3			3	
Język rosyjski			2	90,5	1	
Fizyka i astronomia			1	83,0	1	
Historia	2	63,0	1	42,0	2	
Historia muzyki	13	72,7	2	79,0	15	
Matematyka			1	68,0	1	
Wiedza o społeczeństwie			1	70,0	1	

Szkoła 20.

Przedmiot	poziom egzaminu				liczba osób, które otrzymały min. 30% z przed. obow.	liczba laureatów/ finalistów
	podstawowy		rozszerzony			
	liczba zdając.	średni wynik %	liczba zdając.	średni wynik %		
Język polski	16	54,3			15	
Język angielski	12	68,0	3	76,0	13	
Język rosyjski			1	93,0	1	
Język włoski			1	77,0		
Biologia	2	45,0			1	
Fizyka i astronomia			1	20,0		
Geografia	8	50,8	1	35,0	9	
Matematyka	3	42,0			2	
Wiedza o społeczeństwie	2	48,5			2	

Szkoła 21.

Przedmiot	poziom egzaminu				liczba osób, które otrzymały min. 30% z przed. obow.	liczba laureatów/ finalistów
	podstawowy		rozszerzony			
	liczba zdając.	średni wynik %	liczba zdając.	średni wynik %		
Język polski	48	56,5	7	56,0	54	
Język angielski	42	74,5	11	74,7	53	
Język niemiecki	2	66,5			2	
Biologia	8	63,0	10	53,1	13	

Chemia	2	69,0	8	63,9	9	
Filozofia			1	44,0		
Fizyka i astronomia	2	34,0			2	
Geografia	4	68,5	2	67,5	5	
Historia	2	71,0	2	70,0	3	
Historia sztuki			2	40,0		
Matematyka	2	66,0	16	43,0	12	
Wiedza o społeczeństwie	4	52,8	7	56,0	10	

Szkoła 22.

Przedmiot	poziom egzaminu				liczba osób, które otrzymały min. 30% z przed. obow.	liczba laureatów/ finalistów
	podstawowy		rozszerzony			
	liczba zdając.	średni wynik %	liczba zdając.	średni wynik %		
Język polski	11	40,5			10	
Język angielski	4	65,0	6	74,2	10	
Język niemiecki	1	60,0			1	
Biologia	1	44,0	3	59,3	3	
Chemia			2	41,0		
Fizyka i astronomia	1	34,0			1	
Geografia	3	60,0	2	57,0	4	
Historia			2	17,0		
Matematyka	1	76,0			1	
Wiedza o społeczeństwie	1	50,0	1	36,0	2	

Szkoła 23.

Przedmiot	poziom egzaminu				liczba osób, które otrzymały min. 30% z przed. obow.	liczba laureatów/ finalistów
	podstawowy		rozszerzony			
	liczba zdając.	średni wynik %	liczba zdając.	średni wynik %		
Język polski	25	69,8	11	54,2	36	
Język angielski	14	89,1	21	79,9	32	
Język francuski	1	98,0	2	70,5	2	
Język niemiecki	1	96,0	3	76,3	1	
Język rosyjski			1	100,0	1	1
Biologia			7	73,4	4	
Chemia			7	74,4	3	
Fizyka i astronomia			12	60,8	4	
Geografia	1	70,0	5	69,2	4	

Historia	6	55,2	5	58,4	8	
Historia sztuki	1	62,0	1	82,0	2	
Matematyka			14	63,0	6	
Wiedza o społeczeństwie			11	61,5	5	

Szkoła 24.

Przedmiot	poziom egzaminu				liczba osób, które otrzymały min. 30% z przed. obow.	liczba laureatów/ finalistów
	podstawowy		rozszerzony			
	liczba zdając.	średni wynik %	liczba zdając.	średni wynik %		
Język polski	34	46,1			32	
Język angielski	27	69,2	6	67,0	29	
Język niemiecki	1	89,0			1	
Język rosyjski	1	82,0	1	72,0	1	
Biologia	4	36,5	8	45,1	10	
Chemia	1	72,0	2	57,0	1	
Geografia	2	75,0	2	42,5	2	
Historia			3	25,3	1	
Matematyka	6	48,0	3	49,3	7	
Wiedza o społeczeństwie	3	49,0	6	48,0	8	

Szkoła 25.

Przedmiot	poziom egzaminu				liczba osób, które otrzymały min. 30% z przed. obow.	liczba laureatów/ finalistów
	podstawowy		rozszerzony			
	liczba zdając.	średni wynik %	liczba zdając.	średni wynik %		
Język polski	13	50,9			11	
Język angielski	12	51,9			11	
Język rosyjski	1	79,0			1	
Geografia	6	40,0			4	
Historia	2	63,5			2	
Historia sztuki			1	38,0		
Wiedza o społeczeństwie	6	35,5			5	

Szkoła 26.

Przedmiot	poziom egzaminu				liczba osób, które otrzymały min. 30% z przed. obow.	liczba laureatów/ finalistów
	podstawowy		rozszerzony			
	liczba zdając.	średni wynik %	liczba zdając.	średni wynik %		
Język polski	20	49,7			18	
Język angielski	16	48,1			10	
Język niemiecki	1	82,0			1	

Język rosyjski	2	57,0			2	
Język włoski	1	87,0			1	
Biologia	5	38,0			3	
Chemia	1	52,0			1	
Filozofia	1	56,0			1	
Fizyka i astronomia	1	16,0				
Geografia	4	41,5	1	45,0	3	
Historia	2	31,5	1	22,0	1	
Wiedza o społeczeństwie	5	43,8			5	

Szkoła 27.

Przedmiot	poziom egzaminu				liczba osób, które otrzymały min. 30% z przed. obow.	liczba laureatów/ finalistów
	podstawowy		rozszerzony			
	liczba zdając.	średni wynik %	liczba zdając.	średni wynik %		
Język polski	22	39,0			20	
Język angielski	18	41,2			13	
Język rosyjski	4	64,0			4	
Biologia	7	30,0			6	
Geografia	11	40,5			10	
Matematyka	2	23,0	1	48,0	2	
Wiedza o społeczeństwie	1	53,0			1	

Szkoła 28.

Przedmiot	poziom egzaminu				liczba osób, które otrzymały min. 30% z przed. obow.	liczba laureatów/ finalistów
	podstawowy		rozszerzony			
	liczba zdając.	średni wynik %	liczba zdając.	średni wynik %		
Język polski	12	44,0			11	
Język angielski	7	41,6			6	
Język niemiecki	1	95,0			1	
Język rosyjski	5	65,4			5	
Geografia	10	41,4			8	
Wiedza o społeczeństwie	3	41,0			3	

Szkoła 29.

Przedmiot	poziom egzaminu				liczba osób, które otrzymały min. 30% z przed. obow.	liczba laureatów/ finalistów
	podstawowy		rozszerzony			
	liczba zdając.	średni wynik %	liczba zdając.	średni wynik %		
Język polski	19	42,1			17	
Język angielski	12	32,3			6	

Język rosyjski	7	55,0			7	
Biologia	2	23,0				
Geografia	6	37,3			5	
Historia	1	33,0			1	
Wiedza o społeczeństwie	10	43,7			10	

Szkoła 30.

Przedmiot	poziom egzaminu				liczba osób, które otrzymały min. 30% z przed. obow.	liczba laureatów/ finalistów
	podstawowy		rozszerzony			
	liczba zdając.	średni wynik %	liczba zdając.	średni wynik %		
Język polski	20	46,6			20	
Język angielski	15	60,2			15	
Język rosyjski	5	79,6			5	
Biologia	9	50,9			9	
Geografia	7	58,0			7	
Wiedza o społeczeństwie	4	39,8			4	

Szkoła 31.

Przedmiot	poziom egzaminu				liczba osób, które otrzymały min. 30% z przed. obow.	liczba laureatów/ finalistów
	podstawowy		rozszerzony			
	liczba zdając.	średni wynik %	liczba zdając.	średni wynik %		
Język polski	10	48,3	1	68,0	10	
Język angielski	11	46,5			9	
Biologia	3	23,3				
Chemia	1	8,0				
Geografia	2	36,0			1	
Matematyka	1	40,0			1	
Wiedza o społeczeństwie	4	43,8			4	

Szkoła 32.

Przedmiot	poziom egzaminu				liczba osób, które otrzymały min. 30% z przed. obow.	liczba laureatów/ finalistów
	podstawowy		rozszerzony			
	liczba zdając.	średni wynik %	liczba zdając.	średni wynik %		
Język polski	11	36,4			8	
Język angielski	11	50,9			9	
Biologia	3	29,3			2	
Chemia			1	3,0		
Geografia	5	44,4	1	15,0	4	
Wiedza o społeczeństwie	3	33,0			1	

Szkoła 33.

Przedmiot	poziom egzaminu				liczba osób, które otrzymały min. 30% z przed. obow.	liczba laureatów/ finalistów
	podstawowy		rozszerzony			
	liczba zdając.	średni wynik %	liczba zdając.	średni wynik %		
Język polski	18	36,2			13	
Język angielski	16	50,3			14	
Język rosyjski	1	42,0	1	76,0	2	
Biologia	1	24,0				
Geografia	10	45,0			9	
Matematyka	1	16,0				
Wiedza o społeczeństwie	6	29,3			4	

Szkoła 34.

Przedmiot	poziom egzaminu				liczba osób, które otrzymały min. 30% z przed. obow.	liczba laureatów/ finalistów
	podstawowy		rozszerzony			
	liczba zdając.	średni wynik %	liczba zdając.	średni wynik %		
Język polski	12	35,7			10	
Język angielski	10	56,1			9	
Język rosyjski	2	51,5			2	
Geografia	7	46,9			7	
Wiedza o społeczeństwie	4	43,5			4	

Szkoła 35.

Przedmiot	poziom egzaminu				liczba osób, które otrzymały min. 30% z przed. obow.	liczba laureatów/ finalistów
	podstawowy		rozszerzony			
	liczba zdając.	średni wynik %	liczba zdając.	średni wynik %		
Język polski	18	44,6			15	
Język angielski	18	56,1			15	
Biologia	1	22,0	1	63,0	1	
Chemia			1	17,0		
Geografia	9	52,0			9	
Wiedza o społeczeństwie	6	36,2			5	

Szkoła 36.

Przedmiot	poziom egzaminu				liczba osób, które otrzymały min. 30% z przed. obow.	liczba laureatów/ finalistów
	podstawowy		rozszerzony			
	liczba zdając.	średni wynik %	liczba zdając.	średni wynik %		
Język polski	2	46,0	1	44,0	3	
Język angielski	1	53,0			1	
Język rosyjski	2	61,0			2	

Geografia	2	58,0			2	
Historia	1	49,0			1	

Szkoła 37.

Przedmiot	poziom egzaminu				liczba osób, które otrzymały min. 30% z przed. obow.	liczba laureatów/ finalistów
	podstawowy		rozszerzony			
	liczba zdając.	średni wynik %	liczba zdając.	średni wynik %		
Język polski	22	45,6			20	
Język angielski	18	48,9			14	
Język francuski	1	67,0			1	
Język rosyjski	2	39,5			2	
Biologia	2	43,0			2	
Geografia	7	37,1			5	
Historia	1	29,0				
Wiedza o społeczeństwie	12	35,0			11	

Szkoła 38.

Przedmiot	poziom egzaminu				liczba osób, które otrzymały min. 30% z przed. obow.	liczba laureatów/ finalistów
	podstawowy		rozszerzony			
	liczba zdając.	średni wynik %	liczba zdając.	średni wynik %		
Język polski	41	43,5			37	
Język angielski	32	50,5			29	
Język niemiecki	3	45,0			3	
Język rosyjski	6	59,7			6	
Biologia	14	43,3			10	
Geografia	10	37,0			7	
Historia			1	32,0		
Matematyka	3	32,7			2	
Wiedza o społeczeństwie	14	40,5			12	

Szkoła 39.

Przedmiot	poziom egzaminu				liczba osób, które otrzymały min. 30% z przed. obow.	liczba laureatów/ finalistów
	podstawowy		rozszerzony			
	liczba zdając.	średni wynik %	liczba zdając.	średni wynik %		
Język polski	28	41,4			24	
Język angielski	22	50,8	3	70,3	22	
Język niemiecki	3	40,7			2	
Fizyka i astronomia	1	24,0				
Geografia	14	46,6	1	43,0	14	

Matematyka	2	31,0	3	14,0	3	
Wiedza o społeczeństwie	9	28,3	2	26,0	4	

Szkoła 40.

Przedmiot	poziom egzaminu				liczba osób, które otrzymały min. 30% z przed. obow.	liczba laureatów/ finalistów
	podstawowy		rozszerzony			
	liczba zdając.	średni wynik %	liczba zdając.	średni wynik %		
Język polski	16	49,0			15	
Język angielski	15	53,5	1	71,0	14	
Biologia			1	33,0	1	
Geografia	11	49,1	2	43,5	10	
Matematyka	2	35,0	1	4,0	1	
Wiedza o społeczeństwie	2	40,0			2	

Szkoła 42.

Przedmiot	poziom egzaminu				liczba osób, które otrzymały min. 30% z przed. obow.	liczba laureatów/ finalistów
	podstawowy		rozszerzony			
	liczba zdając.	średni wynik %	liczba zdając.	średni wynik %		
Język polski	12	30,3			7	
Język angielski	12	38,3			9	
Język rosyjski	1	59,0			1	
Biologia	3	42,0			3	
Geografia	8	36,0			5	
Wiedza o społeczeństwie	2	30,5			1	

Szkoła 43.

Przedmiot	poziom egzaminu				liczba osób, które otrzymały min. 30% z przed. obow.	liczba laureatów/ finalistów
	podstawowy		rozszerzony			
	liczba zdając.	średni wynik %	liczba zdając.	średni wynik %		
Język polski	15	41,0			13	
Język angielski	15	29,3			4	
Biologia	3	32,7			2	
Wiedza o społeczeństwie	12	40,5			12	

Szkoła 44.

Przedmiot	poziom egzaminu				liczba osób, które otrzymały min. 30% z przed. obow.	liczba laureatów/ finalistów
	podstawowy		rozszerzony			
	liczba zdając.	średni wynik %	liczba zdając.	średni wynik %		
Język polski	23	49,8			23	
Język angielski	23	50,9			19	
Geografia	3	40,0	3	25,7	3	

Matematyka	2	31,0			2	
Wiedza o społeczeństwie	17	43,6	1	18,0	16	

Szkoła 45.

Przedmiot	poziom egzaminu				liczba osób, które otrzymały min. 30% z przed. obow.	liczba laureatów/ finalistów
	podstawowy		rozszerzony			
	liczba zdając.	średni wynik %	liczba zdając.	średni wynik %		
Język polski	56	44,2			52	
Język angielski	53	45,0			38	
Język niemiecki	1	48,0			1	
Język rosyjski	3	53,0			3	
Biologia	13	27,8			6	
Geografia	19	44,5			17	
Historia	2	44,0			2	
Matematyka	6	15,3			1	
Wiedza o społeczeństwie	18	35,2			14	

Szkoła 47.

Przedmiot	poziom egzaminu				liczba osób, które otrzymały min. 30% z przed. obow.	liczba laureatów/ finalistów
	podstawowy		rozszerzony			
	liczba zdając.	średni wynik %	liczba zdając.	średni wynik %		
Język polski	1	39,0			1	
Język angielski	1	82,0			1	
Wiedza o społeczeństwie	1	41,0			1	

Szkoła 48.

Przedmiot	poziom egzaminu				liczba osób, które otrzymały min. 30% z przed. obow.	liczba laureatów/ finalistów
	podstawowy		rozszerzony			
	liczba zdając.	średni wynik %	liczba zdając.	średni wynik %		
Język polski	24	32,3			14	
Język angielski	21	41,8			12	
Język niemiecki	1	26,0				
Język rosyjski	2	39,0			1	
Biologia	3	40,0			3	
Geografia	15	39,7			13	
Wiedza o społeczeństwie	6	32,5	1	24,0	3	

Szkoła 49.

Przedmiot	poziom egzaminu				liczba osób, które otrzymały min. 30% z przed. obow.	liczba laureatów/ finalistów
	podstawowy		rozszerzony			
	liczba zdając.	średni wynik %	liczba zdając.	średni wynik %		

Język polski	57	39,3	1	50,0	51	
Język angielski	42	47,8	1	82,0	36	
Język niemiecki	7	42,0			7	
Język rosyjski	7	41,9			6	
Biologia	17	22,8	1	52,0	7	
Geografia	14	35,1	3	25,7	12	
Historia	2	52,5			2	
Wiedza o społeczeństwie	20	35,2	1	26,0	15	

Szkoła 50.

Przedmiot	poziom egzaminu				liczba osób, które otrzymały min. 30% z przed. obow.	liczba laureatów/ finalistów
	podstawowy		rozszerzony			
	liczba zdając.	średni wynik %	liczba zdając.	średni wynik %		
Język polski	27	40,5			22	
Język angielski	21	35,2			13	
Język niemiecki	2	34,5			2	
Język rosyjski	4	53,8			4	
Biologia	2	38,0			2	
Geografia	10	50,0			9	
Wiedza o społeczeństwie	15	32,7			12	

Szkoła 51.

Przedmiot	poziom egzaminu				liczba osób, które otrzymały min. 30% z przed. obow.	liczba laureatów/ finalistów
	podstawowy		rozszerzony			
	liczba zdając.	średni wynik %	liczba zdając.	średni wynik %		
Język polski	36	33,8			24	
Język angielski	31	39,4			21	
Język niemiecki	2	37,0			2	
Język rosyjski	2	39,0			1	
Biologia	1	22,0	1	15,0		
Geografia	12	34,7	1	18,0	7	
Wiedza o społeczeństwie	22	30,6	2	30,0	12	

Szkoła 52.

Przedmiot	poziom egzaminu				liczba osób, które otrzymały min. 30% z przed. obow.	liczba laureatów/ finalistów
	podstawowy		rozszerzony			
	liczba zdając.	średni wynik %	liczba zdając.	średni wynik %		
Język polski	32	36,5			27	
Język angielski	26	41,7			19	

Język niemiecki	3	44,7			3	
Język rosyjski	2	43,0			2	
Biologia	3	36,7			1	
Geografia	20	40,3			18	
Matematyka	1	8,0				
Wiedza o społeczeństwie	7	34,9			4	

Szkoła 53.

Przedmiot	poziom egzaminu				liczba osób, które otrzymały min. 30% z przed. obow.	liczba laureatów/ finalistów
	podstawowy		rozszerzony			
	liczba zdając.	średni wynik %	liczba zdając.	średni wynik %		
Język polski	22	36,3			18	
Język angielski	21	38,9			14	
Język niemiecki	1	28,0				
Geografia	16	37,6			13	
Matematyka	2	24,0			1	
Wiedza o społeczeństwie	3	43,7	1	32,0	3	
Informatyka	1	8,0				

Szkoła 54.

Przedmiot	poziom egzaminu				liczba osób, które otrzymały min. 30% z przed. obow.	liczba laureatów/ finalistów
	podstawowy		rozszerzony			
	liczba zdając.	średni wynik %	liczba zdając.	średni wynik %		
Język polski	16	43,3			16	
Język angielski	16	43,6			12	
Geografia	8	47,5	2	57,5	10	
Wiedza o społeczeństwie	6	30,7			3	

Szkoła 55.

Przedmiot	poziom egzaminu				liczba osób, które otrzymały min. 30% z przed. obow.	liczba laureatów/ finalistów
	podstawowy		rozszerzony			
	liczba zdając.	średni wynik %	liczba zdając.	średni wynik %		
Język polski	38	29,8			22	
Język angielski	38	32,5			17	
Geografia	35	40,1			29	
Matematyka	1	22,0				
Wiedza o społeczeństwie	2	39,0			2	

Szkoła 56.

Przedmiot	poziom egzaminu				liczba osób, które otrzymały min. 30% z przed. obow.	liczba laureatów/ finalistów
	podstawowy		rozszerzony			
	liczba zdając.	średni wynik %	liczba zdając.	średni wynik %		
Język polski	90	46,4			86	
Język angielski	85	50,3	1	46,0	72	
Język niemiecki	2	26,0			1	
Język rosyjski	2	67,0			2	
Biologia	1	32,0			1	
Chemia			1	5,0		
Geografia	55	51,5	13	41,3	60	
Historia			1	12,0		
Matematyka	14	35,4	2	1,0	9	
Wiedza o społeczeństwie	12	37,7	7	27,7	13	

Szkoła 57.

Przedmiot	poziom egzaminu				liczba osób, które otrzymały min. 30% z przed. obow.	liczba laureatów/ finalistów
	podstawowy		rozszerzony			
	liczba zdając.	średni wynik %	liczba zdając.	średni wynik %		
Język polski	208	54,3			208	
Język angielski	168	71,8	9	67,9	176	
Język niemiecki	4	68,0			4	
Język rosyjski	25	70,0	2	86,0	26	
Chemia	1	56,0			1	
Fizyka i astronomia	2	24,0	1	13,0	1	
Geografia	87	57,0	13	47,3	94	
Historia sztuki			1	6,0		
Matematyka	87	54,7	17	50,8	98	
Wiedza o społeczeństwie	9	51,6	3	28,0	8	
Informatyka	1	26,0	12	45,2		

Szkoła 58.

Przedmiot	poziom egzaminu				liczba osób, które otrzymały min. 30% z przed. obow.	liczba laureatów/ finalistów
	podstawowy		rozszerzony			
	liczba zdając.	średni wynik %	liczba zdając.	średni wynik %		
Język polski	155	50,5			151	
Język angielski	143	52,2			120	
Język niemiecki	8	38,9			6	

Język rosyjski	4	55,0			4	
Biologia	4	34,5	2	19,0	3	
Fizyka i astronomia	3	21,3	3	35,3	1	
Geografia	96	51,0	4	39,5	98	
Historia			2	26,0		
Matematyka	24	36,1	2	1,0	15	
Wiedza o społeczeństwie	26	39,9	9	26,7	25	

Szkoła 59.

Przedmiot	poziom egzaminu				liczba osób, które otrzymały min. 30% z przed. obow.	liczba laureatów/ finalistów
	podstawowy		rozszerzony			
	liczba zdając.	średni wynik %	liczba zdając.	średni wynik %		
Język polski	138	53,0	1	54,0	137	
Język angielski	110	61,5			105	
Język francuski	1	49,0			1	
Język niemiecki	13	58,0			13	
Język rosyjski	14	69,7	2	86,0	15	
Biologia	14	52,4	1	30,0	13	
Chemia	14	48,3			12	
Geografia	79	50,8	6	55,2	82	
Matematyka	3	24,7	4	14,5	1	
Wiedza o społeczeństwie	18	45,8	12	41,5	24	

Szkoła 60.

Przedmiot	poziom egzaminu				liczba osób, które otrzymały min. 30% z przed. obow.	liczba laureatów/ finalistów
	podstawowy		rozszerzony			
	liczba zdając.	średni wynik %	liczba zdając.	średni wynik %		
Język polski	159	56,5			158	
Język angielski	140	58,2	5	68,6	139	
Język niemiecki	8	60,3			8	
Język rosyjski	6	66,8			6	
Biologia	7	50,6			7	
Chemia			1	3,0		
Fizyka i astronomia	1	34,0			1	
Geografia	75	50,8	22	38,3	76	
Historia	2	40,5			2	
Historia sztuki	1	40,0			1	

Matematyka	34	54,5	4	34,0	33	
Wiedza o społeczeństwie	27	45,6	13	41,2	30	

Szkoła 61.

Przedmiot	poziom egzaminu				liczba osób, które otrzymały min. 30% z przed. obow.	liczba laureatów/ finalistów
	podstawowy		rozszerzony			
	liczba zdając.	średni wynik %	liczba zdając.	średni wynik %		
Język polski	49	39,8			41	
Język angielski	35	44,5			25	
Język niemiecki	4	44,0			4	
Język rosyjski	10	59,7			10	
Biologia	3	48,0			3	
Chemia			2	6,5		
Geografia	16	42,1	4	17,5	16	
Historia			1	14,0		
Matematyka	1	6,0				
Wiedza o społeczeństwie	28	36,9			24	

Szkoła 62.

Przedmiot	poziom egzaminu				liczba osób, które otrzymały min. 30% z przed. obow.	liczba laureatów/ finalistów
	podstawowy		rozszerzony			
	liczba zdając.	średni wynik %	liczba zdając.	średni wynik %		
Język polski	60	32,2			34	
Język angielski	48	37,3	2	69,5	32	
Język niemiecki	4	38,5			4	
Język rosyjski	6	53,2			6	
Biologia	4	40,0			2	
Geografia	44	41,7			38	
Historia	2	70,5			2	
Matematyka	3	18,0				
Wiedza o społeczeństwie	7	32,6			6	

Szkoła 63.

Przedmiot	poziom egzaminu				liczba osób, które otrzymały min. 30% z przed. obow.	liczba laureatów/ finalistów
	podstawowy		rozszerzony			
	liczba zdając.	średni wynik %	liczba zdając.	średni wynik %		
Język polski	114	44,7			106	
Język angielski	96	42,9	1	57,0	69	
Język niemiecki	5	38,8			5	

Język rosyjski	11	67,5			11	
Biologia	20	39,7			16	
Chemia	4	46,0			4	
Geografia	48	43,6	6	36,3	46	
Matematyka	7	42,6	1	4,0	6	
Wiedza o społeczeństwie	31	34,8	2	27,0	24	

Szkoła 64.

Przedmiot	poziom egzaminu				liczba osób, które otrzymały min. 30% z przed. obow.	liczba laureatów/ finalistów
	podstawowy		rozszerzony			
	liczba zdając.	średni wynik %	liczba zdając.	średni wynik %		
Język polski	22	37,7	1	50,0	18	
Język angielski	19	35,0			10	
Język niemiecki	1	32,0			1	
Język rosyjski	3	59,3			3	
Biologia	14	34,3			7	
Geografia	7	44,9			7	
Wiedza o społeczeństwie	2	36,0			2	

Szkoła 65.

Przedmiot	poziom egzaminu				liczba osób, które otrzymały min. 30% z przed. obow.	liczba laureatów/ finalistów
	podstawowy		rozszerzony			
	liczba zdając.	średni wynik %	liczba zdając.	średni wynik %		
Język polski	14	46,1			14	
Język angielski	11	41,5			8	
Język niemiecki	3	48,7			3	
Geografia	5	26,8			2	
Wiedza o społeczeństwie	9	46,0			8	

Szkoła 66.

Przedmiot	poziom egzaminu				liczba osób, które otrzymały min. 30% z przed. obow.	liczba laureatów/ finalistów
	podstawowy		rozszerzony			
	liczba zdając.	średni wynik %	liczba zdając.	średni wynik %		
Język polski	16	41,7			14	
Język angielski	15	39,7			8	
Język niemiecki	1	33,0			1	
Biologia	2	68,0			2	
Geografia	8	40,0			7	
Wiedza o społeczeństwie	6	29,0			3	

Szkoła 67.

Przedmiot	poziom egzaminu				liczba osób, które otrzymały min. 30% z przed. obow.	liczba laureatów/ finalistów
	podstawowy		rozszerzony			
	liczba zdając.	średni wynik %	liczba zdając.	średni wynik %		
Język polski	11	38,9			8	
Język angielski	11	40,1			7	
Chemia	1	42,0			1	
Geografia	10	39,8			6	

Szkoła 69.

Przedmiot	poziom egzaminu				liczba osób, które otrzymały min. 30% z przed. obow.	liczba laureatów/ finalistów
	podstawowy		rozszerzony			
	liczba zdając.	średni wynik %	liczba zdając.	średni wynik %		
Język polski	9	34,2			7	
Język angielski	9	29,1			3	
Geografia	8	37,3			7	
Wiedza o społeczeństwie	1	18,0				

Szkoła 70.

Przedmiot	poziom egzaminu				liczba osób, które otrzymały min. 30% z przed. obow.	liczba laureatów/ finalistów
	podstawowy		rozszerzony			
	liczba zdając.	średni wynik %	liczba zdając.	średni wynik %		
Język polski	8	28,3			4	
Język angielski	7	32,9			3	
Język francuski	1	30,0			1	
Język niemiecki	1	24,0				
Język rosyjski	2	34,0			2	
Geografia	6	39,3			5	
Wiedza o społeczeństwie	5	30,8			3	

Szkoła 71.

Przedmiot	poziom egzaminu				liczba osób, które otrzymały min. 30% z przed. obow.	liczba laureatów/ finalistów
	podstawowy		rozszerzony			
	liczba zdając.	średni wynik %	liczba zdając.	średni wynik %		
Język polski	19	33,1			11	
Język angielski	9	39,4			6	
Język rosyjski	10	37,9			9	
Biologia	3	28,0			1	
Geografia	13	37,1			12	
Wiedza o społeczeństwie	3	37,7			3	

Szkoła 72.

Przedmiot	poziom egzaminu				liczba osób, które otrzymały min. 30% z przed. obow.	liczba laureatów/ finalistów
	podstawowy		rozszerzony			
	liczba zdając.	średni wynik %	liczba zdając.	średni wynik %		
Język polski	5	44,0			4	
Język rosyjski	4	62,5			4	
Biologia	1	22,0				
Geografia	1	42,0			1	
Wiedza o społeczeństwie	2	50,0			2	

Szkoła 73.

Przedmiot	poziom egzaminu				liczba osób, które otrzymały min. 30% z przed. obow.	liczba laureatów/ finalistów
	podstawowy		rozszerzony			
	liczba zdając.	średni wynik %	liczba zdając.	średni wynik %		
Język polski	6	34,2			3	
Język angielski	6	44,2			4	
Historia	1	47,0			1	
Wiedza o społeczeństwie	5	38,4			5	

Szkoła 74.

Przedmiot	poziom egzaminu				liczba osób, które otrzymały min. 30% z przed. obow.	liczba laureatów/ finalistów
	podstawowy		rozszerzony			
	liczba zdając.	średni wynik %	liczba zdając.	średni wynik %		
Język polski	7	40,6			6	
Język angielski	6	23,3			1	
Język rosyjski	2	35,0			1	
Geografia	5	45,6			4	
Wiedza o społeczeństwie	3	37,3			2	

Szkoła 75.

Przedmiot	poziom egzaminu				liczba osób, które otrzymały min. 30% z przed. obow.	liczba laureatów/ finalistów
	podstawowy		rozszerzony			
	liczba zdając.	średni wynik %	liczba zdając.	średni wynik %		
Język polski	54	42,0			47	
Język angielski	20	37,3			11	
Język rosyjski	33	68,2			33	
Biologia	5	43,6			4	
Geografia	42	46,9	1	30,0	38	
Historia	3	49,7			3	
Matematyka	1	10,0				

Wiedza o społeczeństwie	3	46,0			2	
-------------------------	---	------	--	--	---	--

Szkoła 76.

Przedmiot	poziom egzaminu				liczba osób, które otrzymały min. 30% z przed. obow.	liczba laureatów/ finalistów
	podstawowy		rozszerzony			
	liczba zdając.	średni wynik %	liczba zdając.	średni wynik %		
Język polski	4	40,5			3	
Język angielski	3	32,0			3	
Język rosyjski	1	85,0			1	
Geografia	5	42,8			4	

Szkoła 77.

Przedmiot	poziom egzaminu				liczba osób, które otrzymały min. 30% z przed. obow.	liczba laureatów/ finalistów
	podstawowy		rozszerzony			
	liczba zdając.	średni wynik %	liczba zdając.	średni wynik %		
Język polski	4	27,3			1	
Język angielski	2	57,0			1	
Język rosyjski	2	27,5			1	
Geografia	4	29,5			1	

Szkoła 78.

Przedmiot	poziom egzaminu				liczba osób, które otrzymały min. 30% z przed. obow.	liczba laureatów/ finalistów
	podstawowy		rozszerzony			
	liczba zdając.	średni wynik %	liczba zdając.	średni wynik %		
Język polski	10	36,4			8	
Język angielski	6	35,3			3	
Język niemiecki	1	78,0			1	
Język rosyjski	4	55,0			4	
Biologia	1	10,0				
Historia	2	49,5			2	
Wiedza o społeczeństwie	8	30,8			4	

Szkoła 79.

Przedmiot	poziom egzaminu				liczba osób, które otrzymały min. 30% z przed. obow.	liczba laureatów/ finalistów
	podstawowy		rozszerzony			
	liczba zdając.	średni wynik %	liczba zdając.	średni wynik %		
Język polski	12	38,6			9	
Język angielski	10	36,7			5	
Język rosyjski	1	73,0			1	
Język włoski	1	81,0			1	
Biologia	1	26,0				

Geografia	7	38,9			7	
Historia	3	41,3			3	
Wiedza o społeczeństwie	1	68,0			1	

Szkoła 81.

Przedmiot	poziom egzaminu				liczba osób, które otrzymały min. 30% z przed. obow.	liczba laureatów/ finalistów
	podstawowy		rozszerzony			
	liczba zdając.	średni wynik %	liczba zdając.	średni wynik %		
Język polski	11	37,7			10	
Język angielski	5	75,4			5	
Język rosyjski	6	71,2			6	
Biologia	6	43,0			5	
Geografia	3	48,7			3	
Wiedza o społeczeństwie	2	41,0			2	

Tabela 9. Średnie wyniki uzyskane przez absolwentów wszystkich szkół w powiecie zdających egzamin pisemny z przedmiotów obowiązkowych i wybranych dodatkowo

Przedmiot	poziom egzaminu				liczba osób, które otrzymały min. 30% z przed. obow.	liczba laureatów/finalistów
	podstawowy		rozszerzony			
	liczba zdając.	średni wynik %	liczba zdając.	średni wynik %		
Język polski	4 792	53,5	310	67,8	4 848	5
Język białoruski			5	100,0	5	5
Język angielski	3 838	63,9	731	77,4	4 120	
Język francuski	36	76,3	23	68,8	49	
Język hiszpański	3	89,3	5	74,6	6	
Język niemiecki	201	64,9	24	81,8	201	1
Język rosyjski	330	66,1	27	82,0	346	3
Język włoski	2	84,0	2	75,5	3	
Biologia	417	46,2	492	61,1	659	1
Chemia	67	55,9	399	68,3	197	1
Filozofia	3	58,7	11	64,5	8	4
Fizyka i astronomia	27	47,7	220	71,4	64	
Geografia	1 379	49,5	689	57,5	1 711	3
Historia	123	57,2	208	50,9	185	2
Historia muzyki	13	72,7	2	79,0	15	
Historia sztuki	6	46,5	33	65,3	20	
Matematyka	474	51,3	638	63,9	799	
Wiedza o społeczeństwie	787	43,6	625	55,3	1 049	6
Informatyka	2	17,0	36	51,5	2	2
Język łaciński i kultura anty	1	71,0			1	

Wykres 5. Średnie wyniki z poszczególnych przedmiotów uzyskane przez absolwentów wszystkich szkół w powiecie

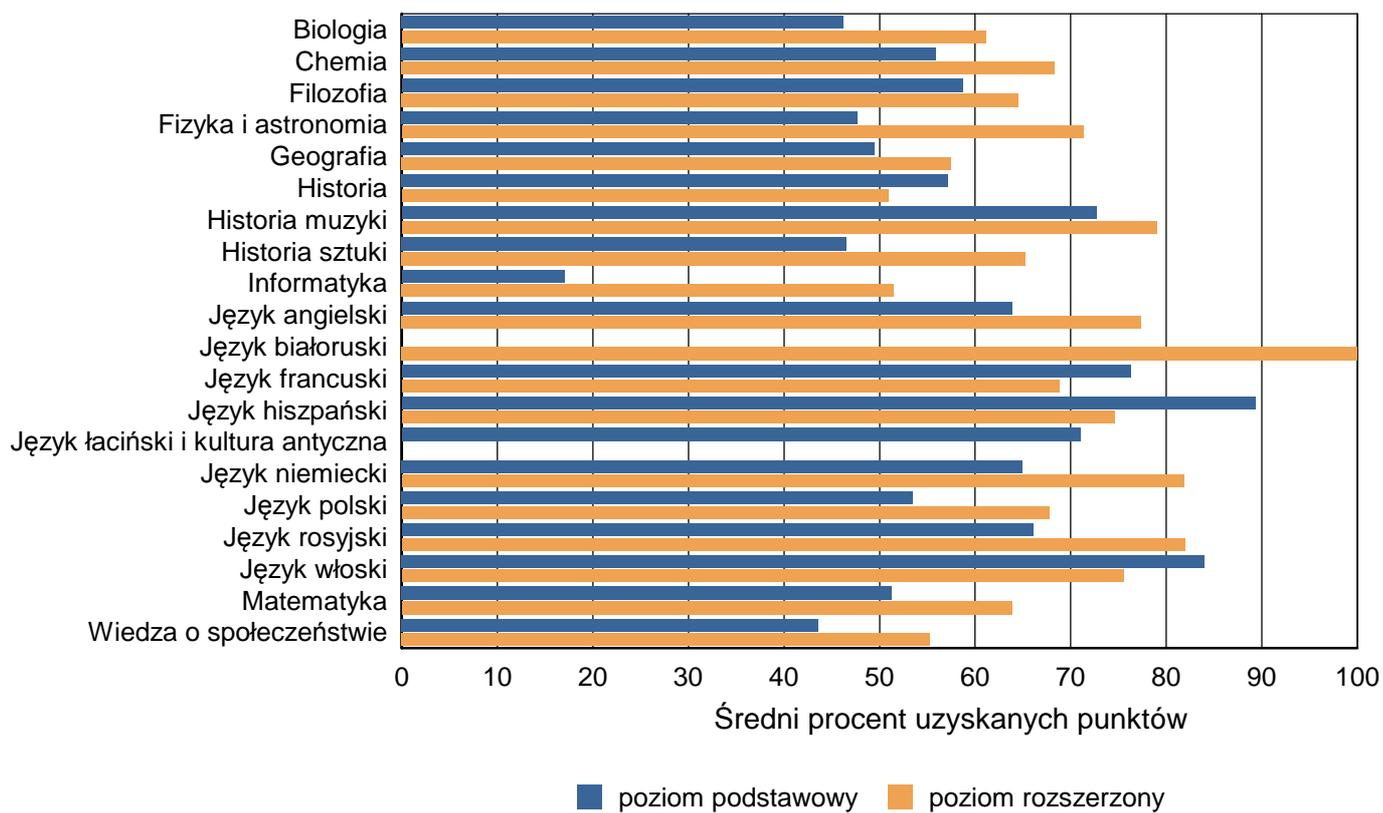


Tabela 10. Wyniki uzyskane przez absolwentów zdających egzaminy w skali staninowej ustalonej dla poszczególnych przedmiotów na podstawie wyników wszystkich zdających w kraju

Szkoła 1.

Przedmiot	Liczba absolwentów, których wyniki znajdują się w poszczególnych klasach																
	2		3		4		5		6		7		8		9		
	bardzo niska		niska		poniżej średniej		średnia		powyżej średniej		wysoka		bardzo wysoka		najwyższa		
	P	R	P	R	P	R	P	R	P	R	P	R	P	R	P	R	
Język polski	2	1	6	5	20	1	40	6	65	9	54	6	31	2	9	3	
Język angielski		6		8		16	11	10	25	34	34	25	35	19	18	9	
Język francuski				1			2	1	1			1	3	1			
Język hiszpański												1					
Język niemiecki								1	1			4		9	1	11	1
Język rosyjski																	1
Biologia						4	1	14	1	16	1	13	3	14		9	
Chemia		3		1		2		7	1	16		9		14		14	
Fizyka i astronomia				3		6		5		8	1	10		6		16	
Geografia		1		2		6	2	6	1	8	2	12	4	8	4	8	
Historia						2		8	1	6	1	7	2	6		3	
Historia sztuki								2		1		1					
Matematyka		9		6		15	2	22	5	24	3	22	2	11	1	10	
Wiedza o społeczeństwie				1		3	2	3	1	7	2	8	6	9	4	9	
Informatyka										3		2		4		1	

Szkoła 2.

Przedmiot	Liczba absolwentów, których wyniki znajdują się w poszczególnych klasach															
	1	2	3		4		5		6		7		8		9	
	najniższa	bardzo niska	niska		poniżej średniej		średnia		powyżej średniej		wysoka		bardzo wysoka		najwyższa	
	R	R	P	R	P	R	P	R	P	R	P	R	P	R	P	R
Język polski	1		4	2	8	2	20	7	71	6	67	6	59	2	42	1
Język angielski		2	1	5	6	15	30	11	44	16	43	5	55	5	30	1
Język francuski						1	1	1	2		2		3			
Język niemiecki					1		1		2		4		4	1	1	
Język rosyjski										1		1	3		6	
Biologia						6		10	2	14		16		5	1	1
Chemia		1		1	1	6		5	1	9		10		12		6
Fizyka i astronomia							1	5		15	1	12	1	9	1	4
Geografia	1			3		4	1	9	1	14	2	18	1	6	1	12
Historia				1		2	1	2		2			4		2	
Historia sztuki												2				
Matematyka						12	3	15	2	16	2	19	7	7	4	4
Wiedza o społeczeństwie	1			1		3	2	11	1	16	2	13	3	12	1	10

Szkoła 3.

Przedmiot	Liczba absolwentów, których wyniki znajdują się w poszczególnych klasach															
	1	2	3		4		5		6		7		8		9	
	najniższa	bardzo niska	niska		poniżej średniej		średnia		powyżej średniej		wysoka		bardzo wysoka		najwyższa	
	R	R	P	R	P	R	P	R	P	R	P	R	P	R	P	R
Język polski		2	2	4	8	5	34	16	49	13	51	6	43	4	39	6
Język angielski		1	1	6	4	17	11	26	22	33	41	27	28	19	22	12
Język francuski	1					1						1	1	1	2	
Język hiszpański						1				1	1		1	1		

Przedmiot	Liczba absolwentów, których wyniki znajdują się w poszczególnych klasach																	
	1		2		3		4		5		6		7		8		9	
	najniższa		bardzo niska		niska		poniżej średniej		średnia		powyżej średniej		wysoka		bardzo wysoka		najwyższa	
	R	P	R	P	R	P	R	P	R	P	R	P	R	P	R	P	R	P
Język niemiecki						1	1	3			3	4		9	2	6	1	
Język rosyjski								1				1	1		7			
Biologia		3		6		7		15		8		13	1	13		7		
Chemia	2			6		3		10		14		16		8		7		
Fizyka i astronomia				2		10	1	6		9	1	8	1	8	1	3		
Geografia		1				3		8		9	2	8	4	14		19		
Historia				4	1	2	1	7		13	2	7		5		2		
Historia sztuki								1						1				
Matematyka				4		18	2	22	1	17	2	27	3	15	2	10		
Wiedza o społeczeństwie				2		2		8		14		13		18		19		
Informatyka				1														

Szkoła 4.

Przedmiot	Liczba absolwentów, których wyniki znajdują się w poszczególnych klasach																	
	1		2		3		4		5		6		7		8		9	
	najniższa		bardzo niska		niska		poniżej średniej		średnia		powyżej średniej		wysoka		bardzo wysoka		najwyższa	
	R	P	R	P	R	P	R	P	R	P	R	P	R	P	R	P	R	P
Język polski		2	2	8	7	9	15	16	63	15	59	6	38	7	33	1		
Język angielski		6		10	7	20	25	18	45	17	44	12	38	7	15	3		
Język francuski		1	1					1		1	1		1					
Język hiszpański		1									1							
Język niemiecki								1	1		1			1	1			
Język rosyjski											4				6	1		
Biologia		3		6		12	1	11		12		8		2	1	1		
Chemia		2		1		3		6		6		5		6		3		
Fizyka i astronomia				2		3		5		3		7		3				
Geografia	1	2		1	1	8	1	20	3	20	4	25		5	1	9		
Historia				1		4		7		2	1	8		3	1	2		
Historia sztuki								2		1	1	2						
Matematyka				4	3	10	1	16	6	22	1	13	2	6	5	5		
Wiedza o społeczeństwie		1		1		2		3		15	1	20		12	1	15		
Informatyka										2		1		1				

Szkoła 5.

Przedmiot	Liczba absolwentów, których wyniki znajdują się w poszczególnych klasach																	
	1		2		3		4		5		6		7		8		9	
	najniższa		bardzo niska		niska		poniżej średniej		średnia		powyżej średniej		wysoka		bardzo wysoka		najwyższa	
	P	R	P	R	P	R	P	R	P	R	P	R	P	R	P	R	P	R
Język polski	1	3	2		15	1	18		56	4	59	2	52	1	11		4	
Język angielski			2	3	5	7	20	5	36	10	53	5	34		15		6	
Język niemiecki				1		1			3		2		2		1			
Język rosyjski					1	3		1	4		5		5				1	
Biologia		3		4		5	1	6	1	8	4	4	1		3			
Chemia	1			1	3	7	1	10	7	4	2							
Fizyka i astronomia		1				2												
Geografia		3	1	6	2	9	5	11	6	13	7	6	10	2	4	1		
Historia				2			1	2	2	1	2		2		2	1		
Matematyka				1	2	4	4	6	5	8	6	6	3	4	2	1	2	
Wiedza o społeczeństwie		1		5		5	1	11	3	5	11	4	6	6	9	1	9	

Szkoła 6.

Przedmiot	Liczba absolwentów, których wyniki znajdują się w poszczególnych klasach																	
	1		2		3		4		5		6		7		8		9	
	najniższa		bardzo niska		niska		poniżej średniej		średnia		powyżej średniej		wysoka		bardzo wysoka		najwyższa	
	R	P	R	P	R	P	R	P	R	P	R	P	R	P	R	P	R	P
Język polski			2		13	2	29	4	60	17	67	11	48	3	19	5		
Język angielski	1		2		8	6	18	20	18	36	14	47	13	37	8	32	4	
Język francuski			1		1		2			1	1	1		1				
Język niemiecki								1		1	1	1		3	2	1		
Język rosyjski								1	1	1	1		4		1			
Język włoski								1										
Biologia		1		2		12	1	10	2	9		17	3	6	2	4		
Chemia				1		1		10		18	1	15		6		2		
Fizyka i astronomia		1		1		5		2		2	1	2		1				
Geografia		2		1		8	2	14	2	9	4	14	4	5	1	7		
Historia		1		1	2	3		9		8	3	6	2	3				
Historia sztuki												3	1					
Matematyka				2		11	1	18	1	20	5	15	3	5	3	4		
Wiedza o społeczeństwie		1		3		4		3	2	12		15	1	15	5	13		
Informatyka																		3

Szkoła 7.

Przedmiot	Liczba absolwentów, których wyniki znajdują się w poszczególnych klasach																	
	1		2		3		4		5		6		7		8		9	
	najniższa		bardzo niska		niska		poniżej średniej		średnia		powyżej średniej		wysoka		bardzo wysoka		najwyższa	
	P	R	P	R	P	R	P	R	P	R	P	R	P	R	P	R	P	R
Język polski	2		3		21	1	34	2	40	1	57	2	26		11	1	3	1
Język angielski				2	11	4	36		59	5	42	1	25	1	12		1	
Język francuski			1	2	1	1		1		2								
Biologia		1		2	1	2	2		11	1	7	1	8		5	1	2	
Chemia		1		2	1		2	3		2	2	1						
Fizyka i astronomia					1		1											
Geografia	1	1		5	2	3	6	2	16	7	9	4	14		5		4	
Historia				1	2	1			1	2					1			
Historia sztuki												3						
Matematyka					5	4	4	3	7	3	5	2	2		1			
Wiedza o społeczeństwie				3		2	1	4	6	2	13	2	19		5		2	

Szkoła 8.

Przedmiot	Liczba absolwentów, których wyniki znajdują się w poszczególnych klasach																	
	1		2		3		4		5		6		7		8		9	
	najniższa		bardzo niska		niska		poniżej średniej		średnia		powyżej średniej		wysoka		bardzo wysoka		najwyższa	
	R	P	R	P	R	P	R	P	R	P	R	P	R	P	R	P	R	P
Język polski	1	1	1	2	3	17	10	67	6	83	1	50	1	21		9		
Język angielski			3	1	3	15	5	45	11	59	7	42	5	39	4	11	1	
Język francuski												1						
Język niemiecki						1		3				2		2		1		
Język rosyjski						1	1	2		2	1	2		2		1		
Biologia	1		4		7	2	16	5	10	2	9		2		2	2		
Chemia			1		4		7	1	9		11		3	2	2			
Fizyka i astronomia					1		1	1										
Geografia			2	1	8	3	14	4	30	1	22	8	14	5	2			4

	Liczba absolwentów, których wyniki znajdują się w poszczególnych klasach																	
	1		2		3		4		5		6		7		8		9	
	najniższa		bardzo niska		niska		poniżej średniej		średnia		powyżej średniej		wysoka		bardzo wysoka		najwyższa	
	R	P	R	P	R	P	R	P	R	P	R	P	R	P	R	P	R	P
Historia	1		1		3	1	5	2	2	4	2	6	2	2				
Matematyka			1	3	6	3	5	2	7	6	9	7	4	8	1	1		
Wiedza o społeczeństwie					2		2	1	5	1	9	9	11	12	9	7	5	
Informatyka					1													

Szkoła 9.

Przedmiot	Liczba absolwentów, których wyniki znajdują się w poszczególnych klasach																	
	1		2		3		4		5		6		7		8		9	
	najniższa		bardzo niska		niska		poniżej średniej		średnia		powyżej średniej		wysoka		bardzo wysoka		najwyższa	
	P	R	P	R	P	R	P	R	P	R	P	R	P	R	P	R	P	R
Język polski	11	1	19		40		32		30		14		8	2				
Język angielski	1	2	2	1	17	1	35	1	58	2	24		8	2	1			
Język niemiecki									1				1					
Język rosyjski					1													
Biologia			2		1	1	4		6		6		3	2				
Geografia	6	3	4	1	9	1	15	2	17	2	9	1	9				1	
Historia		1	1		2		2	1	1	1			1					
Matematyka	1	1	3		6		7		1									
Wiedza o społeczeństwie	1		2	6	3	2	10	3	6		3	1	2	1				

Szkoła 10.

Przedmiot	Liczba absolwentów, których wyniki znajdują się w poszczególnych klasach																	
	1		2		3		4		5		6		7		8		9	
	najniższa		bardzo niska		niska		poniżej średniej		średnia		powyżej średniej		wysoka		bardzo wysoka		najwyższa	
	P	R	P	R	P	R	P	R	P	R	P	R	P	R	P	R	P	R
Język polski	1		5	1	22	2	25		36		35	1	21		6	4		
Język angielski	1		4		11	2	18		37	3	26	2	20	3	6	2		
Język niemiecki							1		1		2							
Język rosyjski								1	5		3		5		3	3		
Biologia		1		4		2	4		5	1	5	2	3		3	3		
Chemia		1		3		2	3		1			1		2				
Fizyka i astronomia							1											
Geografia		2	1	3	7	1	13	5	13	2	12	2	9		4	2		
Historia		1	2			2		2		2								
Matematyka		3	2	2	2		2		3		1				1			
Wiedza o społeczeństwie		6	2	11		12	4	7	6	4	8	2	5		5	1		

Szkoła 11.

Przedmiot	Liczba absolwentów, których wyniki znajdują się w poszczególnych klasach															
	2		3		4		5		6		7		8		9	
	bardzo niska		niska		poniżej średniej		średnia		powyżej średniej		wysoka		bardzo wysoka		najwyższa	
	P	R	P	R	P	R	P	R	P	R	P	R	P	R	P	R
Język polski	1		9	1	29	3	41	2	62	3	35	1	31		10	
Język angielski				3	15	8	58	7	40	7	40	1	23	3	14	
Język francuski					1											
Język niemiecki					1		1		5					2		
Język rosyjski								1						1		1
Biologia		2		9		12	1	5	5	2	5	1	6		6	
Chemia				2		2	1	6	3	4				1		
Fizyka i astronomia					1	1		2	1	4	1	1		1		
Geografia			1	5	3	6	5	11	7	15	8	10	12	4	4	
Historia			1	1	2		6	2	4	4	3	1	2			
Historia sztuki						2		2		3		2				
Matematyka		3	1	3	3	5	6	7	10	5	10	4	4	1		
Wiedza o społeczeństwie				2		4		6		8	2	9	4	5	3	1
Informatyka						1						2				

Szkoła 12.

Przedmiot	Liczba absolwentów, których wyniki znajdują się w poszczególnych klasach																	
	1		2		3		4		5		6		7		8		9	
	najniższa		bardzo niska		niska		poniżej średniej		średnia		powyżej średniej		wysoka		bardzo wysoka		najwyższa	
	P	R	P	R	P	R	P	R	P	R	P	R	P	R	P	R	P	R
Język polski	1		8		17		23		23		17		9	2				
Język angielski	1		3		11		14		28	2	15		10	4	1	1		
Język francuski									1									
Język niemiecki									1		1				1			
Język rosyjski							1		2		2							
Biologia		2		1	1	3	4		4	1	4		1	1				
Chemia		2			1	2							1					
Geografia			2	1	3	2	6	1	5	3	4	1	7	2			1	
Historia									1				1					
Matematyka				1	3		3		3		2		3					
Wiedza o społeczeństwie	1				4		7	2	3	1	6		1	3				1

Szkoła 13.

Przedmiot	Liczba absolwentów, których wyniki znajdują się w poszczególnych klasach																	
	1		2		3		4		5		6		7		8		9	
	najniższa		bardzo niska		niska		poniżej średniej		średnia		powyżej średniej		wysoka		bardzo wysoka		najwyższa	
	P	R	P	R	P	R	P	R	P	R	P	R	P	R	P	R	P	R
Język polski	7		8		28		27		26		26		8	1				1
Język angielski	3	2	3	1	17	2	23		26	3	21	2	10		6		1	
Język niemiecki					1						2							
Język rosyjski				1			3		1		2		1		1			
Biologia			1	1	2	1	2		3		1		2		1			
Chemia		5	1		1	2		1										
Fizyka i astronomia		1								1								
Geografia	1	2	1		8		8		8		7	1	4		2			
Historia							1				2							
Matematyka	1		2	2	10	2	2		4	1	3	1	1		1			1

	Liczba absolwentów, których wyniki znajdują się w poszczególnych klasach																
	1		2		3		4		5		6		7		8		9
	najniższa		bardzo niska		niska		poniżej średniej		średnia		powyżej średniej		wysoka		bardzo wysoka		najwyższa
	P	R	P	R	P	R	P	R	P	R	P	R	P	R	P	R	P
Wiedza o społeczeństwie		1	1	3	3	3	6	3	7	4	5	6	6	1	4	1	
Informatyka						2											

Szkoła 14.

Przedmiot	Liczba absolwentów, których wyniki znajdują się w poszczególnych klasach															
	1		2		3		4		5		6		7		8	
	najniższa		bardzo niska		niska		poniżej średniej		średnia		powyżej średniej		wysoka		bardzo wysoka	
	P	R	P	R	P	R	P	R	P	R	P	R	P	R	P	R
Język polski	2		2		4		14	1	7	2	3	1				
Język angielski			4		4		11	1	7		3					3
Język niemiecki			1				1									
Język rosyjski											1					
Biologia			2		1		1				1					
Geografia	3				1		1		1		1		1			
Historia			1	1	2		1			1		1				
Historia sztuki	1															
Matematyka	1				1											
Wiedza o społeczeństwie	1				1	1	5		2	1	3		1			1

Szkoła 15.

Przedmiot	Liczba absolwentów, których wyniki znajdują się w poszczególnych klasach																
	1		2		3		4		5		6		7		8		9
	najniższa		bardzo niska		niska		poniżej średniej		średnia		powyżej średniej		wysoka		bardzo wysoka		najwyższa
	P	R	P	R	P	R	P	R	P	R	P	R	P	R	P	R	P
Język polski	5		15	1	15	2	36		27		27		8		2		1
Język angielski	1	2	2		18	3	21	1	28		16	1	18	1	5		1
Język niemiecki											1		1		1		
Język rosyjski			2		1		6		3	1	2		2		2		
Biologia				1	4		7	2	8		10		3	1			1
Chemia		3					1										
Fizyka i astronomia				1	1												
Geografia			4	2	4	1	6		8	2	5		11	2	4		2
Historia						2			1				1				
Historia sztuki			1														
Matematyka			1		1			1			1		1				
Wiedza o społeczeństwie	1	2	5	3	5	2	8	3	13	1	6		5		2	1	

Szkoła 16.

Przedmiot	Liczba absolwentów, których wyniki znajdują się w poszczególnych klasach											
	1	2	3		4		5		6	7	8	9
	najniższa P	bardzo niska P	niska P	R	poniżej średniej P	R	średnia P	R	powyżej średniej P	wysoka P	bardzo wysoka P	najwyższa P
Język polski	3	2	5		9		11		3			1
Język angielski			3		6		6		5	2		2
Język niemiecki					2		1					
Język rosyjski					3		2			1	1	
Biologia				1	1		3	2	5	2	1	
Chemia					1				1		1	
Fizyka i astronomia								1				
Geografia					1				1			
Matematyka				1		1						
Wiedza o społeczeństwie			3	2	4	2	4	1				

Szkoła 17.

Przedmiot	Liczba absolwentów, których wyniki znajdują się w						
	2	3	4	5	6	8	
	bardzo niska P	niska P	poniżej średniej P	średnia P	powyżej średniej P	bardzo wysoka P	
Język polski	2	2					
Język rosyjski				1	3		
Wiedza o społeczeństwie			1	1	1	1	

Szkoła 19.

Przedmiot	Liczba absolwentów, których wyniki znajdują się w poszczególnych klasach											
	3	4		5		6		7		8		9
	niska P	poniżej średniej P	R	średnia P	R	powyżej średniej P	R	wysoka P	R	bardzo wysoka P	R	najwyższa P
Język polski				5		4		4		2		5
Język angielski		1		1	1	3	1	1	1	3	1	3
Język francuski			1					1				
Język niemiecki										2		1
Język rosyjski							1		1			
Fizyka i astronomia									1			
Historia				1	1					1		
Historia muzyki	1	1		5		3	2			3		
Matematyka							1					
Wiedza o społeczeństwie											1	

Szkola 20.

Przedmiot	Liczba absolwentów, których wyniki znajdują się w poszczególnych klasach															
	1		2		3		4		5		6		7		8	
	najniższa		bardzo niska		niska		poniżej średniej		średnia		powyżej średniej		wysoka		bardzo wysoka	
	P	R	P	R	P	R	P	R	P	R	P	R	P	R	P	
Język polski	1				1			3		4				4		
Język angielski			2			1				3	1	3		2	1	2
Język rosyjski														1		
Język włoski												1				
Biologia					1								1			
Fizyka i astronomia		1														
Geografia					2	1	1	3								2
Matematyka	1											2				
Wiedza o społeczeństwie											2					

Szkola 21.

Przedmiot	Liczba absolwentów, których wyniki znajdują się w poszczególnych klasach																	
	1		2		3		4		5		6		7		8		9	
	najniższa		bardzo niska		niska		poniżej średniej		średnia		powyżej średniej		wysoka		bardzo wysoka		najwyższa	
	P	R	P	R	P	R	P	R	P	R	P	R	P	R	P	R	P	R
Język polski	1	1	1		4	2	7	1	10	3	12		8		3		2	
Język angielski						3	6		8	4	10	4	8		5		5	
Język niemiecki									1				1					
Biologia				1		2		3	1	1	2	2	2	1	2		1	
Chemia				1				1	1	2	1	4						
Fizyka i astronomia					1		1											
Geografia										1	2				1	1	1	
Historia									1					1		1	1	
Historia sztuki						1		1										
Matematyka				3		6		3		2	1		1	2				
Wiedza o społeczeństwie								3	1	1	1		1	1	1	1		1

Szkola 22.

Przedmiot	Liczba absolwentów, których wyniki znajdują się w poszczególnych klasach															
	1		2		3		4		5		6		7		8	
	najniższa		bardzo niska		niska		poniżej średniej		średnia		powyżej średniej		wysoka		bardzo wysoka	
	R	P	R	P	R	P	R	P	R	P	R	P	R	P	R	P
Język polski		2		3		6										
Język angielski					1	1	1	1	2	1	2	1				
Język niemiecki								1								
Biologia								1	3							
Chemia			1						1							
Fizyka i astronomia						1										
Geografia							1	2						1	1	
Historia	1		1													
Matematyka												1				
Wiedza o społeczeństwie						1					1					

Szkola 23.

Przedmiot	Liczba absolwentów, których wyniki znajdują się w poszczególnych klasach																	
	1		2		3		4		5		6		7		8		9	
	najniższa	bardzo niska	niska		poniżej średniej		średnia		powyżej średniej	wysoka		bardzo wysoka		najwyższa				
	R	R	P	R	P	R	P	R	P	R	P	R	P	R	P	R	P	R
Język polski		2	2	5		2	4	2	4		3		2	10				
Język angielski	1			2		2		4	1	2	5	5	6	4	2	1		
Język francuski						1		1						1				
Język niemiecki						1		1				1						
Język rosyjski																	1	
Biologia								1		3		1		1			1	
Chemia						2				3		1		1				
Fizyka i astronomia				2		3		3		3		1						
Geografia								1		1		1	1	1			1	
Historia			1	1	1		2		1	2			1	2				
Historia sztuki									1			1						
Matematyka				2		1		4		5		1					1	
Wiedza o społeczeństwie				2				1		3		2					3	

Szkola 24.

Przedmiot	Liczba absolwentów, których wyniki znajdują się w poszczególnych klasach																	
	1		2		3		4		5		6		7		8		9	
	najniższa	bardzo niska	niska		poniżej średniej		średnia		powyżej średniej	wysoka		bardzo wysoka		najwyższa				
	P	P	R	P	R	P	R	P	R	P	R	P	P	R	P			
Język polski	1	3		8		12		3		4		3						
Język angielski	1	1		2	3	2	1	5	2	4		6	6					
Język niemiecki													1					
Język rosyjski							1					1						
Biologia		1	3	1	1		2	1	2	1								
Chemia							1		1	1								
Geografia					1				1				1				1	
Historia			1		2													
Matematyka				2	1		1	1	1	3								
Wiedza o społeczeństwie			1		1	1			2	1	1		1	1				

Szkola 25.

Przedmiot	Liczba absolwentów, których wyniki znajdują się w poszczególnych klasach																	
	1		2		3		4		5		6		7		8		9	
	najniższa	bardzo niska	niska		poniżej średniej		średnia		powyżej średniej	wysoka		bardzo wysoka		najwyższa				
	P	P	P	R	P	P	P	P	P	P	P	P	P	P				
Język polski	1	2	3			1		3	1	1	1							
Język angielski		1	2		4	3		1			1							
Język rosyjski									1									
Geografia			2		3	1												
Historia								2										
Historia sztuki				1														
Wiedza o społeczeństwie	1		1		2	1	1											

Szkoła 26.

Przedmiot	Liczba absolwentów, których wyniki znajdują się w poszczególnych klasach										
	1	2	3	4		5	6	7	8	9	
	najniższa	bardzo niska		niska	poniżej średniej		średnia	powyżej średniej	wysoka	bardzo wysoka	najwyższa
	P	P	R	P	P	R	P	P	P	P	P
Język polski	1	2		4	4		2	1	3	2	1
Język angielski		3		5	3		1	1	1	1	1
Język niemiecki										1	
Język rosyjski					1			1			
Język włoski								1			
Biologia		1		1			2		1		
Chemia					1						
Fizyka i astronomia		1									
Geografia	1			1		1	1		1		
Historia	1		1	1							
Wiedza o społeczeństwie				1				4			

Szkoła 27.

Przedmiot	Liczba absolwentów, których wyniki znajdują się w poszczególnych klasach									
	1	2	3	4		5	6	7	8	
	najniższa	bardzo niska		niska	poniżej średniej		średnia	powyżej średniej	wysoka	bardzo wysoka
	P	P	P	P	R	P	P	P	P	
Język polski	2	2	9	7		2				
Język angielski	2	1	6	4		3	2			
Język rosyjski			1			1	1		1	
Biologia	1		2	4						
Geografia		3	3	3		1			1	
Matematyka		1		1	1					
Wiedza o społeczeństwie								1		

Szkoła 28.

Przedmiot	Liczba absolwentów, których wyniki znajdują się w poszczególnych klasach										
	1	2	3	4	5	6	7	8	9		
	najniższa	bardzo niska		niska	poniżej średniej		średnia	powyżej średniej	wysoka	bardzo wysoka	najwyższa
	P	P	P	P	P	P	P	P	P	P	
Język polski	1	1	3	4	1	2					
Język angielski	1		4	1						1	
Język niemiecki										1	
Język rosyjski				1	1	1	1	1			
Geografia	1	1	2	3	2	1					
Wiedza o społeczeństwie				2			1				

Szkola 29.

Przedmiot	Liczba absolwentów, których wyniki znajdują się w						
	1	2	3	4	5	6	7
	najniższa	bardzo niska	niska	poniżej średniej	średnia	powyżej średniej	wysoka
	P	P	P	P	P	P	P
Język polski	1	4	4	4	4	2	
Język angielski	2	4	2	3	1		
Język rosyjski			1	2	3		1
Biologia		1	1				
Geografia	1	2		1	2		
Historia		1					
Wiedza o społeczeństwie			1	1	3	4	1

Szkola 30.

Przedmiot	Liczba absolwentów, których wyniki znajdują się w						
	2	3	4	5	6	7	8
	bardzo niska	niska	poniżej średniej	średnia	powyżej średniej	wysoka	bardzo wysoka
	P	P	P	P	P	P	P
Język polski	1	7	5	2	5		
Język angielski			3	10	1	1	
Język rosyjski					1	2	2
Biologia			1	2	5	1	
Geografia				2	3	1	1
Wiedza o społeczeństwie			2	1	1		

Szkola 31.

Przedmiot	Liczba absolwentów, których wyniki znajdują się w poszczególnych klasach								
	1	2	3	4	5	6	7	8	
	najniższa	bardzo niska	niska	poniżej średniej	średnia		powyżej średniej	wysoka	bardzo wysoka
	P	P	P	P	P	R	P	P	P
Język polski	1	1		1	5	1		1	1
Język angielski		2	2	3	2		1	1	
Biologia		1	2						
Chemia	1								
Geografia	1				1				
Matematyka				1					
Wiedza o społeczeństwie			1		1		1	1	

Szkola 32.

Przedmiot	Liczba absolwentów, których wyniki znajdują się w poszczególnych klasach							
	1	2	3	4	5	6	7	8
	najniższa	bardzo niska	niska	poniżej średniej	średnia	powyżej średniej	wysoka	bardzo wysoka
	P	R	P	P	P	P	P	P
Język polski	3		2	2	2	1		1
Język angielski	1		1	4		2	1	1
Biologia			1		1			
Chemia		1						
Geografia	1	1		1	1		1	1
Wiedza o społeczeństwie	1		1				1	

Szkola 33.

Przedmiot	Liczba absolwentów, których wyniki znajdują się w poszczególnych						
	1	2	3	4	5	6	7
	najniższa	bardzo niska	niska	poniżej średniej	średnia	powyżej średniej	wysoka
	P	P	P	P	R	P	P
Język polski	4	2	8	2		1	1
Język angielski	1	1	4	3		2	4
Język rosyjski			1		1		
Biologia			1				
Geografia	1		3	1		2	2
Matematyka		1					
Wiedza o społeczeństwie	2		3			1	

Szkola 34.

Przedmiot	Liczba absolwentów, których wyniki znajdują się w poszczególnych							
	1	2	3	4	5	6	7	8
	najniższa	bardzo niska	niska	poniżej średniej	średnia	powyżej średniej	wysoka	bardzo wysoka
	P	P	P	P	P	P	P	P
Język polski	1	5	4		1	1		
Język angielski		1		5	1	2		1
Język rosyjski		1				1		
Geografia			3		3		1	
Wiedza o społeczeństwie				2		1	1	

Szkola 35.

Przedmiot	Liczba absolwentów, których wyniki znajdują się w poszczególnych klasach								
	1	2	3	4	5	6	7	9	
	najniższa	bardzo niska	niska	poniżej średniej	średnia	powyżej średniej	wysoka	najwyższa	
	P	P	R	P	P	R	P	P	
Język polski	2	2		2	6	3		1	2
Język angielski	1	1		3	4	2		4	2
Biologia		1					1		
Chemia			1						
Geografia				1	2	1		4	1

	Liczba absolwentów, których wyniki znajdują się w poszczególnych klasach								
	1	2	3	4	5	6	7	9	
	najniższa	bardzo niska	niska	poniżej średniej	średnia	powyżej średniej	wysoka	najwyższa	
	P	P	R	P	P	R	P	P	
Wiedza o społeczeństwie				1	3	1		1	

Szkoła 36.

Przedmiot	Liczba absolwentów,		
	2	4	6
	bardzo niska	poniżej średniej	powyżej średniej
	R	P	P
Język polski	1	2	
Język angielski		1	
Język rosyjski		1	1
Geografia			2
Historia		1	

Szkoła 37.

Przedmiot	Liczba absolwentów, których wyniki znajdują się w						
	1	2	3	4	5	6	7
	najniższa	bardzo niska	niska	poniżej średniej	średnia	powyżej średniej	wysoka
	P	P	P	P	P	P	P
Język polski	2		5	8	2	2	3
Język angielski		1	7	1	6	2	1
Język francuski					1		
Język rosyjski		1		1			
Biologia					2		
Geografia	2		2	1	1	1	
Historia	1						
Wiedza o społeczeństwie	1		5	2	3	1	

Szkoła 38.

Przedmiot	Liczba absolwentów, których wyniki znajdują się w poszczególnych klasach							
	1	2	3	4	5	6	7	8
	najniższa	bardzo niska	niska	poniżej średniej	średnia	powyżej średniej	wysoka	bardzo wysoka
	P	P	P	R	P	P	P	P
Język polski	2	7	12		8	6	3	2
Język angielski		1	6		12	10	1	1
Język niemiecki					3			
Język rosyjski			2		2		2	
Biologia		1	3		1	3	4	1
Geografia	1	2	3		3	1		
Historia				1				
Matematyka			1		2			
Wiedza o społeczeństwie	1	1	2		1	5	2	2

Szkola 39.

Przedmiot	Liczba absolwentów, których wyniki znajdują się w poszczególnych klasach															
	1		2		3		4		5		6		7		8	
	najniższa		bardzo niska		niska		poniżej średniej		średnia		powyżej średniej		wysoka		bardzo wysoka	
	P	R	P	R	P	R	P	R	P	R	P	P	P	P	P	
Język polski	2		5		9		4		4		2	1	1			
Język angielski	2		1		5	1	3		6	2	4	1				
Język niemiecki			1				2									
Fizyka i astronomia			1													
Geografia			3		1		2	1	5		1	2				
Matematyka		1		1	1	1	1									
Wiedza o społeczeństwie	3	1	2		1		2	1	1							

Szkola 40.

Przedmiot	Liczba absolwentów, których wyniki znajdują się w poszczególnych klasach															
	1		2		3		4		5		6		7		9	
	najniższa		bardzo niska		niska		poniżej średniej		średnia		powyżej średniej		wysoka		najwyższa	
	P	R	P	R	P	R	P	R	P	P	P	P	P	P	P	
Język polski	1				1	5		8							1	
Język angielski	1				3	3	1	3	4	1						
Biologia				1												
Geografia			1		1		2	7	1	1						
Matematyka		1			1	1										
Wiedza o społeczeństwie						1		1								

Szkola 42.

Przedmiot	Liczba absolwentów, których wyniki znajdują się w					
	1	2	3	4	5	6
	najniższa	bardzo niska	niska	poniżej średniej	średnia	powyżej średniej
	P	P	P	P	P	P
Język polski	3	6		3		
Język angielski	1	2	2	5	2	
Język rosyjski					1	
Biologia			1		1	1
Geografia	2	1	1	1	3	
Wiedza o społeczeństwie		1		1		

Szkola 43.

Przedmiot	Liczba absolwentów, których wyniki znajdują się w						
	1	2	3	4	5	6	7
	najniższa	bardzo niska	niska	poniżej średniej	średnia	powyżej średniej	wysoka
	P	P	P	P	P	P	P
Język polski	2	1	4	4	4		
Język angielski	1	5	6	2	1		
Biologia		1		1	1		
Wiedza o społeczeństwie			3	4	1	2	2

Szkola 44.

Przedmiot	Liczba absolwentów, których wyniki znajdują się w poszczególnych klasach															
	1		2		3		4		5		6		7		8	
	najniższa		bardzo niska		niska		poniżej średniej		średnia		powyżej średniej		wysoka		bardzo wysoka	
	P	R	P	P	P	R	P	P	P	P	P	P	P	P	P	P
Język polski			2	5	3		6	2	5							
Język angielski	2		1	3	6		7	2	1	1						
Geografia	1	2			1	1										
Matematyka				1	1											
Wiedza o społeczeństwie		1	1	1	3		4	5	3							

Szkola 45.

Przedmiot	Liczba absolwentów, których wyniki znajdują się w poszczególnych															
	1		2		3		4		5		6		7		8	
	najniższa		bardzo niska		niska		poniżej średniej		średnia		powyżej średniej		wysoka		bardzo wysoka	
	P	P	P	P	P	P	P	P	P	P	P	P	P	P	P	P
Język polski	3	8	14	11	10	5	5									
Język angielski	1	7	16	10	14	3									2	
Język niemiecki				1												
Język rosyjski				2	1											
Biologia	2	4	2	1	4											
Geografia		4	3	3	4	4	1									
Historia			1		1											
Matematyka	3	1	1	1												
Wiedza o społeczeństwie		4	5	3	5	1										

Szkola 47.

Przedmiot	Liczba absolwentów,					
	3		5		7	
	niska		średnia		wysoka	
	P	P	P	P	P	P
Język polski	1					
Język angielski				1		
Wiedza o społeczeństwie		1				

Szkola 48.

Przedmiot	Liczba absolwentów, których wyniki znajdują się w poszczególnych														
	1		2		3		4		5		6		7		
	najniższa		bardzo niska		niska		poniżej średniej		średnia		powyżej średniej		wysoka		
	P	P	R	P	P	P	P	P	P	P	P	P	P	P	
Język polski	8	6		4	2	3	1								
Język angielski	1	5		3	8	1	3								
Język niemiecki		1													
Język rosyjski	1				1										
Biologia				1		2									

	Liczba absolwentów, których wyniki znajdują się w poszczególnych							
	1	2	3	4	5	6	7	
	najniższa	bardzo niska		niska	poniżej średniej	średnia	powyżej średniej	wysoka
	P	R	P	P	P	P	P	
Geografia	2	3		2	3	4		1
Wiedza o społeczeństwie		3	1	1		1	1	

Szkoła 49.

Przedmiot	Liczba absolwentów, których wyniki znajdują się w poszczególnych klasach												
	1	2	3	4	5	6	7	8	9				
	najniższa	bardzo niska		niska	poniżej średniej		średnia	powyżej średniej		wysoka	bardzo wysoka	najwyższa	
	P	R	P	R	P	R	P	R	P	R	P	P	
Język polski	6		14		13	1	11		9	4			
Język angielski	4		2		7		14		8	4	1	1	1
Język niemiecki			1		3		1		2				
Język rosyjski	1		2		1		2			1			
Biologia	4		4		4		4	1	1				
Geografia	1	2	4		5	1	2		1		1		
Historia									2				
Wiedza o społeczeństwie	2		2	1	6		5		1	2		2	

Szkoła 50.

Przedmiot	Liczba absolwentów, których wyniki znajdują się w poszczególnych							
	1	2	3	4	5	6	7	8
	najniższa	bardzo niska	niska	poniżej średniej	średnia	powyżej średniej	wysoka	bardzo wysoka
	P	P	P	P	P	P	P	P
Język polski	4	3	5	10	3	2		
Język angielski	3	5	4	6	3			
Język niemiecki		1	1					
Język rosyjski			1	1	1	1		
Biologia				1	1			
Geografia	1	1	1	1	1	1	3	1
Wiedza o społeczeństwie	2	1	6	3	2	1		

Szkoła 51.

Przedmiot	Liczba absolwentów, których wyniki znajdują się w poszczególnych klasach								
	1	2	3	4	5	6	7	8	
	najniższa	bardzo niska		niska	poniżej średniej	średnia	powyżej średniej	wysoka	bardzo wysoka
	P	R	P	R	P	P	P	P	
Język polski	7		13		8	4	2	1	1
Język angielski	3		2		12	8	2	3	1
Język niemiecki			1			1			
Język rosyjski	1						1		
Biologia		1	1						
Geografia	3	1	2		3		2	1	1
Wiedza o społeczeństwie	5		5	1	5	1	2	4	1

Szkoła 52.

Przedmiot	Liczba absolwentów, których wyniki znajdują się w					
	1	2	3	4	5	6
	najniższa	bardzo niska	niska	poniżej średniej	średnia	powyżej średniej
	P	P	P	P	P	P
Język polski	5	6	14	2	3	2
Język angielski	3	3	7	5	6	2
Język niemiecki			1	2		
Język rosyjski			1	1		
Biologia			2			1
Geografia	2	2	3	8	4	1
Matematyka	1					
Wiedza o społeczeństwie	1	2	1	1		2

Szkoła 53.

Przedmiot	Liczba absolwentów, których wyniki znajdują się w					
	1	2	3	4	5	6
	najniższa	bardzo niska	niska	poniżej średniej	średnia	powyżej średniej
	P	P	P	R	P	P
Język polski	4	5	6		4	1
Język angielski	1	3	7		7	3
Język niemiecki		1				
Geografia	1	2	5		5	3
Matematyka		1	1			
Wiedza o społeczeństwie				1		2
Informatyka		1				

Szkoła 54.

Przedmiot	Liczba absolwentów, których wyniki znajdują się w poszczególnych klasach						
	1	2	3	4	5	6	7
	najniższa	bardzo niska	niska	poniżej średniej	średnia	powyżej średniej	wysoka
	P	P	P	P	P	R	P
Język polski		4	4	3	3		2
Język angielski	1	1	6	4	1		2
Geografia			2	1	4	1	1
Wiedza o społeczeństwie	1	2	1	1		1	

Szkoła 55.

Przedmiot	Liczba absolwentów, których wyniki znajdują się w						
	1	2	3	4	5	6	8
	najniższa	bardzo niska	niska	poniżej średniej	średnia	powyżej średniej	bardzo wysoka
	P	P	P	P	P	P	P
Język polski	9	16	10	2	1		
Język angielski	8	7	11	6	5	1	
Geografia	2	8	5	10	6	3	1
Matematyka			1				

	Liczba absolwentów, których wyniki znajdują się w							
	1	2	3	4	5	6	8	
	najniższa P	bardzo niska P	niska P	poniżej średniej P	średnia P	powyżej średniej P	bardzo wysoka P	
Wiedza o społeczeństwie				1	1			

Szkoła 56.

Przedmiot	Liczba absolwentów, których wyniki znajdują się w poszczególnych klasach																	
	1		2		3		4		5		6		7		8		9	
	najniższa P	R	bardzo niska P	R	niska P	R	poniżej średniej P	R	średnia P	R	powyżej średniej P	R	wysoka P	R	bardzo wysoka P	R	najwyższa P	
Język polski	4		13		16		21		19		9		5		1		2	
Język angielski	3	1	8		16		28		12		7		9		2			
Język niemiecki	1				1													
Język rosyjski											2							
Biologia							1											
Chemia		1																
Geografia	2	2		2	6	1	15	4	10	2	9	1	8	1	4	1		
Historia		1																
Matematyka	1	2	1		4		4		2		1		1					
Wiedza o społeczeństwie		3		2	3	1	5	1	2		1		1					

Szkoła 57.

Przedmiot	Liczba absolwentów, których wyniki znajdują się w poszczególnych klasach																	
	1		2		3		4		5		6		7		8		9	
	najniższa P	R	bardzo niska P	R	niska P	R	poniżej średniej P	R	średnia P	R	powyżej średniej P	R	wysoka P	R	bardzo wysoka P	R	najwyższa P	
Język polski			6		14		39		63		55		24		5		2	
Język angielski			1	1	9	2	19	3	35	3	43		35		20		6	
Język niemiecki							1		1		1						1	
Język rosyjski					1		1		4	1	10	1	6		3			
Chemia							1											
Fizyka i astronomia	1	1					1											
Geografia		1			4	2	12	4	25	4	17		16	2	7	6		
Historia sztuki		1																
Matematyka		2		1	5		16	6	26	4	21	3	7	1	10	2		
Wiedza o społeczeństwie		1	1			2			1		3		2		1	1		
Informatyka					1					3		4		5				

Szkola 58.

Przedmiot	Liczba absolwentów, których wyniki znajdują się w poszczególnych klasach																	
	1		2		3		4		5		6		7		8		9	
	najniższa		bardzo niska		niska		poniżej średniej		średnia		powyżej średniej		wysoka		bardzo wysoka		najwyższa	
	P	R	P	R	P	R	P	R	P	R	P	R	P	R	P	R	P	R
Język polski	3		6		22		32		47		36	6		2		1		
Język angielski	6		12		28		26		37		15	12		4		3		
Język niemiecki			3		2		2		1									
Język rosyjski			1				1				2							
Biologia		2	1				2				1							
Fizyka i astronomia	1	1	1	1	1					1								
Geografia		1			13		29	2	16		18	17	1	3				
Historia				1		1												
Matematyka		2	3		6		9		3		2	1						
Wiedza o społeczeństwie	1	3		4	6		7	2	7		1	2			2			

Szkola 59.

Przedmiot	Liczba absolwentów, których wyniki znajdują się w poszczególnych klasach																	
	1		2		3		4		5		6		7		8		9	
	najniższa		bardzo niska		niska		poniżej średniej		średnia		powyżej średniej		wysoka		bardzo wysoka		najwyższa	
	P	R	P	R	P	R	P	R	P	R	P	R	P	R	P	R	P	R
Język polski	2		4		11	1	33		42		21		15		8	2		
Język angielski	2		2		11		25		26		24		12		6	2		
Język francuski							1											
Język niemiecki					2		2		3		4		1		1			
Język rosyjski					1		1		3	1	3		2	1	4			
Biologia			1	1			1		3		3		4		2			
Chemia	2				6		2		3						1			
Geografia	2			1	10	1	17		22	1	14	1	10	1	2	2	1	
Matematyka	1	2	1	1		1			1									
Wiedza o społeczeństwie				2	2	4	3	2	6	2	2	1	1	1	4			

Szkola 60.

Przedmiot	Liczba absolwentów, których wyniki znajdują się w poszczególnych klasach																	
	1		2		3		4		5		6		7		8		9	
	najniższa		bardzo niska		niska		poniżej średniej		średnia		powyżej średniej		wysoka		bardzo wysoka		najwyższa	
	P	R	P	R	P	R	P	R	P	R	P	R	P	R	P	R	P	R
Język polski			2		16		19		42		35		34		10	1		
Język angielski	2		3	1	20		32	2	39	1	25	1	14		4	1		
Język niemiecki							3		2		1		1		1			
Język rosyjski									3		1		1		1			
Biologia							1		2		3				1			
Chemia		1																
Fizyka i astronomia							1											
Geografia	1	5	5	6	7	3	13	1	20	2	16	1	8	4	3	2		
Historia					1		1											
Historia sztuki							1											
Matematyka		1		1	3		8	1	7		6	1	5		4	1		
Wiedza o społeczeństwie				4	6		2	5	4	1	9	2	4	1	2			

Szkoła 61.

Przedmiot	Liczba absolwentów, których wyniki znajdują się w poszczególnych							
	1	2	3	4	5	6	7	
	najniższa		bardzo niska		niska	poniżej średniej	średnia	powyżej średniej
	P	R	P	P	P	P	P	P
Język polski	5		8	15	11	8		2
Język angielski	2		5	8	7	8	4	1
Język niemiecki			1		2	1		
Język rosyjski					2	5	2	1
Biologia					1		2	
Chemia		2						
Geografia		4		6	6	2	2	
Historia		1						
Matematyka	1							
Wiedza o społeczeństwie	2		2	6	7	4	7	

Szkoła 62.

Przedmiot	Liczba absolwentów, których wyniki znajdują się w poszczególnych klasach									
	1	2	3		4	5		6	7	8
	najniższa	bardzo niska	niska		poniżej średniej	średnia		powyżej średniej	wysoka	bardzo wysoka
	P	P	P	R	P	P	R	P	P	P
Język polski	18	15	12		8	7				
Język angielski	5	8	17	1	7	9	1	1	1	
Język niemiecki		1	1		2					
Język rosyjski			2		1	1		2		
Biologia		1	1					1	1	
Geografia	1	7	12		10	7		5	2	
Historia									1	1
Matematyka	1		2							
Wiedza o społeczeństwie		1	3		2			1		

Szkoła 63.

Przedmiot	Liczba absolwentów, których wyniki znajdują się w poszczególnych klasach											
	1		2		3		4		5	6	7	8
	najniższa		bardzo niska		niska		poniżej średniej		średnia	powyżej średniej	wysoka	bardzo wysoka
	P	R	P	R	P	R	P	R	P	P	P	P
Język polski	7		10		21		33		30	11	1	1
Język angielski	7		9		29	1	20		20	9	1	1
Język niemiecki			1		3				1			
Język rosyjski							2		2	4	1	2
Biologia			3		2		3		8	3	1	
Chemia					1		3					
Geografia	2		5	2	11	1	12	3	7	8	2	1
Matematyka		1			1		2		3	1		
Wiedza o społeczeństwie	2		4	2	9		8		3	3		2

Szkola 64.

Przedmiot	Liczba absolwentów, których wyniki znajdują się w poszczególnych klasach								
	1	2	3		4	5	6	7	9
	najniższa	bardzo niska	niska		poniżej średniej	średnia	powyżej średniej	wysoka	najwyższa
	P	P	P	R	P	P	P	P	P
Język polski	4	6	3	1	3	4	1	1	
Język angielski	3	4	4		5	3			
Język niemiecki		1							
Język rosyjski						2	1		
Biologia	1	5	1		2	2	1	1	1
Geografia			1		3	3			
Wiedza o społeczeństwie			1			1			

Szkola 65.

Przedmiot	Liczba absolwentów, których wyniki znajdują się w poszczególnych								
	1	2	3	4	5	6	7	9	
	najniższa	bardzo niska	niska	poniżej średniej	średnia	powyżej średniej	wysoka	najwyższa	
	P	P	P	P	P	P	P	P	
Język polski		2	6	1	2	2	1		
Język angielski		1	3	5	2				
Język niemiecki			1		2				
Geografia	2	2			1				
Wiedza o społeczeństwie		1		1	1	3	2	1	

Szkola 66.

Przedmiot	Liczba absolwentów, których wyniki znajdują się w poszczególnych							
	1	2	3	4	5	6	7	8
	najniższa	bardzo niska	niska	poniżej średniej	średnia	powyżej średniej	wysoka	bardzo wysoka
	P	P	P	P	P	P	P	P
Język polski	2	2	4	3	4		1	
Język angielski	1	3	5	3	1	1	1	
Język niemiecki			1					
Biologia								2
Geografia		1	2	4		1		
Wiedza o społeczeństwie	1	2	2		1			

Szkola 67.

Przedmiot	Liczba absolwentów, których wyniki znajdują się w						
	1	2	3	4	5	6	7
	najniższa	bardzo niska	niska	poniżej średniej	średnia	powyżej średniej	wysoka
	P	P	P	P	P	P	P
Język polski	2	2	3		3	1	
Język angielski	1	2	3	1	3	1	
Chemia			1				
Geografia	2	2	1	1	2	1	1

Szkoła 69.

Przedmiot	Liczba absolwentów, których wyniki znajdują				
	1	2	3	4	5
	najniższa	bardzo niska	niska	poniżej średniej	średnia
	P	P	P	P	P
Język polski	2	1	5	1	
Język angielski	1	4	2	2	
Geografia	1	1	3	1	2
Wiedza o społeczeństwie	1				

Szkoła 70.

Przedmiot	Liczba absolwentów, których wyniki znajdują się w					
	1	2	3	4	5	6
	najniższa	bardzo niska	niska	poniżej średniej	średnia	powyżej średniej
	P	P	P	P	P	P
Język polski	3	1	3	1		
Język angielski		2	3	1	1	
Język francuski		1				
Język niemiecki	1					
Język rosyjski		1	1			
Geografia	1		1	3	1	
Wiedza o społeczeństwie	2		1	1		1

Szkoła 71.

Przedmiot	Liczba absolwentów, których wyniki znajdują się w					
	1	2	3	4	5	6
	najniższa	bardzo niska	niska	poniżej średniej	średnia	powyżej średniej
	P	P	P	P	P	P
Język polski	6	5	3	4		1
Język angielski	1	1	1	5	1	
Język rosyjski	1	4	3	1	1	
Biologia		1	1	1		
Geografia	1	1	6	2	3	
Wiedza o społeczeństwie			1		2	

Szkoła 72.

Przedmiot	Liczba absolwentów, których wyniki znajdują się w poszczególnych klasach								
	1	2	3	4	5	6	7	8	9
	najniższa	bardzo niska	niska	poniżej średniej	średnia	powyżej średniej	wysoka	bardzo wysoka	najwyższa
	P	P	P	P	P	P	P	P	P
Język polski	1	1	1			1		1	
Język rosyjski				2	1				1
Biologia		1							
Geografia				1					
Wiedza o społeczeństwie					1		1		

Szkola 73.

Przedmiot	Liczba absolwentów, których wyniki znajdują				
	2	3	4	5	8
	bardzo niska	niska	poniżej średniej	średnia	bardzo wysoka
	P	P	P	P	P
Język polski	3	2		1	
Język angielski	1	2	1	2	
Historia			1		
Wiedza o społeczeństwie		3		1	1

Szkola 74.

Przedmiot	Liczba absolwentów, których wyniki znajdują się w						
	1	2	3	4	5	7	8
	najniższa	bardzo niska	niska	poniżej średniej	średnia	wysoka	bardzo wysoka
	P	P	P	P	P	P	P
Język polski	1		1	4	1		
Język angielski	2	2	2				
Język rosyjski	1			1			
Geografia	1			1	2		1
Wiedza o społeczeństwie	1			1		1	

Szkola 75.

Przedmiot	Liczba absolwentów, których wyniki znajdują się w poszczególnych klasach								
	1	2	3	4	5	6	7	8	9
	najniższa	bardzo niska	niska	poniżej średniej	średnia	powyżej średniej	wysoka	bardzo wysoka	najwyższa
	P	P	R	P	P	P	P	P	P
Język polski	6	6		16	11	5	6	4	
Język angielski	2	4		9	1	1	3		
Język rosyjski		1		2	3	4	12	4	1
Biologia		1				3		1	
Geografia	1	5	1	8	9	7	4	5	3
Historia		1		1					1
Matematyka	1								
Wiedza o społeczeństwie		1					1		1

Szkola 76.

Przedmiot	Liczba absolwentów,			
	1	3	6	8
	najniższa	niska	powyżej średniej	bardzo wysoka
	P	P	P	P
Język polski	1	2	1	
Język angielski		3		
Język rosyjski				1
Geografia	1	2	1	1

Szkoła 77.

Przedmiot	Liczba absolwentów, których wyniki znajdują się w					
	1	2	3	4	6	7
	najniższa	bardzo niska	niska	poniżej średniej	powyżej średniej	wysoka
	P	P	P	P	P	P
Język polski	2	1		1		
Język angielski			1			1
Język rosyjski	1	1				
Geografia	3				1	

Szkoła 78.

Przedmiot	Liczba absolwentów, których wyniki znajdują się w						
	1	2	3	4	5	6	7
	najniższa	bardzo niska	niska	poniżej średniej	średnia	powyżej średniej	wysoka
	P	P	P	P	P	P	P
Język polski	1	3	2	3	1		
Język angielski	1	1	1	2	1		
Język niemiecki							1
Język rosyjski			2			1	1
Biologia	1						
Historia		1				1	
Wiedza o społeczeństwie	1	3	1	1	1	1	

Szkoła 79.

Przedmiot	Liczba absolwentów, których wyniki znajdują się w poszczególnych							
	1	2	3	4	5	6	7	8
	najniższa	bardzo niska	niska	poniżej średniej	średnia	powyżej średniej	wysoka	bardzo wysoka
	P	P	P	P	P	P	P	P
Język polski	1	4	4		2		1	
Język angielski	3	2	1	1	2	1		
Język rosyjski						1		
Język włoski						1		
Biologia			1					
Geografia		1	4	1	1			
Historia		1	1		1			
Wiedza o społeczeństwie								1

Szkoła 81.

Przedmiot	Liczba absolwentów, których wyniki znajdują się w						
	1	2	3	4	5	6	7
	najniższa	bardzo niska	niska	poniżej średniej	średnia	powyżej średniej	wysoka
	P	P	P	P	P	P	P
Język polski	1	1	6	2	1		
Język angielski					1	3	1
Język rosyjski					1	3	2
Biologia		1		2		2	1

	Liczba absolwentów, których wyniki znajdują się w						
	1	2	3	4	5	6	7
	najniższa P	bardzo niska P	niska P	poniżej średniej P	średnia P	powyżej średniej P	wysoka P
Geografia		1				2	
Wiedza o społeczeństwie			1			1	

Tabela 11. Wyniki uzyskane przez absolwentów wszystkich szkół w powiecie zdających egzaminy na poziomie podstawowym i rozszerzonym przedstawione w skalach staninowych ustalonych dla poszczególnych przedmiotów na podstawie wyników wszystkich zdających w kraju

Przedmiot	Liczba absolwentów, których wyniki znajdują się w poszczególnych klasach																	
	1		2		3		4		5		6		7		8		9	
	najniższa		bardzo niska		niska		poniżej średniej		średnia		powyżej średniej		wysoka		bardzo wysoka		najwyższa	
	P	R	P	R	P	R	P	R	P	R	P	R	P	R	P	R	P	R
Język polski	183	7	298	11	563	39	699	38	899	70	943	70	656	39	348	19	203	17
Język angielski	90	9	159	29	418	77	572	117	812	147	682	150	546	100	376	71	183	31
Język francuski		1	1	2	3	3	2	7	6	4	6	2	6	2	9	2	3	
Język hiszpański				1				1				1	2	1	1	1		
Język niemiecki	2		14	1	17	1	29	2	29	6	23	4	24	1	38	7	25	2
Język rosyjski	6		14	1	23	3	42	5	58	6	73	4	49	5	37		28	3
Język włoski										1	2	1						
Biologia	9	11	37	32	38	48	56	83	91	96	85	82	44	73	37	44	20	23
Chemia	4	19	1	16	14	29	16	42	14	63	12	87	2	61	4	50		32
Fizyka i astronomia	2	5	3	3	3	14	6	29	3	32	1	44	5	42	2	28	2	23
Geografia	56	32	85	38	188	48	266	90	285	140	198	117	181	116	86	47	34	61
Historia	2	6	8	10	13	21	15	23	24	45	17	40	22	32	17	22	5	9
Historia muzyki					1		1		5		3	2			3			
Historia sztuki	1	1	1			2	1	3		7	1	8	1	11	1	1		
Matematyka	13	16	18	27	66	47	80	99	86	128	86	129	57	110	47	48	21	34
Wiedza o społeczeństwie	35	20	50	51	109	54	128	69	132	65	133	103	91	101	73	86	36	76
Informatyka			1		1	4		1		3		9		10		5		4

CZĘŚĆ II

Dane zamieszczone w tej części sprawozdania dotyczą absolwentów z lat poprzednich, którzy przystąpili do egzaminu maturalnego w sesji wiosennej 2009 roku po raz kolejny.

Tabela 12. Absolwenci z 2005, 2006, 2007 i 2008 roku na egzaminie maturalnym w sesji wiosennej 2009

Lp.	Nazwa szkoły	Liczba absolwentów, którzy			
		przystąpili do egzaminu	otrzymali aneks do świadectwa	otrzymali świadectwo maturalne	nie zdali lub nie poprawili wyniku
1	I Liceum Ogólnokształcące im. Adama Mickiewicza Białymstoku	79	59		20
2	II Liceum Ogólnokształcące im. Księżnej Anny z Sapiehów Jabłonowskiej w Zespole Szkół Ogólnokształcących nr 2 w Białymstoku	38	25	1	12
3	III Liceum Ogólnokształcące im. K. K. Baczyńskiego w Zespole Szkół Ogólnokształcących nr 3 w Białymstoku	63	51	3	9
4	IV Liceum Ogólnokształcące im. Cypriana Kamila Norwida w Białymstoku	45	33	1	11
5	V Liceum Ogólnokształcące im. Jana III Sobieskiego w Białymstoku	30	20	3	7
6	VI Liceum Ogólnokształcące im. Króla Zygmunta Augusta w Białymstoku	50	42	1	7
7	VII Liceum Ogólnokształcące w Zespole Szkół Ogólnokształcących nr 5 im. Nauczycieli Tajnego Nauczania w Białymstoku	24	14	2	8
8	VIII Liceum Ogólnokształcące im. Króla Kazimierza Wielkiego w Białymstoku	48	29	1	18
9	IX Liceum Ogólnokształcące w Zespole Szkół Ogólnokształcących i Technicznych w Białymstoku	8	1	1	6
10	X Liceum Ogólnokształcące w Zespole Szkół Ponadgimnazjalnych nr 1 im. Komisji Edukacji Narodowej w Białymstoku	22	15	4	3
11	XI Liceum Ogólnokształcące im. Rotmistrza Witolda Pileckiego w Białymstoku	28	17	4	7
12	XIII Liceum Ogólnokształcące w Zespole Szkół Ogólnokształcących Mistrzostwa Sportowego im. Marii Konopnickiej w Białymstoku	17	7	6	4
13	XIV Liceum Ogólnokształcące w Zespole Szkół Ogólnokształcących nr 9 w Białymstoku	14	8	3	3
14	XV Liceum Ogólnokształcące w Zespole Szkół Ogólnokształcących nr 8 w Białymstoku	6	1	1	4
15	XVI Liceum Ogólnokształcące im. Sługi Bożego ks. Michała Sopočki w Zespole Szkół Ogólnokształcących nr 10 w Białymstoku	9	2	5	2
16	XVII Liceum Ogólnokształcące w Zespole Szkół Rolniczych CKP w Białymstoku	3		2	1
17	Multimedialne Liceum Ogólnokształcące nr 1 w Białymstoku	1		1	
18	Multimedialne Liceum Ogólnokształcące nr 2 w Białymstoku	1			1

		Liczba absolwentów, którzy			
		przystąpili do egzaminu	otrzymali aneks do świadectwa	otrzymali świadectwo maturalne	nie zdali lub nie poprawili wyniku
19	Ogólnokształcąca Szkoła Muzyczna II stopnia im. Witolda Lutosławskiego w Zespole Szkół Muzycznych im. Ignacego Paderewskiego w Białymstoku	1	1		
20	Prywatne Liceum Ogólnokształcące w Białymstoku	1		1	
21	Katolickie Liceum Ogólnokształcące im. Matki Bożej Miłosierdzia w Zespole Szkół Katolickich w Białymstoku	6	6		
22	Liceum Ogólnokształcące Wschodnioeuropejskiego Instytutu Gospodarki w Białymstoku	2		1	1
23	Spółeczne Liceum Ogólnokształcące Społecznego Towarzystwa Oświatowego w Białymstoku	4	3	1	
24	II Społeczne Liceum Ogólnokształcące im. Jana Pawła II w Białymstoku	5	4		1
25	I Liceum Ogólnokształcące dla Dorosłych w Zespole Szkół Ogólnokształcących nr 2 w Białymstoku	3	1	2	
26	II Liceum Ogólnokształcące dla Dorosłych w Zespole Szkół Ogólnokształcących nr 3 w Białymstoku	2		1	1
27	III Liceum Ogólnokształcące dla Dorosłych w Centrum Kształcenia Ustawicznego w Białymstoku	2			2
28	Liceum Ogólnokształcące dla Dorosłych w Białymstoku	1			1
30	Zaoczne Liceum Ogólnokształcące "BETA" w Białymstoku	12		8	4
31	II Zaoczne Liceum Ogólnokształcące "PEGAZ" w Białymstoku	1			1
32	Liceum Ogólnokształcące Zaoczne Zakładu Doskonalenia Zawodowego w Białymstoku	2		1	1
33	Prywatne Liceum Ogólnokształcące dla Dorosłych Zaoczne w Białymstoku	1		1	
35	Liceum Ogólnokształcące Zaoczne dla Dorosłych w Białymstoku	5	2	3	1
36	I Uzupełniające Liceum Ogólnokształcące dla Dorosłych w Zespole Szkół Ogólnokształcących nr 2 w Białymstoku	1		1	
37	Liceum Ogólnokształcące dla Dorosłych Zaoczne Towarzystwa Wiedzy Powszechnej w Białymstoku	4		1	3
38	I Liceum Profilowane w Zespole Szkół Ogólnokształcących i Technicznych w Białymstoku	14	2	10	2
39	III Liceum Profilowane w Zespole Szkół Budowlano-Geodezyjnych im. St. Wł. Bryły w Białymstoku	4		2	2
40	IV Liceum Profilowane w Zespole Szkół Elektrycznych im. prof. Janusza Groszkowskiego w Białymstoku	8	2	6	1

		Liczba absolwentów, którzy			
		przystąpili do egzaminu	otrzymali aneks do świadectwa	otrzymali świadectwo maturalne	nie zdali lub nie poprawili wyniku
41	V Liceum Profilowane w Zespole Szkół Mechanicznych Centrum Kształcenia Praktycznego w Białymstoku	2			2
42	VI Liceum Profilowane w Zespole Szkół Metalowo-Drzewnych im. gen. Władysława Andersa w Białymstoku	8		4	4
43	VIII Liceum Profilowane w Zespole Szkół Zawodowych nr 5 im. gen. Ignacego Prądzyńskiego w Białymstoku	3			3
44	IX Liceum Profilowane w Zespole Szkół Handlowo-Ekonomicznych im. Mikołaja Kopernika w Białymstoku	4	1	2	1
45	X Liceum Profilowane w Zespole Szkół Technicznych i Ogólnokształcących z Oddziałami Integracyjnymi im. Stanisława Staszica w Białymstoku	14		6	8
46	XI Liceum Profilowane w Zespole Szkół Rolniczych CKP w Białymstoku	1			1
47	XII Liceum Profilowane w Zespole Szkół Ponadgimnazjalnych nr 2 w Białymstoku	7	1	4	2
48	XIII Liceum Profilowane w Zespole Szkół Zawodowych nr 6 w Białymstoku	8	1	2	5
49	XIV Liceum Profilowane w Zespole Szkół Zawodowych nr 2 im. kpt. Władysława Wysockiego w Białymstoku	17	1	5	11
50	Technikum Zawodowe nr 1 w Zespole Szkół Ogólnokształcących i Technicznych w Białymstoku	11	2	3	6
51	Technikum Zawodowe nr 2 w Zespole Szkół Ponadgimnazjalnych nr 2 w Białymstoku	14		3	11
52	Technikum Zawodowe nr 3 w Zespole Szkół Zawodowych nr 2 w Białymstoku im. kpt. Władysława Wysockiego w Białymstoku	7		3	4
53	Technikum Zawodowe nr 4 w Zespole Szkół Zawodowych nr 4 im. gen. Nikodema Sulika w Białymstoku	12		2	10
54	Technikum Zawodowe w Zespole Szkół Zawodowych nr 5 im. gen. Ignacego Prądzyńskiego w Białymstoku	1			1
55	Technikum Zawodowe nr 6 w Zespole Szkół Zawodowych nr 6 w Białymstoku	15		6	9
56	Technikum Budowlano-Geodezyjne w Zespole Szkół Budowlano-Geodezyjnych im. Stefana Władysława Bryły w Białymstoku	9	1	4	4
57	Technikum Elektryczne w Zespole Szkół Elektrycznych im. prof. Janusza Groszkowskiego w Białymstoku	9	2	2	5
58	Technikum Mechaniczne w Zespole Szkół Mechanicznych Centrum Kształcenia Praktycznego nr 2 im. św. Józefa w Białymstoku	11	2	6	3
59	Technikum Gastronomiczne w Zespole Szkół Gastronomicznych w Białymstoku	11	4	3	4
60	Technikum Handlowo-Ekonomiczne w Zespole Szkół Handlowo-Ekonomicznych im. Mikołaja Kopernika w Białymstoku	2	1	1	

		Liczba absolwentów, którzy			
		przystąpili do egzaminu	otrzymali aneks do świadectwa	otrzymali świadectwo maturalne	nie zdali lub nie poprawili wyniku
61	Technikum Zawodowe nr 8 w Zespole Szkół Ponadgimnazjalnych nr 1 im. Komisji Edukacji Narodowej w Białymstoku	9		4	5
62	Technikum Zawodowe w Zespole Szkół Metalowo-Drzewnych im. gen. Władysława Andersa w Białymstoku	3			3
63	Technikum Zawodowe nr 7 w Zespole Szkół Rolniczych Centrum Kształcenia Praktycznego w Białymstoku	9	1	5	3
64	Technikum Zawodowe z Oddziałami Integracyjnymi w Zespole Szkół Technicznych i Ogólnokształcących z Oddziałami Integracyjnymi im. Stanisława Staszica w Białymstoku	1			1
65	Technikum Usług Fryzjerskich "DEHAG extra" w Białymstoku	3		2	1
66	Technikum Uzupełniające nr 3 w Zespole Szkół Gastronomicznych w Białymstoku	3		1	2
68	Technikum Uzupełniające Usług Fryzjerskich dla Dorosłych "DEHAG extra" w Białymstoku	2			2
74	II Uzupełniające Liceum Ogólnokształcące dla Dorosłych w Zespole Szkół Ogólnokształcących nr 3 w Białymstoku	2		1	1
75	III Uzupełniające Liceum Ogólnokształcące dla Dorosłych w Centrum Kształcenia Ustawicznego w Białymstoku	4		2	2
77	Uzupełniające Liceum Ogólnokształcące dla Dorosłych Zakładu Doskonalenia Zawodowego w Białymstoku	2		1	1
78	Uzupełniające Liceum Ogólnokształcące dla Dorosłych Zaoczne Towarzystwa Wiedzy Powszechnej w Białymstoku	3			3
80	Uzupełniające Liceum Ogólnokształcące dla Dorosłych "Ekspert" w Białymstoku	1			1
81	Uzupełniające Liceum Ogólnokształcące "BETA" w Białymstoku	6			6
Ogółem w powiecie:		779	362	150	269