



Okręgowa Komisja Egzaminacyjna w Łomży
18-400 Łomża, ul. Nowa 2, tel. fax (86) 216-44-95,
(86) 473-71-20, (86) 473-71-21, (86) 473-71-22,
www.oke.lomza.pl e-mail: sekretariat@oke.lomza.pl

SPRAWOZDANIE

z egzaminu potwierdzającego kwalifikacje zawodowe
przeprowadzonego w 2011 roku
w województwie podlaskim i warmińsko-mazurskim
(informacja wstępna o wynikach)

SPIS TREŚCI

1. EGZAMIN POTWIERDZAJĄCY KWALIFIKACJE ZAWODOWE – ZAŁOŻENIA OGÓLNE	3
2. ORGANIZACJA I PRZEBIEG EGZAMINU POTWIERDZAJĄCEGO KWALIFIKACJE ZAWODOWE	6
2.1. ZGŁASZANIE ZDAJĄCYCH DO EGZAMINU.....	6
2.2. PRZYGOTOWANIA DO PRZEPROWADZENIA EGZAMINU POTWIERDZAJĄCEGO KWALIFIKACJE ZAWODOWE	6
2.3. DYSTRYBUCJA I REDYSTRYBUCJA MATERIAŁÓW EGZAMINACYJNYCH	7
2.4. PRZEBIEG EGZAMINU POTWIERDZAJĄCEGO KWALIFIKACJE ZAWODOWE	8
2.5. OBSERWOWANIE, SPRAWDZANIE I OCENIANIE PRAC ZDAJĄCYCH ETAP PRAKTYCZNY	9
2.6. PRZEKAZANIE WYNIKÓW SZKOŁOM I ZDAJĄCYM.....	11
2.7. UDOSTĘPNIANIE PRAC DO WGLĄDU.....	11
2.8. UNIEWAŻNIENIA EGZAMINU POTWIERDZAJĄCEGO KWALIFIKACJE ZAWODOWE.....	11
3. OPIS POPULACJI ZDAJĄCYCH EGZAMIN POTWIERDZAJĄCY KWALIFIKACJE ZAWODOWE W 2011 ROKU.....	12
4. WYNIKI EGZAMINU POTWIERDZAJĄCEGO KWALIFIKACJE ZAWODOWE PRZEPROWADZONEGO W 2011 ROKU	14
4.1. WYNIKI EGZAMINU POTWIERDZAJĄCEGO KWALIFIKACJE ZAWODOWE NA POZIOMIE ZASADNICZEJ SZKOŁY ZAWODOWEJ	15
4.2. WYNIKI EGZAMINU POTWIERDZAJĄCEGO KWALIFIKACJE ZAWODOWE NA POZIOMIE TECHNIKUM I SZKOŁY POLICEALNEJ	31

1. EGZAMIN POTWIERDZAJĄCY KWALIFIKACJE ZAWODOWE – ZAŁOŻENIA OGÓLNE

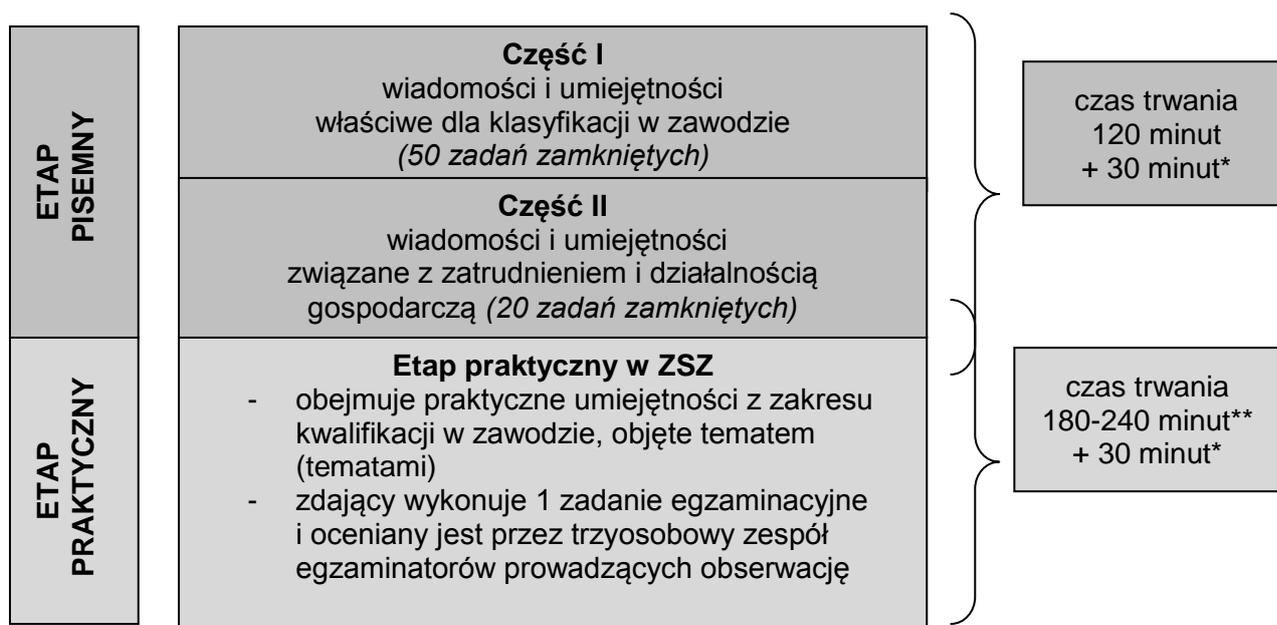
Egzamin potwierdzający kwalifikacje zawodowe, zwany egzaminem zawodowym, jest formą oceny poziomu opanowania wiadomości i umiejętności z zakresu danego zawodu, ustalonych w standardach wymagań egzaminacyjnych. W sesji letniej 2011 roku odbył się egzamin dla absolwentów szkół, w których zajęcia dydaktyczno-wychowawcze kończą się w czerwcu, dla absolwentów 2 i 3-letnich zasadniczych szkół zawodowych, dla absolwentów techników, techników uzupełniających oraz policealnych szkół zawodowych.

Zasady i tryb przeprowadzania egzaminu potwierdzającego kwalifikacje zawodowe regulują:

- Ustawa z dnia 7 września 1991 r. o systemie oświaty (*Dz.U. z 2004 r. Nr 256, poz. 2572 z późniejszymi zmianami*);
- Rozporządzenie Ministra Edukacji Narodowej z dnia 30 kwietnia 2007 r. w sprawie warunków i sposobu oceniania, klasyfikowania i promowania uczniów i słuchaczy oraz przeprowadzania sprawdzianów i egzaminów w szkołach publicznych (*Dz.U. z 2007 r. Nr 83, poz. 562 z późniejszymi zmianami*);
- Rozporządzenie Ministra Edukacji Narodowej z dnia 26 czerwca 2007 r. w sprawie kwalifikacji zawodów szkolnictwa zawodowego (*Dz.U. z 2007 r. Nr 124, poz. 860 z późniejszymi zmianami*);
- Rozporządzenie Ministra Edukacji Narodowej z dnia 10 marca 2010 r. w sprawie standardów wymagań będących podstawą przeprowadzania egzaminu potwierdzającego kwalifikacje zawodowe (*Dz.U. nr 103, poz. 652*);
- Rozporządzenie RM z 28 maja 1996 r. w sprawie przygotowania zawodowego młodocianych i ich wynagradzania (*Dz.U. z 1996 r. Nr 60, poz. 278 z późniejszymi zmianami*).

Strukturę egzaminu potwierdzającego kwalifikacje zawodowe przedstawiają rysunki 1 i 2.

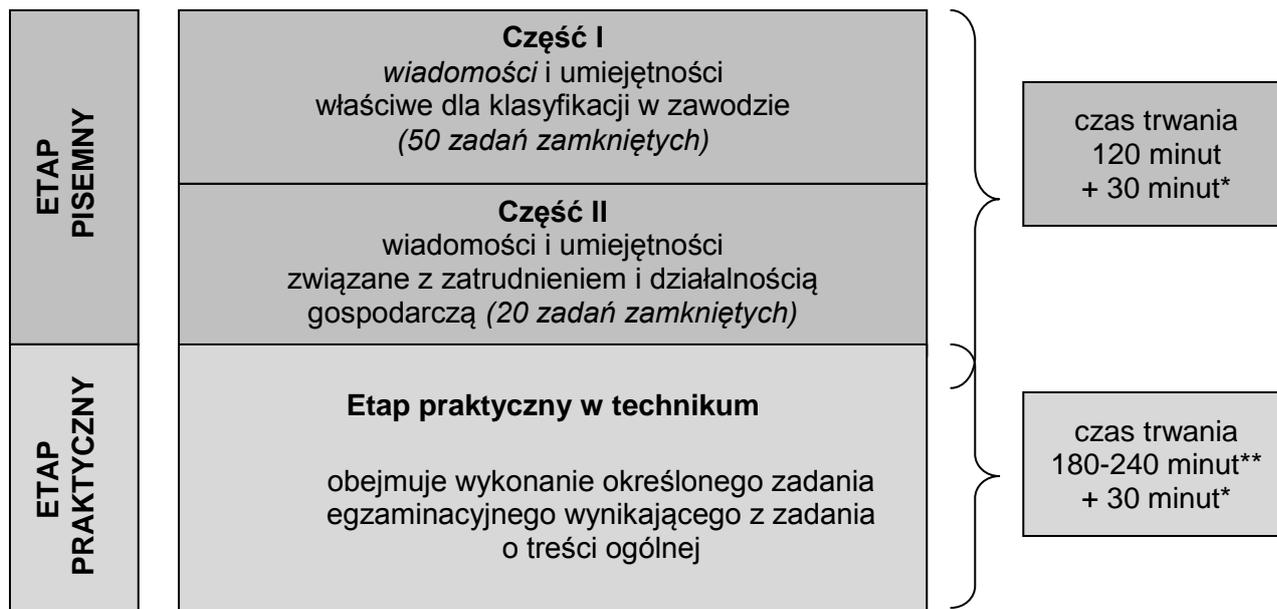
Rysunek 1. Struktura egzaminu na poziomie zasadniczej szkoły zawodowej



* Czas egzaminu dla absolwentów ze specyficznymi trudnościami w uczeniu się może być przedłużony do 30 minut.

** Czas trwania etapu praktycznego dla danego zawodu określa informator dla tego zawodu.

Rysunek 2. Struktura egzaminu na poziomie technikum



* Czas egzaminu dla absolwentów ze specyficznymi trudnościami w uczeniu się może być przedłużony do 30 minut.

** Czas trwania etapu praktycznego dla danego zawodu określa informator dla tego zawodu.

Absolwenci szkół, którzy przystąpili do egzaminu zawodowego i zdali go, otrzymali z datą 26.08.2011 r. dyplomy potwierdzające kwalifikacje zawodowe w danym zawodzie.

Wyniki etapu pisemnego i praktycznego egzaminu zawodowego zostały ustalone po elektronicznym odczytaniu wypełnionej karty odpowiedzi z etapu pisemnego i karty obserwacji lub karty oceny z etapu praktycznego.

Absolwent zdał egzamin zawodowy, jeżeli uzyskał:

1) z etapu pisemnego: z części pierwszej – co najmniej 50 i z części drugiej – co najmniej 30 punktów możliwych do uzyskania

oraz

2) z etapu praktycznego – co najmniej 75% punktów możliwych do uzyskania.

Egzamin potwierdzający kwalifikacje zawodowe odbył się w terminach:

- etap pisemny – 13 czerwca 2011 roku dla absolwentów wszystkich typów szkół zawodowych;
- etap praktyczny
 - od 14 do 17 czerwca 2011 roku dla absolwentów techników i szkół policealnych prowadzących kształcenie w zawodach na poziomie technikum,
 - od 28 czerwca do 5 sierpnia 2011 roku dla absolwentów zasadniczych szkół zawodowych oraz szkół policealnych kształcących w tych samych zawodach, w których kształcą zasadnicze szkoły zawodowe.

Do egzaminu przystąpili zarówno absolwenci, którzy zdawali egzamin zawodowy po raz pierwszy, jak i absolwenci z lat ubiegłych, którzy nie zaliczyli w ubiegłych latach któregoś z etapów egzaminu.

Podczas etapu pisemnego egzaminu potwierdzającego kwalifikacje zawodowe zdający rozwiązywali test składający się z 70 pytań wielokrotnego wyboru. Pierwsze 50 zadań

sprawdzało wiadomości i umiejętności właściwe dla kwalifikacji w poszczególnych zawodach. Dotyczyły one trzech obszarów wymagań:

- czytanie ze zrozumieniem informacji przedstawionych w formie opisów, instrukcji, rysunków, szkiców, wykresów, dokumentacji technicznych i technologicznych,
- przetwarzanie danych liczbowych i operacyjnych,
- bezpieczne wykonywanie zadań zawodowych zgodnie z przepisami bezpieczeństwa i higieny pracy, ochrony przeciwpożarowej oraz ochrony środowiska.

Kolejne 20 zadań testu egzaminacyjnego sprawdzało wiadomości i umiejętności związane z zatrudnieniem i działalnością gospodarczą. Dotyczyły następujących obszarów:

- czytanie ze zrozumieniem informacji przedstawionych w formie opisów, instrukcji, tabel, wykresów,
- przetwarzanie danych liczbowych i operacyjnych.

Zadania związane z zatrudnieniem i działalnością gospodarczą były takie same dla każdego zawodu.

Z etapu pisemnego z danego zawodu zwolnieni byli laureaci i finaliści olimpiad związanych z wybraną dziedziną wiedzy zawodowej, których wykaz, nie później niż w czerwcu roku poprzedzającego rok przeprowadzenia egzaminu, ogłosił dyrektor Centralnej Komisji Egzaminacyjnej. Zwolnienie z etapu pisemnego było równoznaczne z uzyskaniem z części pierwszej i z części drugiej najwyższego wyniku (100 %).

Etap praktyczny polegał na wykonaniu określonego zadania w zależności od typu szkoły.

Zadania na etapie praktycznym w zasadniczych szkołach zawodowych sprawdzały umiejętności w zakresie:

- I. planowania czynności związanych z wykonaniem zadania,
- II. organizowania stanowiska pracy,
- III. wykonania zadania egzaminacyjnego z zachowaniem przepisów bezpieczeństwa i higieny pracy, ochrony przeciwpożarowej oraz ochrony środowiska,
- IV. prezentowania efektu wykonanego zadania.

Na etapie praktycznym w technikach i szkołach policealnych sprawdzano umiejętności wynikające z zadania o treści ogólnej w danym zawodzie. W większości zawodów (52) zadanie praktyczne wymagało opracowania projektu realizacji określonych prac. Natomiast w przypadku 10 zawodów zadanie egzaminacyjne zawierało również „element wykonawczy na stanowiskach egzaminacyjnych”.

2. ORGANIZACJA I PRZEBIEG EGZAMINU POTWIERDZAJĄCEGO KWALIFIKACJE ZAWODOWE

Za przeprowadzenie egzaminu zawodowego w szkołach na terenie województwa podlaskiego i warmińsko-mazurskiego odpowiedzialna była Okręgowa Komisja Egzaminacyjna w Łomży. Za organizację i przebieg etapu pisemnego w szkole odpowiadał przewodniczący szkolnego zespołu nadzorującego, którym był dyrektor szkoły. Na terenie działania OKE w Łomży egzamin pisemny odbył się w 119 ośrodkach w województwie podlaskim i w 146 ośrodkach w województwie warmińsko-mazurskim.

Organizacją i przebiegiem etapu praktycznego na poziomie szkoły zasadniczej zajął się kierownik ośrodka egzaminacyjnego, który do przeprowadzenia etapu praktycznego w danym ośrodku powołał zespoły egzaminacyjne. Wszystkie ośrodki egzaminacyjne (55) posiadały aktualne upoważnienia Dyrektora Okręgowej Komisji Egzaminacyjnej w Łomży.

Za organizację i przebieg etapu praktycznego na poziomie technikum odpowiadał kierownik ośrodka egzaminacyjnego, którym najczęściej był dyrektor szkoły. Na terenie działania OKE w Łomży egzamin praktyczny na poziomie technikum odbył się w 104 ośrodkach w województwie podlaskim i w 127 ośrodkach w województwie warmińsko-mazurskim. Do przeprowadzenia etapu praktycznego w danym ośrodku kierownik powołał zespoły nadzorujące etap praktyczny. Wszystkie ośrodki egzaminacyjne, które przeprowadzały egzamin w zawodach, w których czas trwania wykonania zadania egzaminacyjnego wynosił 240 minut, posiadały aktualne upoważnienia Dyrektora Okręgowej Komisji Egzaminacyjnej w Łomży.

2.1. ZGŁASZANIE ZDAJĄCYCH DO EGZAMINU

Wszystkie osoby, które zamierzały przystąpić do egzaminu zawodowego, składały pisemną deklarację dotyczącą przystąpienia do egzaminu w danym zawodzie.

Uczniowie (słuchacze), którzy planowali przystąpić do egzaminu potwierdzającego kwalifikacje zawodowe bezpośrednio po ukończeniu szkoły oraz absolwenci, którzy ukończyli szkołę we wcześniejszych latach, swoje deklaracje składali dyrektorowi szkoły nie później niż do dnia 20 grudnia 2010 roku. Absolwenci z lat ubiegłych, których szkoły uległy przekształceniu lub likwidacji, składali deklaracje dyrektorowi Okręgowej Komisji Egzaminacyjnej w Łomży.

Dyrektorzy szkół, zgodnie z § 115. ust. 5. rozporządzenia Ministra Edukacji Narodowej *w sprawie warunków i sposobu oceniania, klasyfikowania i promowania uczniów i słuchaczy oraz przeprowadzania sprawdzianów i egzaminów w szkołach publicznych*, sporządzali informację obejmującą dane zawarte w przyjętych deklaracjach i przesyłali ją do OKE w Łomży, w formie elektronicznej, w terminie do 10 stycznia 2011 roku.

Tworzenie rejestru osób deklarujących przystąpienie do egzaminu zawodowego utrudniało:

- przekazywanie informacji po terminie,
- przekazywanie informacji zawierających błędy w danych o zadeklarowanych etapach egzaminu lub błędy w zgłoszeniu zawodu,
- przekazywanie informacji o absolwentach, którzy nie są uprawnieni do zdawania egzaminu w danej sesji,
- przekazywanie informacji zawierających błędy w danych osobowych.

2.2. PRZYGOTOWANIA DO PRZEPROWADZENIA EGZAMINU POTWIERDZAJĄCEGO KWALIFIKACJE ZAWODOWE

W maju 2011 roku, zgodnie z harmonogramem zamieszczonym w serwisie ISA, przeprowadzono 6 szkoleń (Białystok, Suwałki, Łomża, Olsztyn, Ełk, Elbląg) dla

przewodniczących szkolnych zespołów nadzorujących i ich zastępców oraz kierowników ośrodków egzaminacyjnych i ich zastępców, dotyczące przygotowania i przeprowadzenia egzaminu potwierdzającego kwalifikacje zawodowe. Szczególną uwagę zwrócono na przestrzeganie obowiązujących procedur w zakresie:

- powoływania i pracy zespołów nadzorujących, zespołów egzaminacyjnych oraz zespołów nadzorujących etap praktyczny,
- organizacji części praktycznej egzaminu w szkołach zasadniczych oraz w technikach, w których występuje element wykonawczy, ze szczególnym uwzględnieniem zawodu technik geodeta (element wykonawczy na stanowisku egzaminacyjnym wystąpił po raz pierwszy),
- dostosowania warunków i formy egzaminu do indywidualnych potrzeb zdających,
- odbierania i przechowywania przesyłek zawierających materiały egzaminacyjne,
- drukowania dokumentacji z wykonania prac w zależności od zawodu,
- zapewnienia samodzielności pracy zdających,
- zasad kodowania i pakowania prac zdających, ze szczególnym uwzględnieniem prac egzaminacyjnych w zawodach, w których zdający piszą fragment pracy w języku obcym,
- sporządzania i przekazywania do OKE dokumentacji egzaminacyjnej,
- redystrybucji materiałów egzaminacyjnych.

Podczas szkolenia przewodniczącym szkolnych zespołów nadzorujących i kierownikom ośrodków przekazano:

- informator do egzaminu potwierdzającego kwalifikacje zawodowe w sesji letniej 2011 roku,
- naklejki z kodami kreskowymi i numerem PESEL dla zdających,
- naklejki z kodem ośrodka na bezpieczne koperty,
- umowy i rachunki dla asystentów technicznych w wyznaczonych zawodach do przeprowadzenia etapu praktycznego egzaminu w technikum z elementem wykonawczym,
- umowy dla kierowników ośrodków egzaminacyjnych,
- harmonogramy zadań egzaminu praktycznego w szkole zasadniczej,
- preliminarze kosztów przeprowadzenia egzaminu praktycznego w szkole zasadniczej.

2.3. DYSTRYBUCJA I REDYSTRYBUCJA MATERIAŁÓW EGZAMINACYJNYCH

Za dostarczenie materiałów egzaminacyjnych do przeprowadzenia egzaminu potwierdzającego kwalifikacje zawodowe w etapie pisemnym i praktycznym odpowiadała Centralna Komisja Egzaminacyjna. Przekazywanie materiałów odbywało się zgodnie z harmonogramem ogłoszonym przez Dyrektora CKE, bezpośrednio do ośrodków egzaminacyjnych. Nigdzie nie odnotowano naruszenia przesyłek.

Za redystrybucję prac zdających i dokumentacji egzaminacyjnej odpowiedzialna była Okręgowa Komisja Egzaminacyjna w Łomży.

Materiały egzaminacyjne po etapie pisemnym dla wszystkich zdających (17 349 osób) oraz etapie praktycznym dla absolwentów techników i szkół policealnych przez pierwsze trzy dni trwania egzaminu z 31 ośrodków redystrybucji odbierali kurierzy. Materiały z pozostałych dni przesłane zostały bezpośrednio z ośrodków do OKE w Łomży.

Prace zdających po etapie praktycznym egzaminu dla absolwentów techników i szkół policealnych z 49 zawodów (9 359 prac) przesłane zostały do krajowych ośrodków sprawdzania, które były nadzorowane przez inne komisje okręgowe.

Do krajowego ośrodka sprawdzania w Łomży przekazano 4 686 prac zdających z terenu działania OKE w Łomży oraz nadesłane prace egzaminacyjne z 9 zawodów (9 592 prac) z całego kraju. Po zakończeniu sprawdzania prac materiały egzaminacyjne odesłano do właściwych okręgowych komisji egzaminacyjnych.

Materiały egzaminacyjne po etapie praktycznym egzaminu dla absolwentów zasadniczych szkół zawodowych z 55 ośrodków egzaminacyjnych (3 244 osoby) dostarczone zostały bezpośrednio do OKE w Łomży.

Redystrybucja materiałów egzaminacyjnych przebiegła bez zakłóceń, zgodnie z przyjętym harmonogramem.

2.4. PRZEBIEG EGZAMINU POTWIERDZAJĄCEGO KWALIFIKACJE ZAWODOWE

Nad prawidłowym przebiegiem etapu pisemnego egzaminu w każdej sali egzaminacyjnej czuwały zespoły nadzorujące. Liczba członków zespołu nadzorującego zależała od liczby zdających/przystępujących do egzaminu w danej sali, przy zachowaniu zasady, że co najmniej jeden z członków tego zespołu był zatrudniony w innej szkole lub placówce. W skład zespołu nie mogli wchodzić nauczyciele zajęć edukacyjnych objętych egzaminem zawodowym oraz wychowawcy zdających.

Etap praktyczny egzaminu zawodowego dla absolwentów zasadniczych szkół zawodowych i szkół policealnych kształcących w tych samych zawodach, w których kształcą zasadnicze szkoły zawodowe, przeprowadziły zespoły egzaminacyjne. W skład tego zespołu wchodziło trzech egzaminatorów wpisanych do ewidencji egzaminatorów, powołanych przez kierownika ośrodka egzaminacyjnego, spośród egzaminatorów ujętych na liście przekazanej przez dyrektora komisji okręgowej. W skład zespołu nie mogli wchodzić egzaminatorzy będący nauczycielami i instruktorami praktycznej nauki zawodu, którzy prowadzili zajęcia ze zdającymi w ostatnim roku nauki.

Etap praktyczny egzaminu zawodowego dla absolwentów techników i szkół policealnych prowadzących kształcenie w zawodach na poziomie technikum przeprowadziły zespoły nadzorujące etap praktyczny powołane przez kierownika ośrodka egzaminacyjnego. Skład zespołu nadzorującego zależał od modelu zadania praktycznego w danym zawodzie. W zawodach, w których absolwenci wykonywali zadanie egzaminacyjne obejmujące opracowanie projektu realizacji określonych prac, w skład zespołu nadzorującego wchodził: nauczyciel zajęć edukacyjnych z zakresu kształcenia zawodowego – jako przewodniczący oraz co najmniej dwóch nauczycieli – jako członkowie. W zawodach, w których absolwenci wykonywali zadanie egzaminacyjne obejmujące opracowanie projektu realizacji określonych prac i wykonanie określonej pracy na stanowisku egzaminacyjnym wchodził: nauczyciel zajęć edukacyjnych z zakresu kształcenia zawodowego w zawodzie objętym egzaminem – jako przewodniczący oraz co najmniej dwóch nauczycieli – jako członkowie. Liczba członków zespołu zależała od liczby zdających w jednej sali. Spośród osób wchodzących w skład zespołu, co najmniej jedna osoba była zatrudniona w innej szkole/placówce. W skład zespołu nie mogli wchodzić nauczyciele zajęć edukacyjnych z zakresu kształcenia zawodowego, którzy prowadzili zajęcia ze zdającymi w ostatnim roku nauki.

Przebieg egzaminu zawodowego, w terminie właściwym, obserwowało 81 obserwatorów w szkołach/ośrodkach na terenie obu województw. Funkcję tę pełnili upoważnieni przez dyrektora OKE w Łomży pracownicy pedagogiczni Okręgowej Komisji Egzaminacyjnej w Łomży oraz pracownicy Podlaskiego i Warmińsko-Mazurskiego Kuratorium Oświaty.

Z analizy *Arkuszy obserwacji* wypełnionych przez obserwatorów oraz materiałów egzaminacyjnych przekazanych po przeprowadzonym egzaminie wynika, że egzamin zawodowy w sesji letniej 2011 roku w województwie podlaskim i warmińsko-mazurskim przebiegł bez większych zakłóceń.

2.5. OBSERWOWANIE, SPRAWDZANIE I OCENIANIE PRAC ZDAJĄCYCH ETAP PRAKTYCZNY

Zadania egzaminacyjne na poziomie zasadniczej szkoły zawodowej wykonywane były na przygotowanych i wyposażonych stanowiskach egzaminacyjnych. Wykonywanie zadania przez zdających obserwowało i oceniało 420 egzaminatorów, wpisanych do ewidencji egzaminatorów Okręgowej Komisji Egzaminacyjnej w Łomży. Spośród egzaminatorów 140 osób pełniło funkcję przewodniczącego zespołu egzaminacyjnego. Egzaminatorzy pracowali w trzysobowych zespołach powołanych w 55 ośrodkach egzaminacyjnych na terenie województwa podlaskiego i warmińsko-mazurskiego.

Tabela 2.1. Egzaminatorzy OKE w Łomży oceniający etap praktyczny na poziomie szkoły zasadniczej w poszczególnych zawodach

Zawód	Liczba egzaminatorów
Betoniarz-zbrojarz	3
Blacharz samochodowy	3
Cieśla	3
Cukiernik	9
Elektromechanik	12
Elektromechanik pojazdów samochodowych	9
Elektryk	12
Fryzjer	9
Koszykarz-plecionkarz	3
Kucharz małej gastronomii	57
Malarz-tapeciarz	3
Mechanik pojazdów samochodowych	60
Mechanik-monter maszyn i urządzeń	12
Mechanik-operator pojazdów i maszyn rolniczych	12
Monter - elektronik	3
Monter instalacji i urządzeń sanitarnych	3
Monter-mechatronik	3
Murarz	15
Ogrodnik	3
Operator maszyn i urządzeń przemysłu spożywczego	3
Operator obrabiarek skrawających	12
Opiekun medyczny	21
Piekarz	6
Posadzkarz	6
Pracownik pomocniczy obsługi hotelowej	3
Rolnik	18
Rzeźnik-wędliniarz	6
Sprzedawca	66
Stolarz	9
Ślusarz	18
Tapicer	3
Technolog robót wykończeniowych w budownictwie	15
Razem	420

Prace egzaminacyjne wykonane przez zdających na poziomie technikum sprawdzali i oceniali egzaminatorzy wpisani do ewidencji egzaminatorów w zakresie przeprowadzania

egzaminu potwierdzającego kwalifikacje zawodowe, powołani przez dyrektora komisji okręgowej. Wszyscy egzaminatorzy przed rozpoczęciem sprawdzania odbyli szkolenie dotyczące stosowania schematu oceniania prac egzaminacyjnych.

Podczas sprawdzania prac egzaminatorzy stosowali kryteria oceniania wykonania zadań egzaminacyjnych, opracowane przez Centralną Komisję Egzaminacyjną dla danego zawodu. Po sprawdzeniu prac egzaminatorzy wypełnili karty oceny, wpisując liczbę punktów uzyskanych przez zdającego za wykonanie zadania egzaminacyjnego.

Egzaminatorzy sprawdzający i oceniający prace egzaminacyjne z zakresu danego zawodu tworzyli zespół egzaminatorów. W skład zespołu wchodził: przewodniczący zespołu, egzaminatorzy sprawdzający oraz jeden egzaminator powtórnie sprawdzający prace.

Prace egzaminacyjne sprawdzano i oceniano wyłącznie w ośrodkach sprawdzania. Ośrodkiem sprawdzania prac była szkoła/placówka, w której zapewniono odpowiednie warunki do pracy zespołów, z uwzględnieniem noclegów, zabezpieczonego pomieszczenia do przechowywania prac, możliwości korzystania z komputera, drukarki, Internetu, telefonu, faksu i kserokopiarki.

Sprawdzanie i ocenianie prac odbywało się w dniach 27.06-22.07.2011 r., zgodnie z przygotowanymi procedurami. Do sprawdzenia i ocenienia wszystkich prac egzaminacyjnych w ośrodku sprawdzania w Łomży zostało powołanych 196 egzaminatorów z całego kraju, 19 z nich pełniło obowiązki przewodniczącego zespołu egzaminatorów.

W każdej komisji okręgowej sprawdzono i oceniono prace zdających z najczęściej zdawanych 4 zawodów (technik ekonomista, technik mechanik, technik informatyk, technik hotelarstwa).

Prace naszych zdających z pozostałych zawodów zostały sprawdzone i ocenione w powołanych ośrodkach krajowych:

- OKE w Gdańsku zorganizowała sprawdzanie prac zdających z zawodów: technik ochrony fizycznej osób i mienia, technik technologii odzieży, technik handlowiec, technik geodeta, technik elektryk, technik analityk, terapeuta zajęciowy, technik turystyki wiejskiej (8 zawodów);
- OKE w Jaworznie – technik ochrony środowiska, technik pojazdów samochodowych, kelner, technik teleinformatyk, technik organizacji usług gastronomicznych, asystentka stomatologiczna, technik rachunkowości, technik usług fryzjerskich (8 zawodów);
- OKE w Krakowie – technik budownictwa, technik usług kosmetycznych, technik administracji, technik elektronik, technik mechatronik, technik rolnik (6 zawodów);
- OKE w Łomży – technik prac biurowych, technik drogownictwa, technik technologii drewna, opiekunka dziecięca, technik inżynierii środowiska i melioracji, dietetyk, technik cyfrowych procesów graficznych, technik odlewnik, technik rybactwa śródlądowego (9 zawodów);
- OKE w Łodzi – technik usług fryzjerskich, technik bezpieczeństwa i higieny pracy, technik rachunkowości, technik obsługi turystycznej, technik leśnik, technik weterynarii, opiekun w domu pomocy społecznej, technik telekomunikacji, technik hodowca koni (9 zawodów);
- OKE w Poznaniu – ratownik medyczny, technik farmaceutyczny, technik technologii żywności, kucharz, technik mechanizacji rolnictwa, technik urządzeń sanitarnych, technik optyk (7 zawodów);
- OKE w Warszawie – technik żywienia i gospodarstwa domowego, technik architektury krajobrazu, technik agrobiznesu, technik masażysta, fototechnik, technik ogrodnik, asystent osoby niepełnosprawnej (7 zawodów);

- OKE we Wrocławiu – technik logistyk, asystentka stomatologiczna, technik spedytor, florysta (4 zawody).

2.6. PRZEKAZANIE WYNIKÓW SZKOŁOM I ZDAJĄCYM

Wyniki egzaminu zawodowego ogłoszono 26 sierpnia 2011 roku. W tym dniu na stronie internetowej OKE w Łomży zamieszczono informację o wynikach egzaminu zawodowego przeprowadzonego w województwie podlaskim i warmińsko-mazurskim dotyczącą populacji zdających oraz wstępnych wyników egzaminu na etapie pisemnym i praktycznym (średnie wyniki egzaminów z poszczególnych etapów i zdawalność egzaminu w danym zawodzie).

W zakodowanym serwisie ISA, dostępnym tylko dla dyrektorów szkół, zamieszczono w dniu ogłoszenia wyników listy zdających z wynikami uzyskanymi przez nich na poszczególnych etapach egzaminu.

Wzorem lat ubiegłych na stronie OKE w Łomży uruchomiono *Serwis dla zdających*. Dzięki niemu każda osoba zdająca egzamin zawodowy w sesji letniej 2011 roku, po wpisaniu indywidualnego kodu i hasła, może poznać swoje wyniki z każdego etapu egzaminu.

2.7. UDOSTĘPNIANIE PRAC DO WGLĄDU

Zgodnie z § 141 Rozporządzenia Ministra Edukacji Narodowej w sprawie warunków i sposobu oceniania, klasyfikowania i promowania uczniów i słuchaczy oraz przeprowadzania sprawdzianów i egzaminów w szkołach publicznych (Dz.U. nr 83 z 2007 r., poz. 562 z późniejszymi zmianami) na wniosek zdającego odczytana elektronicznie karta odpowiedzi wraz z ustalonym wynikiem etapu pisemnego egzaminu zawodowego oraz arkusze obserwacji i karta obserwacji albo praca egzaminacyjna zdającego i karta oceny wraz z ustalonym wynikiem etapu praktycznego egzaminu zawodowego są udostępniane zdającemu do wglądu w miejscu i czasie wskazanym przez dyrektora komisji okręgowej.

Termin na udostępnianie materiałów poegzaminacyjnych zdającym do wglądu wynosi 6 miesięcy od daty ogłoszenia wyników egzaminu zawodowego. W tym roku szkolnym jest to termin do końca lutego 2012 roku.

2.8. UNIEWAŻNIENIA EGZAMINU POTWIERDZAJĄCEGO KWALIFIKACJE ZAWODOWE

Na podstawie § 146 ust. 3 Rozporządzenia Ministra Edukacji Narodowej w sprawie warunków i sposobu oceniania, klasyfikowania i promowania uczniów i słuchaczy oraz przeprowadzania sprawdzianów i egzaminów w szkołach publicznych (Dz.U. nr 83 z 2007 r., poz. 562 z późniejszymi zmianami) dyrektor Okręgowej Komisji Egzaminacyjnej w porozumieniu z dyrektorem Centralnej Komisji Egzaminacyjnej unieważniła na wniosek jednej zdającej etap praktyczny egzaminu potwierdzającego kwalifikacje zawodowe w zawodzie technik farmaceutyczny.

3. OPIS POPULACJI ZDAJĄCYCH EGZAMIN POTWIERDZAJĄCY KWALIFIKACJE ZAWODOWE W 2011 ROKU

Tabela 3.1. Liczba zdających¹ egzamin potwierdzający kwalifikacje zawodowe w sesji letniej 2011r.

Absolwenci	Zdający egzamin zawodowy					
	po raz pierwszy		po raz kolejny		razem	
	woj. podlaskie	woj. warmińsko-mazurskie	woj. podlaskie	woj. warmińsko-mazurskie	woj. podlaskie	woj. warmińsko-mazurskie
Zasadniczych szkół zawodowych i szkół policealnych	1 343	2 204	63	115	1 406	2 319
Techników, techników uzupełniających i szkół policealnych	6 452	6 788	639	694	7 091	7 482

Tabela 3.2. Liczba zdających egzamin potwierdzający kwalifikacje zawodowe z uwzględnieniem sposobu kształcenia zawodowego

Absolwenci	Absolwenci szkół		Pracownicy młodociani	
	woj. podlaskie	woj. warmińsko-mazurskie	woj. podlaskie	woj. warmińsko-mazurskie
Zasadniczych szkół zawodowych i szkół policealnych	1 085	1 336	321	983

Tabela 3.3. Liczba zdających egzamin potwierdzający kwalifikacje zawodowe z uwzględnieniem płci

Absolwenci	Kobiety		Mężczyźni	
	woj. podlaskie	woj. warmińsko-mazurskie	woj. podlaskie	woj. warmińsko-mazurskie
Zasadniczych szkół zawodowych i szkół policealnych	415	1 067	991	1 252
Techników, techników uzupełniających i szkół policealnych	3 287	4 107	3 804	3 375

¹ Jako liczbę zdających przyjęto liczbę absolwentów, którzy przystąpili przynajmniej do jednego z etapów egzaminu – pisemnego lub praktycznego.

Tabela 3.4. Zestawienie liczby zdających z uwzględnieniem typu szkoły i jej lokalizacji

Typ szkoły	Liczba zdających							
	wieś		miasto do 20 tys. mieszkańców		miasto od 20 do 100 tys. mieszkańców		miasto powyżej 100 tys. mieszkańców	
	woj. podlaskie	woj. warmińsko- mazurskie	woj. podlaskie	woj. warmińsko- mazurskie	woj. podlaskie	woj. warmińsko- mazurskie	woj. podlaskie	woj. warmińsko- mazurskie
Zasadnicze szkoły zawodowe i szkoły policealne	49	116	277	835	575	875	505	493
Technika, technika uzupełniające i szkoły policealne	912	408	918	1 402	2 318	2 552	2 943	3 120
Razem	961	524	1 195	2 237	2 893	3 427	3 448	3 613

Tabela 3.5. Liczba zdających egzamin potwierdzający kwalifikacje zawodowe z uwzględnieniem dysfunkcji

Absolwenci	Z dysfunkcją		Bez dysfunkcji	
	woj. podlaskie	woj. warmińsko- mazurskie	woj. podlaskie	woj. warmińsko- mazurskie
Zasadniczych szkół zawodowych i szkół policealnych	59	175	1 347	2 144
Techników, techników uzupełniających i szkół policealnych	8	17	7 083	7 465

Tabela 3.6. Liczba szkół, które zgłosiły absolwentów na egzamin potwierdzający kwalifikacje zawodowe – sesja letnia 2011 r.

Typ szkoły	Liczba szkół	
	woj. podlaskie	woj. warmińsko-mazurskie
Zasadnicze szkoły zawodowe i szkoły policealne	51	84
Technika, technika uzupełniające i szkoły policealne	159	206

Tabela 3.7. Liczba zawodów, z których był przeprowadzany egzamin potwierdzający kwalifikacje zawodowe – sesja letnia 2011 r.

Absolwenci	Liczba zawodów	
	woj. podlaskie	woj. warmińsko-mazurskie
Zasadniczych szkół zawodowych i szkół policealnych	27	34
Techników, techników uzupełniających i szkół policealnych	58	55

4. WYNIKI EGZAMINU POTWIERDZAJĄCEGO KWALIFIKACJE ZAWODOWE PRZEPROWADZONEGO W 2011 ROKU

Tabela 4.1. Zdawalność egzaminu potwierdzającego kwalifikacje zawodowe

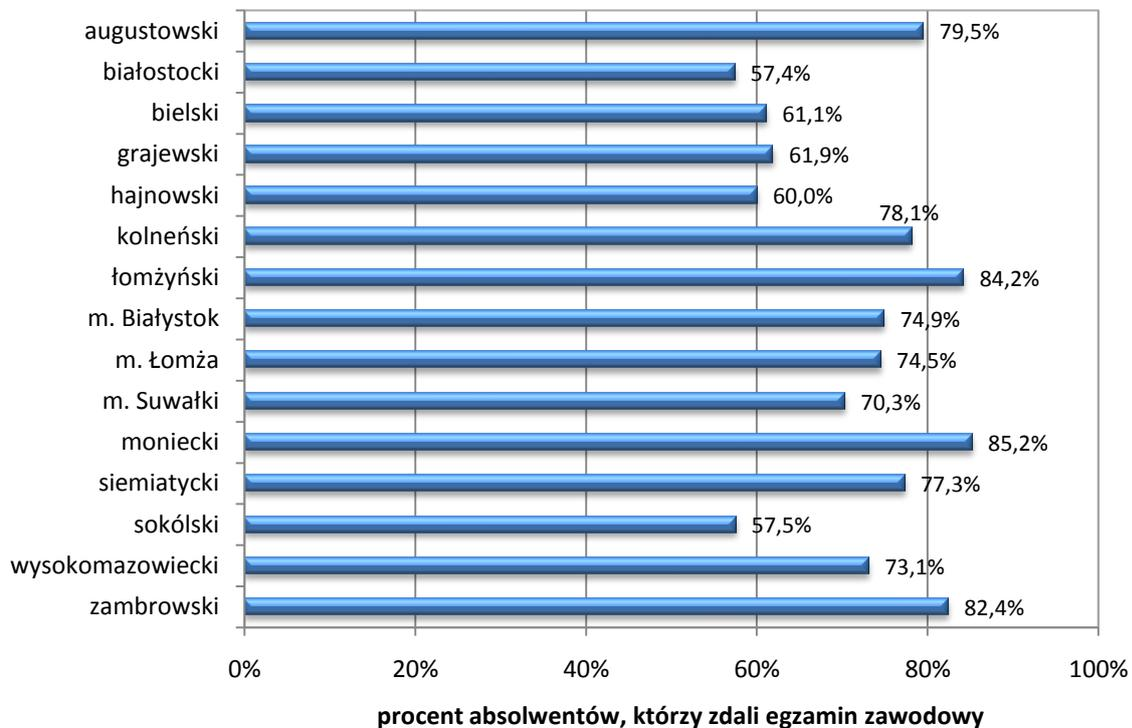
Absolwenci	Absolwenci, którzy				Zdawalność	
	przystąpili przynajmniej do jednego z etapów egzaminu zawodowego		przystąpili do obu etapów egzaminu zawodowego (pisemnego i praktycznego)			
	woj. podlaskie	woj. warmińsko-mazurskie	woj. podlaskie	woj. warmińsko-mazurskie	woj. podlaskie	woj. warmińsko-mazurskie
Zasadniczych szkół zawodowych i szkół policealnych	1 406	2 319	1 160	2 037	73,5%	83,2%
Techników, techników uzupełniających i szkół policealnych	7 091	7 482	6 411	6 732	61,8%	64,8%

Prezentując wyniki egzaminu potwierdzającego kwalifikacje zawodowe, przyjęto następujące założenia:

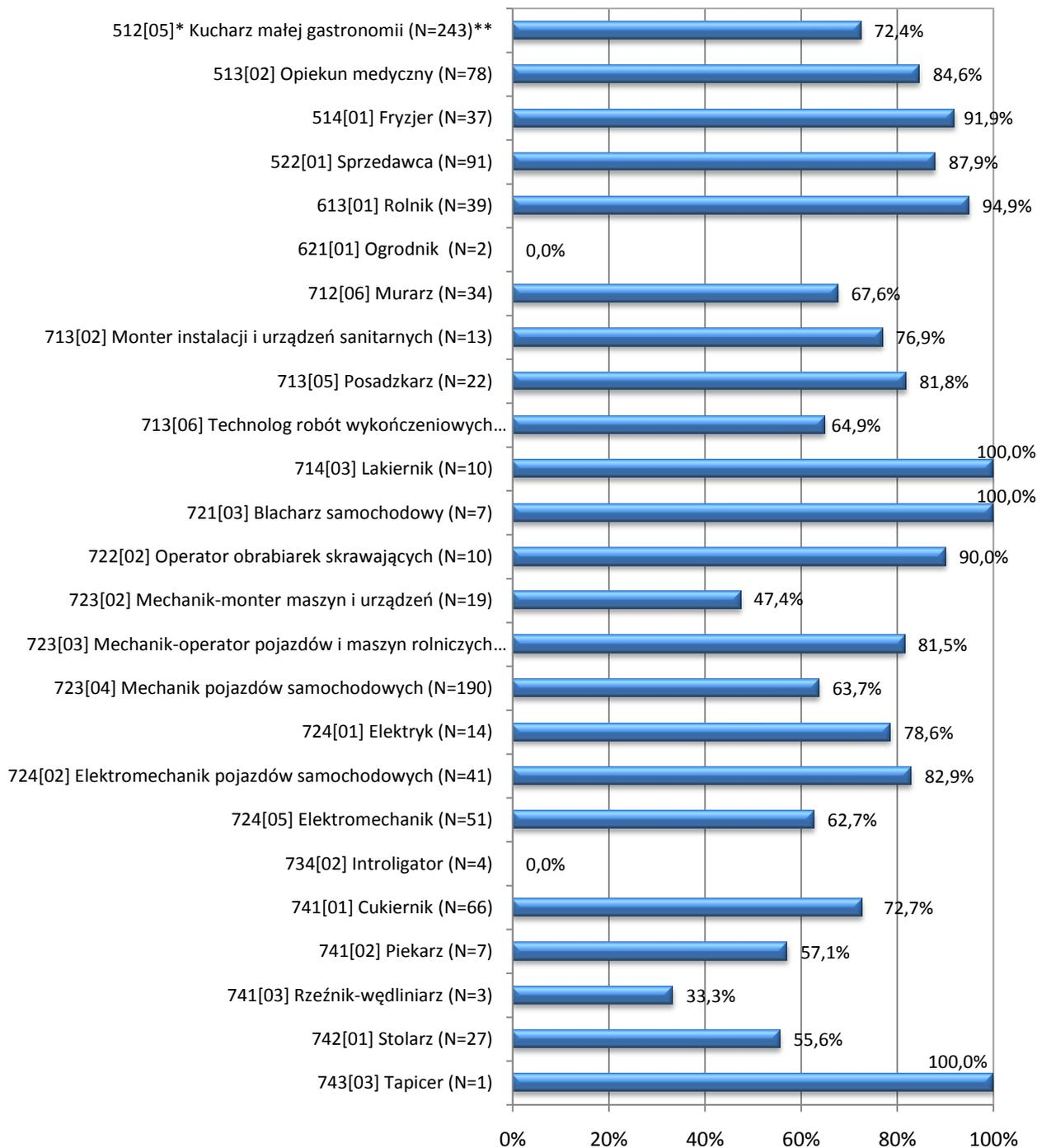
- ogólna zdawalność egzaminu potwierdzającego kwalifikacje zawodowe została obliczona dla absolwentów, którzy przystąpili do obu etapów egzaminu (pisemnego i praktycznego);
- zdawalność egzaminu potwierdzającego kwalifikacje zawodowe dla powiatów i zawodów została obliczona dla absolwentów, którzy przystąpili do obu etapów egzaminu (pisemnego i praktycznego);
- zdawalność egzaminu potwierdzającego kwalifikacje zawodowe z poszczególnych etapów egzaminu została obliczona dla absolwentów, którzy przystąpili do danego etapu.

4.1. WYNIKI EGZAMINU POTWIERDZAJĄCEGO KWALIFIKACJE ZAWODOWE NA POZIOMIE ZASADNICZEJ SZKOŁY ZAWODOWEJ

Wykres 4.1. Zdawalność egzaminu potwierdzającego kwalifikacje zawodowe w poszczególnych powiatach województwa podlaskiego – absolwenci zasadniczych szkół zawodowych



Wykres 4.2. Zdawalność (%) egzaminu potwierdzającego kwalifikacje zawodowe w poszczególnych zawodach – absolwenci zasadniczych szkół zawodowych – województwo podlaskie



procent absolwentów, którzy zdali egzamin zawodowy

* Zawody w tabeli zostały zestawione zgodnie z symbolem cyfrowym zawodu.

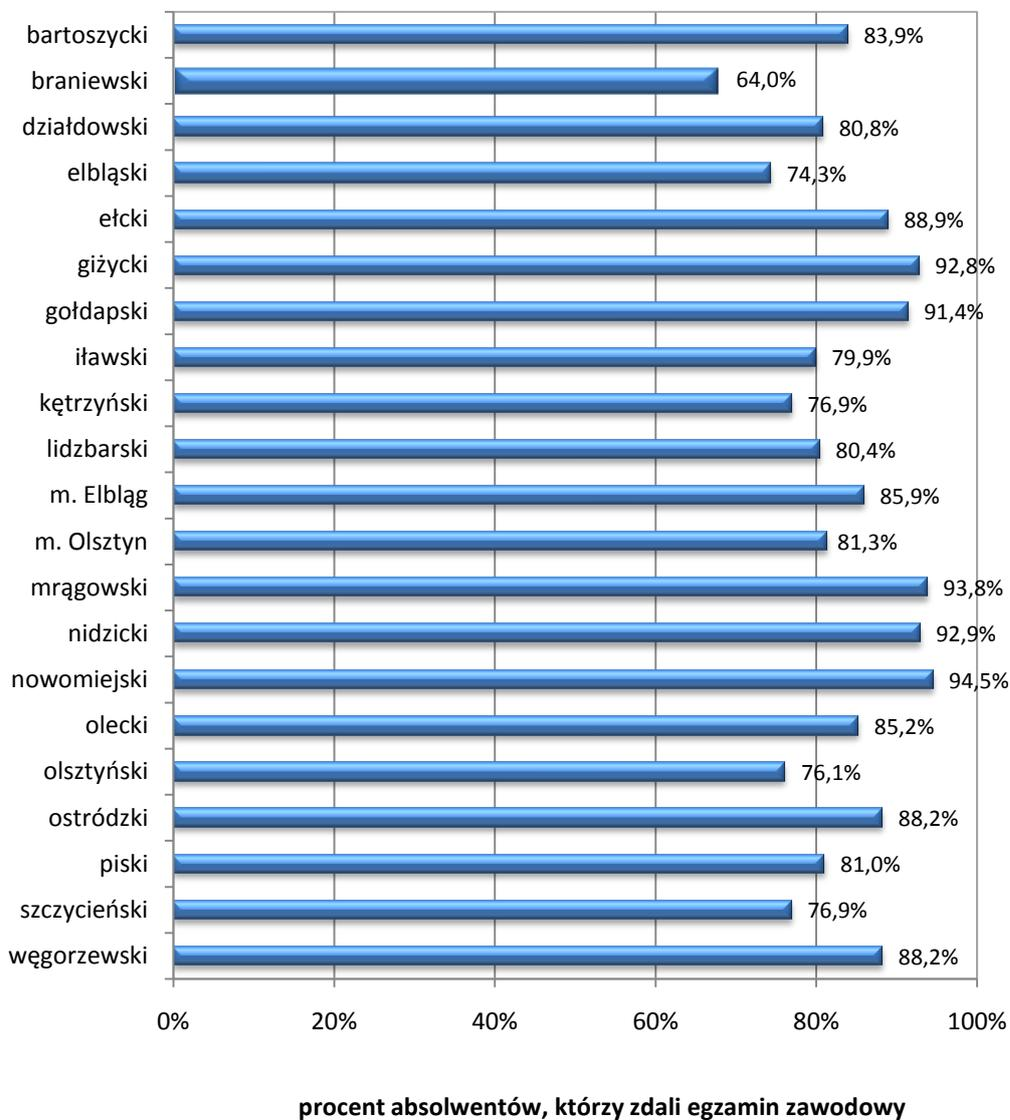
** Analizując zdawalność w poszczególnych zawodach, należy zwrócić uwagę na liczbę absolwentów (N) przystępujących do egzaminu potwierdzającego kwalifikacje zawodowe.

Tabela 4.2. Zdawalność egzaminu potwierdzającego kwalifikacje zawodowe – absolwenci zasadniczych szkół zawodowych – województwo podlaskie

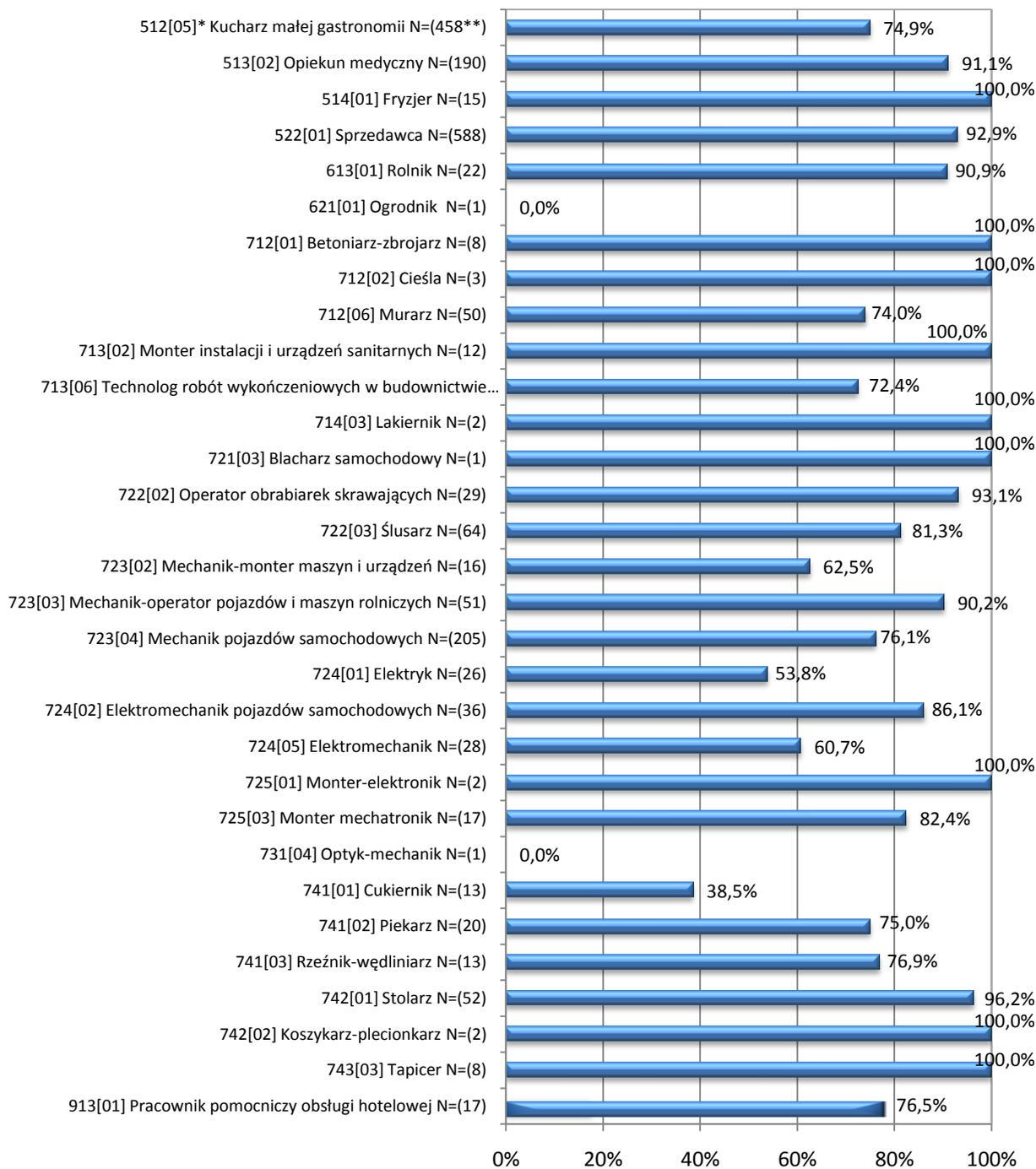
Kod zawodu	Zawód	Absolwenci, którzy								
		przystąpili do etapu pisemnego	zaliczyli etap pisemny		przystąpili do etapu praktycznego	zaliczyli etap praktyczny		przystąpili do obu etapów egzaminu zawodowego	otrzymali dyplom	
			liczba	%		liczba	%		liczba	%
512[05]	Kucharz małej gastronomii	279	191	68,5	244	241	98,8	243	176	72,4
513[02]	Opiekun medyczny	79	76	96,2	81	71	87,7	78	66	84,6
514[01]	Fryzjer	44	42	95,5	41	38	92,7	37	34	91,9
522[01]	Sprzedawca	98	87	88,8	91	87	95,6	91	80	87,9
613[01]	Rolnik	47	44	93,6	39	39	100,0	39	37	94,9
621[01]	Ogrodnik	2	0	0,0	2	2	100,0	2	0	0,0
712[02]	Cieśla	1	0	0,0	0	0	-	0	0	-
712[06]	Murarz	47	32	68,1	34	30	88,2	34	23	67,6
713[02]	Monter instalacji i urządzeń sanitarnych	15	11	73,3	13	13	100,0	13	10	76,9
713[05]	Posadzkarz	24	22	91,7	22	19	86,4	22	18	81,8
713[06]	Technolog robót wykończeniowych w budownictwie	109	76	69,7	97	88	90,7	97	63	64,9
714[03]	Lakiernik	10	10	100,0	10	10	100,0	10	10	100,0
721[03]	Blacharz samochodowy	9	9	100,0	7	7	100,0	7	7	100,0
722[02]	Operator obrabiarek skrawających	13	13	100,0	10	9	90,0	10	9	90,0
722[03]	Ślusarz	1	0	0,0	0	0	-	0	0	-
723[02]	Mechanik-monter maszyn i urządzeń	23	9	39,1	19	19	100,0	19	9	47,4
723[03]	Mechanik-operator pojazdów i maszyn rolniczych	58	47	81,0	55	53	96,4	54	44	81,5
723[04]	Mechanik pojazdów samochodowych	270	166	61,5	193	169	87,6	190	121	63,7
724[01]	Elektryk	21	15	71,4	14	12	85,7	14	11	78,6
724[02]	Elektromechanik pojazdów samochodowych	44	36	81,8	41	40	97,6	41	34	82,9
724[05]	Elektromechanik	81	46	56,8	51	42	82,4	51	32	62,7
734[02]	Introligator	4	0	0,0	5	5	100,0	4	0	0,0

Kod zawodu	Zawód	Absolwenci, którzy								
		przystąpili do etapu pisemnego	zaliczyli etap pisemny		przystąpili do etapu praktycznego	zaliczyli etap praktyczny		przystąpili do obu etapów egzaminu zawodowego	otrzymali dyplom	
			liczba	%		liczba	%		liczba	%
741[01]	Cukiernik	68	49	72,1	67	67	100,0	66	48	72,7
741[02]	Piekarz	9	4	44,4	7	7	100,0	7	4	57,1
741[03]	Rzeźnik-wędliniarz	3	2	66,7	3	1	33,3	3	1	33,3
742[01]	Stolarz	31	25	80,6	27	16	59,3	27	15	55,6
743[03]	Tapicer	2	1	50,0	1	1	100,0	1	1	100,0

Wykres 4.3. Zdawalność egzaminu potwierdzającego kwalifikacje zawodowe w poszczególnych powiatach województwa warmińsko-mazurskiego – absolwenci zasadniczych szkół zawodowych



Wykres 4.4. Zdawalność (%) egzaminu potwierdzającego kwalifikacje zawodowe w poszczególnych zawodach – absolwenci zasadniczych szkół zawodowych – województwo warmińsko-mazurskie



procent absolwentów, którzy zdali egzamin zawodowy

* Zawody w tabeli zostały zestawione zgodnie z symbolem cyfrowym zawodu.

** Analizując zdawalność w poszczególnych zawodach, należy zwrócić uwagę na liczbę absolwentów (N) przystępujących do egzaminu potwierdzającego kwalifikacje zawodowe.

Tabela 4.3. Zdawalność egzaminu potwierdzającego kwalifikacje zawodowe – absolwenci zasadniczych szkół zawodowych – województwo warmińsko-mazurskie

Kod zawodu	Zawód	Absolwenci, którzy								
		przystąpili do etapu pisemnego	zaliczyli etap pisemny		przystąpili do etapu praktycznego	zaliczyli etap praktyczny		przystąpili do obu etapów egzaminu zawodowego	otrzymali dyplom	
			liczba	%		liczba	%		liczba	%
512[05]	Kucharz małej gastronomii	511	382	74,8	468	452	96,6	458	343	74,9
513[02]	Opiekun medyczny	192	190	99,0	197	177	89,8	190	173	91,1
514[01]	Fryzjer	16	16	100,0	17	16	94,1	15	15	100,0
522[01]	Sprzedawca	620	578	93,2	593	576	97,1	588	546	92,9
613[01]	Rolnik	26	24	92,3	23	23	100,0	22	20	90,9
621[01]	Ogrodnik	5	0	0,0	1	1	100,0	1	0	0,0
712[01]	Betoniarz-zbrojarz	9	9	100,0	8	8	100,0	8	8	100,0
712[02]	Cieśla	5	5	100,0	3	3	100,0	3	3	100,0
712[06]	Murarz	68	51	75,0	51	50	98,0	50	37	74,0
713[02]	Monter instalacji i urządzeń sanitarnych	13	13	100,0	12	12	100,0	12	12	100,0
713[06]	Technolog robót wykończeniowych w budownictwie	91	68	74,7	87	82	94,3	87	63	72,4
714[01]	Malarz-tapeciarz	4	0	0,0	0	0	-	0	0	-
714[03]	Lakiernik	2	2	100,0	2	2	100,0	2	2	100,0
721[03]	Blacharz samochodowy	1	1	100,0	1	1	100,0	1	1	100,0
722[02]	Operator obrabiarek skrawających	33	30	90,9	29	28	96,6	29	27	93,1
722[03]	Ślusarz	73	55	75,3	65	64	98,5	64	52	81,3
723[02]	Mechanik-monter maszyn i urządzeń	21	14	66,7	16	15	93,8	16	10	62,5
723[03]	Mechanik-operator pojazdów i maszyn rolniczych	60	53	88,3	51	51	100,0	51	46	90,2
723[04]	Mechanik pojazdów samochodowych	238	177	74,4	206	190	92,2	205	156	76,1
724[01]	Elektryk	37	21	56,8	26	23	88,5	26	14	53,8
724[02]	Elektromechanik pojazdów samochodowych	41	36	87,8	36	34	94,4	36	31	86,1
724[05]	Elektromechanik	41	25	61,0	28	21	75,0	28	17	60,7
725[01]	Monter-elektronik	2	2	100,0	2	2	100,0	2	2	100,0

Kod zawodu	Zawód	Absolwenci, którzy								
		przystąpili do etapu pisemnego	zaliczyli etap pisemny		przystąpili do etapu praktycznego	zaliczyli etap praktyczny		przystąpili do obu etapów egzaminu zawodowego	otrzymali dyplom	
			liczba	%		liczba	%		liczba	%
725[03]	Monter mechatronik	18	15	83,3	17	17	100,0	17	14	82,4
731[04]	Optyk-mechanik	1	0	0,0	1	1	100,0	1	0	0,0
741[01]	Cukiernik	18	6	33,3	13	13	100,0	13	5	38,5
741[02]	Piekarz	27	18	66,7	21	21	100,0	20	15	75,0
741[03]	Rzeźnik-wędliniarz	14	12	85,7	13	12	92,3	13	10	76,9
742[01]	Stolarz	65	59	90,8	54	53	98,1	52	50	96,2
742[02]	Koszykarz-plecionkarz	2	2	100,0	2	2	100,0	2	2	100,0
743[01]	Krawiec	1	0	0,0	0	0	-	0	0	-
743[03]	Tapicer	11	10	90,9	9	9	100,0	8	8	100,0
815[01]	Operator urządzeń przemysłu chemicznego	1	1	100,0	0	0	-	0	0	-
913[01]	Pracownik pomocniczy obsługi hotelowej	19	15	78,9	18	18	100,0	17	13	76,5

Tabela 4.4. Zdawalność egzaminu potwierdzającego kwalifikacje zawodowe w poszczególnych powiatach z podziałem na zawody – absolwenci zasadniczych szkół zawodowych – województwo podlaskie

Powiat	Kod zawodu	Zawód	Absolwenci, którzy		
			przystąpili do obu etapów egzaminu zawodowego	otrzymali dyplom	
				liczba	procent
augustowski	512[05]	Kucharz małej gastronomii	38	33	86,8
	522[01]	Sprzedawca	12	12	100,0
	713[05]	Posadzkarz	20	16	80,0
	713[06]	Technolog robót wykończeniowych w budownictwie	25	16	64,0
	723[04]	Mechanik pojazdów samochodowych	18	13	72,2
	724[01]	Elektryk	14	11	78,6
białostocki	512[05]	Kucharz małej gastronomii	7	5	71,4
	522[01]	Sprzedawca	4	3	75,0
	713[06]	Technolog robót wykończeniowych w budownictwie	21	14	66,7
	723[04]	Mechanik pojazdów samochodowych	15	5	33,3
bielski	512[05]	Kucharz małej gastronomii	9	5	55,6
	723[04]	Mechanik pojazdów samochodowych	22	13	59,1
	741[01]	Cukiernik	4	3	75,0
	741[02]	Piekarz	1	1	100,0
grajewski	512[05]	Kucharz małej gastronomii	8	5	62,5
	522[01]	Sprzedawca	6	6	100,0
	613[01]	Rolnik	2	1	50,0
	712[06]	Murarz	1	1	100,0
	734[02]	Introligator	4	0	0,0
hajnowski	512[05]	Kucharz małej gastronomii	2	1	50,0
	522[01]	Sprzedawca	1	1	100,0
	741[01]	Cukiernik	1	1	100,0
	741[02]	Piekarz	1	0	0,0
kolneński	512[05]	Kucharz małej gastronomii	5	2	40,0
	522[01]	Sprzedawca	12	11	91,7
	613[01]	Rolnik	5	5	100,0
	722[02]	Operator obrabiarek skrawających	7	6	85,7
	723[04]	Mechanik pojazdów samochodowych	2	1	50,0
	741[01]	Cukiernik	1	0	0,0

*Sprawozdanie z egzaminu potwierdzającego kwalifikacje zawodowe przeprowadzonego w 2011 roku
w województwie podlaskim i warmińsko-mazurskim*

Powiat	Kod zawodu	Zawód	Absolwenci, którzy		
			przystąpili do obu etapów egzaminu zawodowego	otrzymali dyplom	
				liczba	procent
łomżyński	723[03]	Mechanik-operator pojazdów i maszyn rolniczych	19	16	84,2
moniecki	613[01]	Rolnik	16	16	100,0
	723[04]	Mechanik pojazdów samochodowych	11	7	63,6
siemiatycki	512[05]	Kucharz małej gastronomii	2	2	100,0
	514[01]	Fryzjer	7	7	100,0
	522[01]	Sprzedawca	4	4	100,0
	723[04]	Mechanik pojazdów samochodowych	7	3	42,9
	741[02]	Piekarz	2	1	50,0
sokólski	512[05]	Kucharz małej gastronomii	3	0	0,0
	522[01]	Sprzedawca	4	3	75,0
	712[06]	Murarz	9	5	55,6
	722[02]	Operator obrabiarek skrawających	3	3	100,0
	723[02]	Mechanik-monter maszyn i urządzeń	7	2	28,6
	723[03]	Mechanik-operator pojazdów i maszyn rolniczych	3	3	100,0
	723[04]	Mechanik pojazdów samochodowych	3	2	66,7
	741[02]	Piekarz	2	1	50,0
wysokomazowiecki	742[01]	Stolarz	6	4	66,7
	512[05]	Kucharz małej gastronomii	22	17	77,3
	522[01]	Sprzedawca	15	12	80,0
	613[01]	Rolnik	13	12	92,3
	713[06]	Technolog robót wykończeniowych w budownictwie	1	0	0,0
	723[04]	Mechanik pojazdów samochodowych	10	6	60,0
	741[02]	Piekarz	1	1	100,0
	741[03]	Rzeźnik-wędliniarz	3	1	33,3
zambrowski	742[01]	Stolarz	2	0	0,0
	512[05]	Kucharz małej gastronomii	22	19	86,4
	514[01]	Fryzjer	7	6	85,7
	522[01]	Sprzedawca	11	10	90,9
m. Białystok	723[04]	Mechanik pojazdów samochodowych	11	7	63,6
	512[05]	Kucharz małej gastronomii	62	47	75,8
	513[02]	Opiekun medyczny	59	48	81,4
	514[01]	Fryzjer	17	15	88,2
	522[01]	Sprzedawca	5	4	80,0
	621[01]	Ogrodnik	2	0	0,0
	712[06]	Murarz	13	10	76,9
	713[05]	Posadzkarz	2	2	100,0
	713[06]	Technolog robót wykończeniowych w budownictwie	20	14	70,0
714[03]	Lakiernik	10	10	100,0	

*Sprawozdanie z egzaminu potwierdzającego kwalifikacje zawodowe przeprowadzonego w 2011 roku
w województwie podlaskim i warmińsko-mazurskim*

Powiat	Kod zawodu	Zawód	Absolwenci, którzy		
			przystąpili do obu etapów egzaminu zawodowego	otrzymali dyplom	
				liczba	procent
m. Białystok	721[03]	Blacharz samochodowy	7	7	100,0
	723[03]	Mechanik-operator pojazdów i maszyn rolniczych	14	11	78,6
	723[04]	Mechanik pojazdów samochodowych	64	42	65,6
	724[02]	Elektromechanik pojazdów samochodowych	21	17	81,0
	724[05]	Elektromechanik	44	31	70,5
	741[01]	Cukiernik	60	44	73,3
	742[01]	Stolarz	18	11	61,1
m. Łomża	512[05]	Kucharz małej gastronomii	20	9	45,0
	514[01]	Fryzjer	6	6	100,0
	522[01]	Sprzedawca	17	14	82,4
	613[01]	Rolnik	3	3	100,0
	712[06]	Murarz	11	7	63,6
	713[02]	Monter instalacji i urządzeń sanitarnych	3	1	33,3
	713[06]	Technolog robót wykończeniowych w budownictwie	7	5	71,4
	723[04]	Mechanik pojazdów samochodowych	23	20	87,0
	724[02]	Elektromechanik pojazdów samochodowych	20	17	85,0
m. Suwałki	512[05]	Kucharz małej gastronomii	43	31	72,1
	513[02]	Opiekun medyczny	19	18	94,7
	713[02]	Monter instalacji i urządzeń sanitarnych	10	9	90,0
	713[06]	Technolog robót wykończeniowych w budownictwie	23	14	60,9
	723[02]	Mechanik-monter maszyn i urządzeń	12	7	58,3
	723[03]	Mechanik-operator pojazdów i maszyn rolniczych	18	14	77,8
	723[04]	Mechanik pojazdów samochodowych	4	2	50,0
	724[05]	Elektromechanik	7	1	14,3
	742[01]	Stolarz	1	0	0,0
	743[03]	Tapicer	1	1	100,0

Tabela 4.5. Zdawalność egzaminu potwierdzającego kwalifikacje zawodowe w poszczególnych powiatach z podziałem na zawody – absolwenci zasadniczych szkół zawodowych województwo warmińsko-mazurskie

Powiat	Kod zawodu	Zawód	Absolwenci, którzy		
			przystąpili do obu etapów egzaminu zawodowego	otrzymali dyplom	
				liczba	procent
bartoszycki	512[05]	Kucharz małej gastronomii	26	22	84,6
	522[01]	Sprzedawca	44	42	95,5
	713[06]	Technolog robót wykończeniowych w budownictwie	4	1	25,0
	722[02]	Operator obrabiarek skrawających	6	6	100,0
	723[04]	Mechanik pojazdów samochodowych	27	19	70,4
	724[05]	Elektromechanik	1	0	0,0
	725[03]	Monter mechatronik	17	14	82,4
	741[01]	Cukiernik	2	1	50,0
	741[02]	Piekarz	2	2	100,0
	742[01]	Stolarz	7	7	100,0
	913[01]	Pracownik pomocniczy obsługi hotelowej	1	1	100,0
braniewski	712[06]	Murarz	7	5	71,4
	723[04]	Mechanik pojazdów samochodowych	7	3	42,9
	742[01]	Stolarz	3	2	66,7
	913[01]	Pracownik pomocniczy obsługi hotelowej	8	6	75,0
działdowski	512[05]	Kucharz małej gastronomii	20	14	70,0
	513[02]	Opiekun medyczny	16	16	100,0
	514[01]	Fryzjer	1	1	100,0
	522[01]	Sprzedawca	29	24	82,8
	712[06]	Murarz	1	1	100,0
	722[02]	Operator obrabiarek skrawających	1	1	100,0
	723[04]	Mechanik pojazdów samochodowych	4	1	25,0
	743[03]	Tapicer	1	1	100,0
elbląski	512[05]	Kucharz małej gastronomii	13	10	76,9
	522[01]	Sprzedawca	19	16	84,2
	713[06]	Technolog robót wykończeniowych w budownictwie	20	10	50,0
	723[03]	Mechanik-operator pojazdów i maszyn rolniczych	1	1	100,0
	723[04]	Mechanik pojazdów samochodowych	17	15	88,2

*Sprawozdanie z egzaminu potwierdzającego kwalifikacje zawodowe przeprowadzonego w 2011 roku
w województwie podlaskim i warmińsko-mazurskim*

Powiat	Kod zawodu	Zawód	Absolwenci, którzy		
			przystąpili do obu etapów egzaminu zawodowego	otrzymali dyplom	
				liczba	procent
ełcki	513[02]	Opiekun medyczny	23	22	95,7
	713[06]	Technolog robót wykończeniowych w budownictwie	18	15	83,3
	723[04]	Mechanik pojazdów samochodowych	10	10	100,0
	724[02]	Elektromechanik pojazdów samochodowych	8	8	100,0
	741[01]	Cukiernik	1	0	0,0
	741[03]	Rzeźnik-wędliniarz	12	9	75,0
giżycki	512[05]	Kucharz małej gastronomii	11	11	100,0
	513[02]	Opiekun medyczny	25	24	96,0
	522[01]	Sprzedawca	21	21	100,0
	722[02]	Operator obrabiarek skrawających	1	1	100,0
	723[04]	Mechanik pojazdów samochodowych	4	2	50,0
	725[01]	Monter-elektronik	2	2	100,0
	742[01]	Stolarz	1	1	100,0
	743[03]	Tapicer	1	1	100,0
	913[01]	Pracownik pomocniczy obsługi hotelowej	3	3	100,0
iławski	512[05]	Kucharz małej gastronomii	80	58	72,5
	522[01]	Sprzedawca	90	83	92,2
	712[06]	Murarz	15	10	66,7
	713[06]	Technolog robót wykończeniowych w budownictwie	23	18	78,3
	722[02]	Operator obrabiarek skrawających	4	3	75,0
	722[03]	Ślusarz	15	13	86,7
	723[03]	Mechanik-operator pojazdów i maszyn rolniczych	9	8	88,9
	723[04]	Mechanik pojazdów samochodowych	6	4	66,7
	724[01]	Elektryk	12	9	75,0
	741[01]	Cukiernik	8	2	25,0
	741[02]	Piekarz	2	1	50,0
	742[01]	Stolarz	9	9	100,0
kętrzyński	512[05]	Kucharz małej gastronomii	38	20	52,6
	522[01]	Sprzedawca	38	34	89,5
	621[01]	Ogrodnik	1	0	0,0
	712[06]	Murarz	2	0	0,0
	713[06]	Technolog robót wykończeniowych w budownictwie	2	2	100,0

*Sprawozdanie z egzaminu potwierdzającego kwalifikacje zawodowe przeprowadzonego w 2011 roku
w województwie podlaskim i warmińsko-mazurskim*

Powiat	Kod zawodu	Zawód	Absolwenci, którzy		
			przystąpili do obu etapów egzaminu zawodowego	otrzymali dyplom	
				liczba	procent
kętrzyński	723[03]	Mechanik-operator pojazdów i maszyn rolniczych	22	20	90,9
	723[04]	Mechanik pojazdów samochodowych	13	9	69,2
	742[01]	Stolarz	17	17	100,0
	743[03]	Tapicer	1	1	100,0
lidzbarski	512[05]	Kucharz małej gastronomii	1	1	100,0
	522[01]	Sprzedawca	25	22	88,0
	722[03]	Ślusarz	13	10	76,9
	723[02]	Mechanik-monter maszyn i urządzeń	1	1	100,0
	723[04]	Mechanik pojazdów samochodowych	2	0	0,0
	741[01]	Cukiernik	1	1	100,0
	741[02]	Piekarz	3	2	66,7
mrągowski	512[05]	Kucharz małej gastronomii	18	16	88,9
	522[01]	Sprzedawca	21	21	100,0
	613[01]	Rolnik	17	16	94,1
	723[04]	Mechanik pojazdów samochodowych	8	7	87,5
nidzicki	512[05]	Kucharz małej gastronomii	7	4	57,1
	522[01]	Sprzedawca	18	18	100,0
	713[02]	Monter instalacji i urządzeń sanitarnych	12	12	100,0
	723[04]	Mechanik pojazdów samochodowych	11	10	90,9
	724[01]	Elektryk	1	1	100,0
	741[02]	Piekarz	1	1	100,0
	742[01]	Stolarz	6	6	100,0
nowomiejski	512[05]	Kucharz małej gastronomii	11	11	100,0
	522[01]	Sprzedawca	62	60	96,8
	613[01]	Rolnik	3	2	66,7
	722[02]	Operator obrabiarek skrawających	7	7	100,0
	722[03]	Ślusarz	8	6	75,0
olecki	512[05]	Kucharz małej gastronomii	11	7	63,6
	522[01]	Sprzedawca	5	5	100,0
	712[06]	Murarz	8	8	100,0
	723[04]	Mechanik pojazdów samochodowych	3	3	100,0
olsztyński	512[05]	Kucharz małej gastronomii	28	16	57,1
	513[02]	Opiekun medyczny	9	6	66,7
	522[01]	Sprzedawca	33	31	93,9
	722[03]	Ślusarz	6	5	83,3

*Sprawozdanie z egzaminu potwierdzającego kwalifikacje zawodowe przeprowadzonego w 2011 roku
w województwie podlaskim i warmińsko-mazurskim*

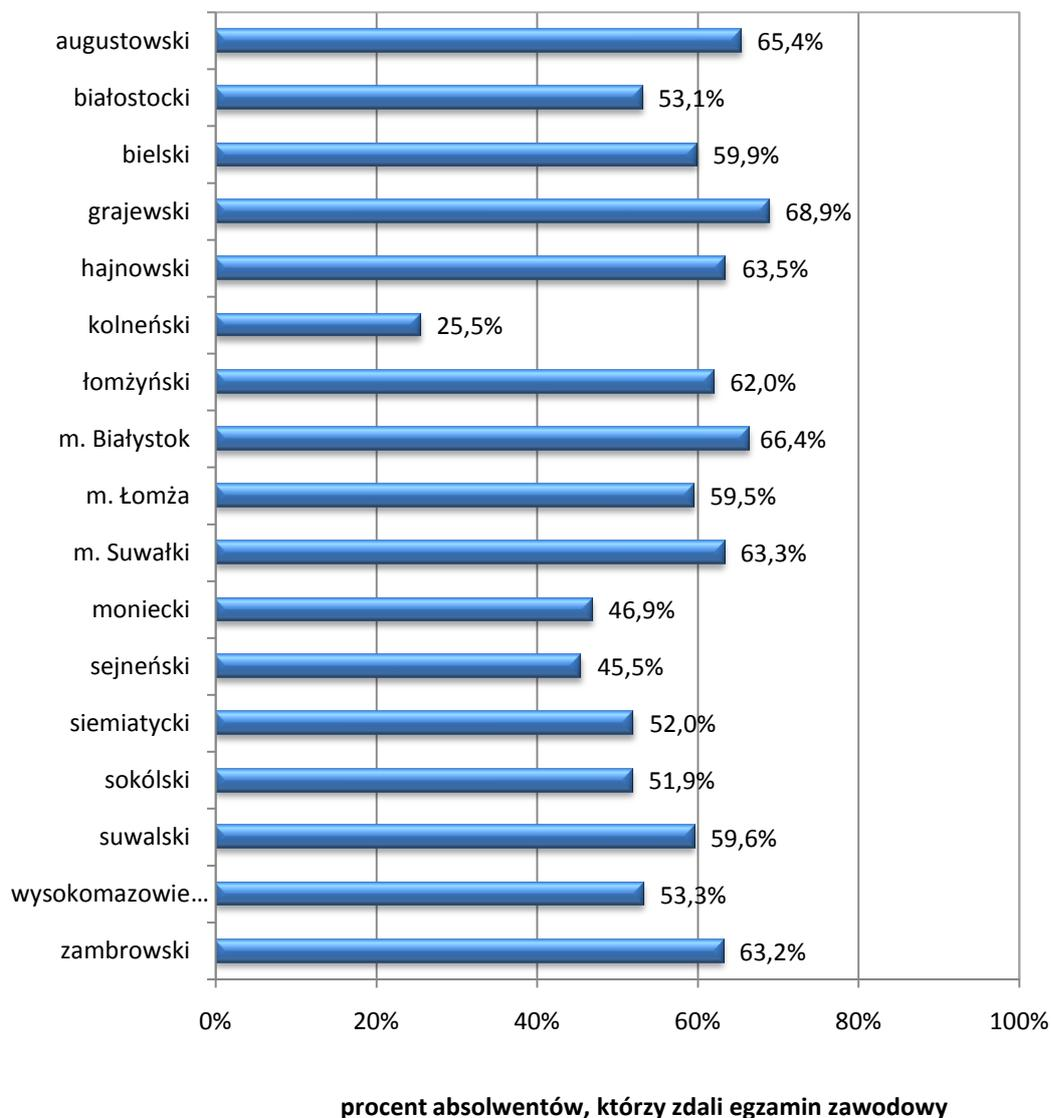
Powiat	Kod zawodu	Zawód	Absolwenci, którzy		
			przystąpili do obu etapów egzaminu zawodowego	otrzymali dyplom	
				liczba	procent
olsztyński	723[02]	Mechanik-monter maszyn i urządzeń	1	1	100,0
	723[04]	Mechanik pojazdów samochodowych	7	4	57,1
	724[01]	Elektryk	1	0	0,0
	741[01]	Cukiernik	1	1	100,0
	741[03]	Rzeźnik-wędliniarz	1	1	100,0
	743[03]	Tapicer	5	5	100,0
ostródzki	512[05]	Kucharz małej gastronomii	43	35	81,4
	522[01]	Sprzedawca	44	42	95,5
	723[03]	Mechanik-operator pojazdów i maszyn rolniczych	19	17	89,5
	723[04]	Mechanik pojazdów samochodowych	3	3	100,0
	724[05]	Elektromechanik	6	6	100,0
	741[02]	Piekarz	1	1	100,0
	913[01]	Pracownik pomocniczy obsługi hotelowej	3	2	66,7
piski	512[05]	Kucharz małej gastronomii	11	10	90,9
	522[01]	Sprzedawca	21	18	85,7
	712[06]	Murarz	3	2	66,7
	722[03]	Ślusarz	10	10	100,0
	723[04]	Mechanik pojazdów samochodowych	20	15	75,0
	724[02]	Elektromechanik pojazdów samochodowych	18	13	72,2
	741[02]	Piekarz	1	0	0,0
szczycieński	512[05]	Kucharz małej gastronomii	53	39	73,6
	522[01]	Sprzedawca	35	31	88,6
	613[01]	Rolnik	2	2	100,0
	712[06]	Murarz	1	0	0,0
	722[03]	Ślusarz	1	1	100,0
	723[02]	Mechanik-monter maszyn i urządzeń	14	8	57,1
	741[02]	Piekarz	2	2	100,0
gołdapski	512[05]	Kucharz małej gastronomii	9	8	88,9
	522[01]	Sprzedawca	16	15	93,8
	722[03]	Ślusarz	5	5	100,0
	723[04]	Mechanik pojazdów samochodowych	5	4	80,0
węgorzewski	512[05]	Kucharz małej gastronomii	2	1	50,0
	522[01]	Sprzedawca	7	7	100,0
	722[03]	Ślusarz	1	1	100,0
	723[04]	Mechanik pojazdów samochodowych	2	1	50,0
	741[02]	Piekarz	5	5	100,0
m. Elbląg	512[05]	Kucharz małej gastronomii	34	28	82,4
	513[02]	Opiekun medyczny	25	25	100,0
	514[01]	Fryzjer	14	14	100,0

*Sprawozdanie z egzaminu potwierdzającego kwalifikacje zawodowe przeprowadzonego w 2011 roku
w województwie podlaskim i warmińsko-mazurskim*

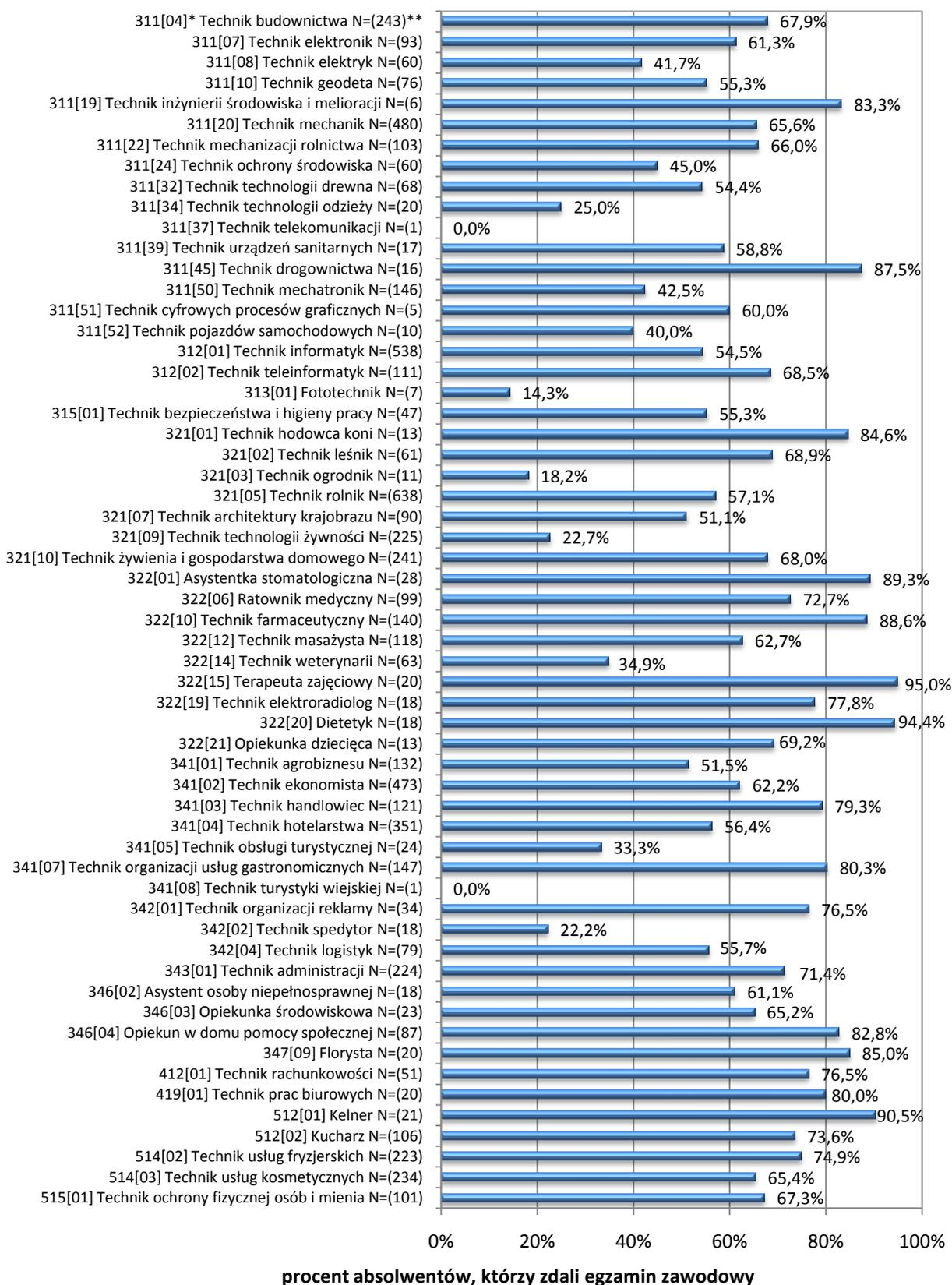
Powiat	Kod zawodu	Zawód	Absolwenci, którzy		
			przystąpili do obu etapów egzaminu zawodowego	otrzymali dyplom	
				liczba	procent
m. Elbląg	522[01]	Sprzedawca	31	30	96,8
	712[01]	Betoniarz-zbrojarz	8	8	100,0
	712[02]	Cieśla	3	3	100,0
	714[03]	Lakiernik	2	2	100,0
	721[03]	Błacharz samochodowy	1	1	100,0
	722[03]	Ślusarz	4	1	25,0
	723[04]	Mechanik pojazdów samochodowych	13	9	69,2
	724[01]	Elektryk	12	4	33,3
	724[02]	Elektromechanik pojazdów samochodowych	9	9	100,0
m. Olsztyn	512[05]	Kucharz małej gastronomii	42	32	76,2
	513[02]	Opiekun medyczny	92	80	87,0
	522[01]	Sprzedawca	29	26	89,7
	712[06]	Murarz	13	11	84,6
	713[06]	Technolog robót wykończeniowych w budownictwie	20	17	85,0
	722[02]	Operator obrabiarek skrawających	10	9	90,0
	722[03]	Ślusarz	1	0	0,0
	723[04]	Mechanik pojazdów samochodowych	43	37	86,0
	724[02]	Elektromechanik pojazdów samochodowych	1	1	100,0
	724[05]	Elektromechanik	21	11	52,4
	731[04]	Optyk-mechanik	1	0	0,0
	741[02]	Piekarz	3	1	33,3
	742[01]	Stolarz	9	8	88,9
	742[02]	Koszykarz-plecionkarz	2	2	100,0
	913[01]	Pracownik pomocniczy obsługi hotelowej	2	1	50,0

4.2. WYNIKI EGZAMINU POTWIERDZAJĄCEGO KWALIFIKACJE ZAWODOWE NA POZIOMIE TECHNIKUM I SZKOŁY POLICEALNEJ

Wykres 4.5. Zdawalność egzaminu potwierdzającego kwalifikacje zawodowe w poszczególnych powiatach województwa podlaskiego – technika i szkoły policealne



Wykres 4.6. Zdawalność (%) egzaminu potwierdzającego kwalifikacje zawodowe w poszczególnych zawodach – absolwenci techników i szkół policealnych – województwo podlaskie



* Zawody w tabeli zostały zestawione zgodnie z symbolem cyfrowym zawodu.

** Analizując zdawalność w poszczególnych zawodach, należy zwrócić uwagę na liczbę absolwentów (N) przystępujących do egzaminu potwierdzającego kwalifikacje zawodowe.

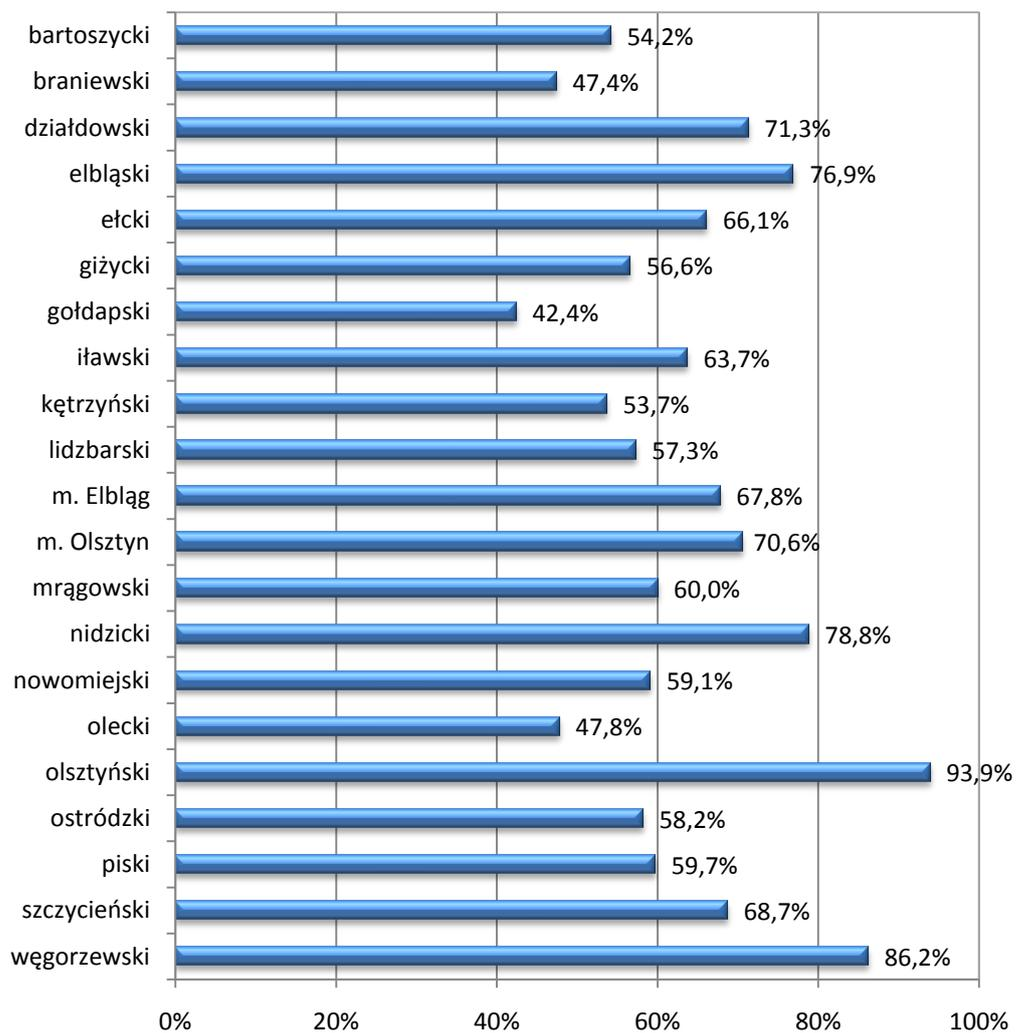
Tabela 4.6. Zdawalność egzaminu potwierdzającego kwalifikacje zawodowe – absolwenci techników i szkół policealnych – województwo podlaskie

Kod zawodu	Zawód	Absolwenci, którzy								
		przystąpili do etapu pisemnego	zaliczyli etap pisemny		przystąpili do etapu praktycznego	zaliczyli etap praktyczny		przystąpili do obu etapów egzaminu zawodowego	otrzymali dyplom	
			liczba	%		liczba	%		liczba	%
311[04]	Technik budownictwa	248	231	93,1	248	175	70,6	243	165	67,9
311[07]	Technik elektronik	99	85	85,9	101	61	60,4	93	57	61,3
311[08]	Technik elektryk	66	36	54,5	65	35	53,8	60	25	41,7
311[10]	Technik geodeta	82	79	96,3	78	43	55,1	76	42	55,3
311[19]	Technik inżynierii środowiska i melioracji	6	6	100,0	7	5	71,4	6	5	83,3
311[20]	Technik mechanik	495	350	70,7	504	419	83,1	480	315	65,6
311[22]	Technik mechanizacji rolnictwa	107	85	79,4	108	73	67,6	103	68	66,0
311[24]	Technik ochrony środowiska	61	47	77,0	70	35	50,0	60	27	45,0
311[32]	Technik technologii drewna	69	54	78,3	71	42	59,2	68	37	54,4
311[34]	Technik technologii odzieży	20	10	50,0	20	9	45,0	20	5	25,0
311[37]	Technik telekomunikacji	1	0	0,0	1	0	0,0	1	0	0,0
311[39]	Technik urządzeń sanitarnych	17	15	88,2	19	10	52,6	17	10	58,8
311[45]	Technik drogownictwa	16	16	100,0	16	14	87,5	16	14	87,5
311[50]	Technik mechatronik	160	138	86,3	151	66	43,7	146	62	42,5
311[51]	Technik cyfrowych procesów graficznych	5	3	60,0	5	4	80,0	5	3	60,0
311[52]	Technik pojazdów samochodowych	10	9	90,0	11	5	45,5	10	4	40,0
312[01]	Technik informatyk	591	389	65,8	560	392	70,0	538	293	54,5
312[02]	Technik teleinformatyk	112	103	92,0	114	81	71,1	111	76	68,5
313[01]	Fototechnik	7	7	100,0	7	1	14,3	7	1	14,3
315[01]	Technik bezpieczeństwa i higieny pracy	50	47	94,0	47	26	55,3	47	26	55,3
321[01]	Technik hodowca koni	13	12	92,3	14	11	78,6	13	11	84,6
321[02]	Technik leśnik	62	61	98,4	80	52	65,0	61	42	68,9
321[03]	Technik ogrodnik	11	9	81,8	13	2	15,4	11	2	18,2

Kod zawodu	Zawód	Absolwenci, którzy								
		przystąpili do etapu pisemnego	zaliczyli etap pisemny		przystąpili do etapu praktycznego	zaliczyli etap praktyczny		przystąpili do obu etapów egzaminu zawodowego	otrzymali dyplom	
			liczba	%		liczba	%		liczba	%
321[05]	Technik rolnik	649	615	94,8	707	386	54,6	638	364	57,1
321[07]	Technik architektury krajobrazu	93	66	71,0	95	50	52,6	90	46	51,1
321[09]	Technik technologii żywności	241	69	28,6	235	103	43,8	225	51	22,7
321[10]	Technik żywienia i gospodarstwa domowego	266	239	89,8	242	167	69,0	241	164	68,0
322[01]	Asystentka stomatologiczna	28	28	100,0	30	25	83,3	28	25	89,3
322[06]	Ratownik medyczny	106	90	84,9	132	96	72,7	99	72	72,7
322[10]	Technik farmaceutyczny	141	141	100,0	149	129	86,6	140	124	88,6
322[12]	Technik masażysta	118	109	92,4	132	81	61,4	118	74	62,7
322[14]	Technik weterynarii	63	42	66,7	78	30	38,5	63	22	34,9
322[15]	Terapeuta zajęciowy	22	21	95,5	22	20	90,9	20	19	95,0
322[19]	Technik elektroradiolog	18	17	94,4	20	17	85,0	18	14	77,8
322[20]	Dietetyk	20	20	100,0	19	18	94,7	18	17	94,4
322[21]	Opiekunka dziecięca	17	17	100,0	18	10	55,6	13	9	69,2
341[01]	Technik agrobiznesu	134	126	94,0	144	73	50,7	132	68	51,5
341[02]	Technik ekonomista	488	409	83,8	485	314	64,7	473	294	62,2
341[03]	Technik handlowiec	124	121	97,6	127	98	77,2	121	96	79,3
341[04]	Technik hotelarstwa	355	332	93,5	381	206	54,1	351	198	56,4
341[05]	Technik obsługi turystycznej	24	16	66,7	27	8	29,6	24	8	33,3
341[07]	Technik organizacji usług gastronomicznych	149	147	98,7	150	120	80,0	147	118	80,3
341[08]	Technik turystyki wiejskiej	1	1	100,0	2	0	0,0	1	0	0,0
342[01]	Technik organizacji reklamy	35	33	94,3	34	26	76,5	34	26	76,5
342[02]	Technik spedytor	18	18	100,0	18	4	22,2	18	4	22,2
342[04]	Technik logistyki	79	76	96,2	80	46	57,5	79	44	55,7
343[01]	Technik administracji	232	219	94,4	238	172	72,3	224	160	71,4

Kod zawodu	Zawód	Absolwenci, którzy								
		przystąpili do etapu pisemnego	zaliczyli etap pisemny		przystąpili do etapu praktycznego	zaliczyli etap praktyczny		przystąpili do obu etapów egzaminu zawodowego	otrzymali dyplom	
			liczba	%		liczba	%		liczba	%
346[02]	Asystent osoby niepełnosprawnej	20	20	100,0	20	11	55,0	18	11	61,1
346[03]	Opiekunka środowiskowa	23	23	100,0	23	15	65,2	23	15	65,2
346[04]	Opiekun w domu pomocy społecznej	87	82	94,3	88	75	85,2	87	72	82,8
347[09]	Florysta	20	19	95,0	20	18	90,0	20	17	85,0
412[01]	Technik rachunkowości	53	41	77,4	51	42	82,4	51	39	76,5
419[01]	Technik prac biurowych	20	20	100,0	20	16	80,0	20	16	80,0
512[01]	Kelner	23	23	100,0	22	19	86,4	21	19	90,5
512[02]	Kucharz	106	106	100,0	116	84	72,4	106	78	73,6
514[02]	Technik usług fryzjerskich	226	205	90,7	239	182	76,2	223	167	74,9
514[03]	Technik usług kosmetycznych	239	234	97,9	256	163	63,7	234	153	65,4
515[01]	Technik ochrony fizycznej osób i mienia	105	97	92,4	121	81	66,9	101	68	67,3

Wykres 4.7. Zdawalność egzaminu potwierdzającego kwalifikacje zawodowe w poszczególnych powiatach województwa warmińsko-mazurskiego – technika i szkoły policealne



procent absolwentów, którzy zdali egzamin zawodowy

Wykres 4.8. Zdawalność (%) egzaminu potwierdzającego kwalifikacje zawodowe w poszczególnych zawodach – absolwenci techników i szkół policealnych – województwo warmińsko-mazurskie

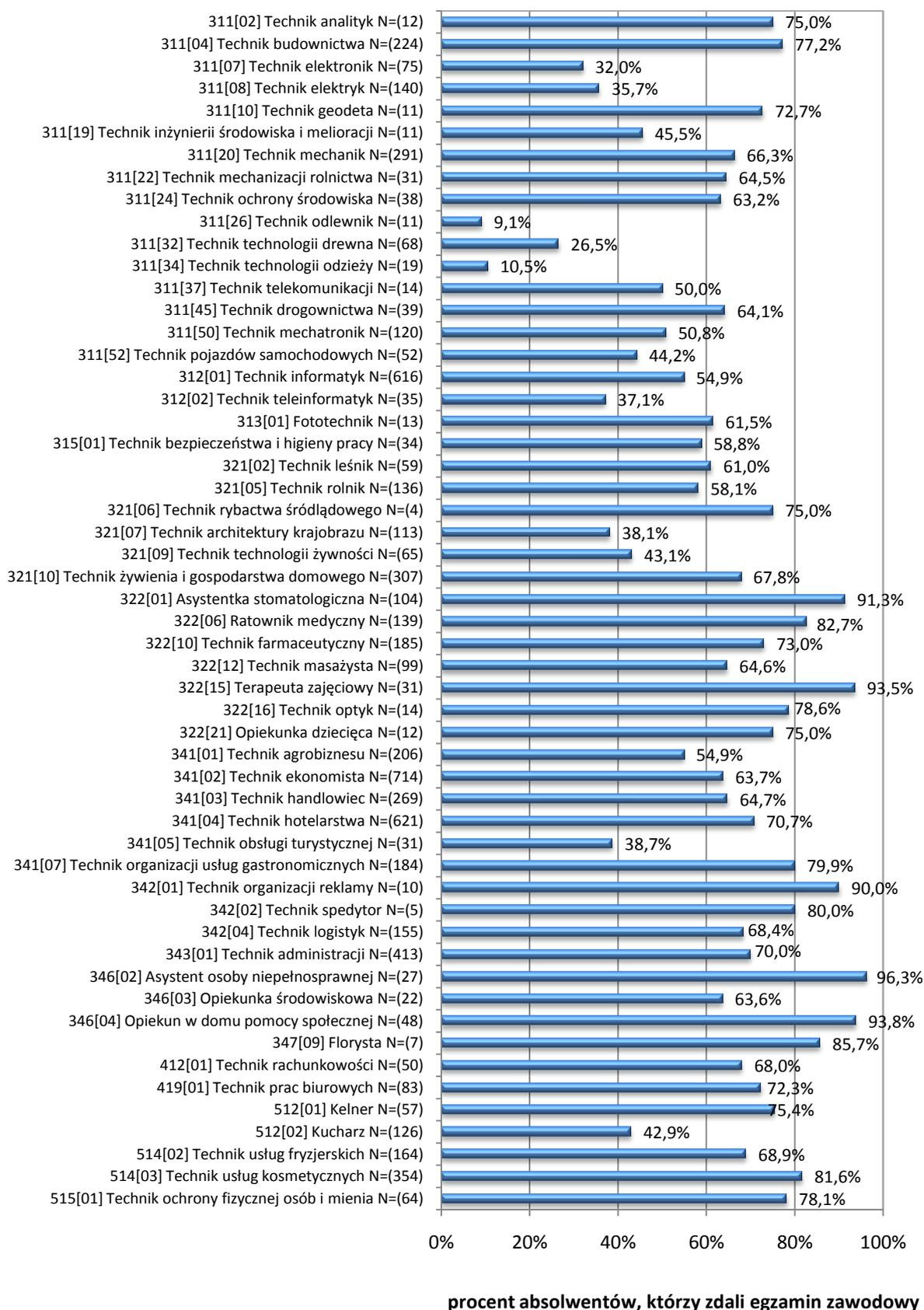


Tabela 4.7. Zdawalność egzaminu potwierdzającego kwalifikacje zawodowe – absolwenci techników i szkół policealnych – województwo warmińsko-mazurskie

Kod zawodu	Zawód	Absolwenci, którzy								
		przystąpili do etapu pisemnego	zaliczyli etap pisemny		przystąpili do etapu praktycznego	zaliczyli etap praktyczny		przystąpili do obu etapów egzaminu zawodowego	otrzymali dyplom	
			liczba	%		liczba	%		liczba	%
311[02]	Technik analityk	15	11	73,3	12	11	91,7	12	9	75,0
311[04]	Technik budownictwa	229	219	95,6	237	178	75,1	224	173	77,2
311[07]	Technik elektronik	76	50	65,8	84	29	34,5	75	24	32,0
311[08]	Technik elektryk	156	84	53,8	159	67	42,1	140	50	35,7
311[10]	Technik geodeta	12	12	100,0	11	8	72,7	11	8	72,7
311[19]	Technik inżynierii środowiska i melioracji	11	10	90,9	11	5	45,5	11	5	45,5
311[20]	Technik mechanik	303	223	73,6	314	260	82,8	291	193	66,3
311[22]	Technik mechanizacji rolnictwa	31	25	80,6	31	21	67,7	31	20	64,5
311[24]	Technik ochrony środowiska	38	38	100,0	40	24	60,0	38	24	63,2
311[26]	Technik odlewnik	11	8	72,7	12	1	8,3	11	1	9,1
311[32]	Technik technologii drewna	71	53	74,6	74	20	27,0	68	18	26,5
311[34]	Technik technologii odzieży	19	2	10,5	19	2	10,5	19	2	10,5
311[37]	Technik telekomunikacji	15	9	60,0	16	9	56,3	14	7	50,0
311[39]	Technik urządzeń sanitarnych	0	0	-	1	0	0,0	0	0	-
311[45]	Technik drogownictwa	39	39	100,0	43	26	60,5	39	25	64,1
311[50]	Technik mechatronik	126	112	88,9	128	64	50,0	120	61	50,8
311[52]	Technik pojazdów samochodowych	52	45	86,5	53	27	50,9	52	23	44,2
312[01]	Technik informatyk	692	429	62,0	637	462	72,5	616	338	54,9
312[02]	Technik teleinformatyk	39	24	61,5	39	17	43,6	35	13	37,1
313[01]	Fototechnik	14	13	92,9	13	8	61,5	13	8	61,5
315[01]	Technik bezpieczeństwa i higieny pracy	35	35	100,0	35	20	57,1	34	20	58,8
321[02]	Technik leśnik	59	56	94,9	65	39	60,0	59	36	61,0
321[05]	Technik rolnik	137	128	93,4	147	81	55,1	136	79	58,1

Kod zawodu	Zawód	Absolwenci, którzy								
		przystąpili do etapu pisemnego	zaliczyli etap pisemny		przystąpili do etapu praktycznego	zaliczyli etap praktyczny		przystąpili do obu etapów egzaminu zawodowego	otrzymali dyplom	
			liczba	%		liczba	%		liczba	%
321[06]	Technik rybactwa śródlądowego	4	4	100,0	4	3	75,0	4	3	75,0
321[07]	Technik architektury krajobrazu	117	86	73,5	122	54	44,3	113	43	38,1
321[09]	Technik technologii żywności	66	38	57,6	66	39	59,1	65	28	43,1
321[10]	Technik żywienia i gospodarstwa domowego	342	304	88,9	311	222	71,4	307	208	67,8
322[01]	Asystentka stomatologiczna	104	104	100,0	105	96	91,4	104	95	91,3
322[06]	Ratownik medyczny	139	134	96,4	170	132	77,6	139	115	82,7
322[10]	Technik farmaceutyczny	185	184	99,5	215	153	71,2	185	135	73,0
322[12]	Technik masażysta	99	90	90,9	111	74	66,7	99	64	64,6
322[15]	Terapeuta zajęciowy	31	31	100,0	33	31	93,9	31	29	93,5
322[16]	Technik optyk	16	15	93,8	15	12	80,0	14	11	78,6
322[21]	Opiekunka dziecięca	12	11	91,7	12	9	75,0	12	9	75,0
341[01]	Technik agrobiznesu	209	201	96,2	224	122	54,5	206	113	54,9
341[02]	Technik ekonomista	749	656	87,6	741	473	63,8	714	455	63,7
341[03]	Technik handlowiec	282	268	95,0	292	184	63,0	269	174	64,7
341[04]	Technik hotelarstwa	636	621	97,6	656	457	69,7	621	439	70,7
341[05]	Technik obsługi turystycznej	33	25	75,8	36	14	38,9	31	12	38,7
341[07]	Technik organizacji usług gastronomicznych	192	190	99,0	189	151	79,9	184	147	79,9
342[01]	Technik organizacji reklamy	10	9	90,0	11	10	90,9	10	9	90,0
342[02]	Technik spedytor	5	5	100,0	5	4	80,0	5	4	80,0
342[04]	Technik logistyki	157	151	96,2	163	111	68,1	155	106	68,4
343[01]	Technik administracji	427	390	91,3	441	313	71,0	413	289	70,0
346[02]	Asystent osoby niepełnosprawnej	27	27	100,0	28	26	92,9	27	26	96,3
346[03]	Opiekunka środowiskowa	22	21	95,5	22	15	68,2	22	14	63,6
346[04]	Opiekun w domu pomocy społecznej	48	48	100,0	48	45	93,8	48	45	93,8

Kod zawodu	Zawód	Absolwenci, którzy								
		przystąpili do etapu pisemnego	zaliczyli etap pisemny		przystąpili do etapu praktycznego	zaliczyli etap praktyczny		przystąpili do obu etapów egzaminu zawodowego	otrzymali dyplom	
			liczba	%		liczba	%		liczba	%
347[09]	Florysta	7	7	100,0	7	6	85,7	7	6	85,7
412[01]	Technik rachunkowości	54	41	75,9	52	41	78,8	50	34	68,0
419[01]	Technik prac biurowych	84	82	97,6	90	64	71,1	83	60	72,3
512[01]	Kelner	58	57	98,3	66	52	78,8	57	43	75,4
512[02]	Kucharz	132	130	98,5	136	57	41,9	126	54	42,9
514[02]	Technik usług fryzjerskich	166	145	87,3	176	127	72,2	164	113	68,9
514[03]	Technik usług kosmetycznych	362	354	97,8	389	309	79,4	354	289	81,6
515[01]	Technik ochrony fizycznej osób i mienia	65	64	98,5	77	58	75,3	64	50	78,1

Tabela 4.8. Zdawalność egzaminu potwierdzającego kwalifikacje zawodowe w poszczególnych powiatach z podziałem na zawody – absolwenci techników i szkół policealnych – województwo podlaskie

Powiat	Kod zawodu	Zawód	Absolwenci, którzy		
			przystąpili do obu etapów egzaminu zawodowego	otrzymali dyplom	
				liczba	procent
augustowski	311[04]	Technik budownictwa	25	17	68,0
	311[08]	Technik elektryk	10	2	20,0
	311[20]	Technik mechanik	23	16	69,6
	311[24]	Technik ochrony środowiska	20	10	50,0
	312[01]	Technik informatyk	33	25	75,8
	312[02]	Technik teleinformatyk	8	8	100,0
	321[05]	Technik rolnik	16	6	37,5
	321[10]	Technik żywienia i gospodarstwa domowego	32	18	56,3
	341[01]	Technik agrobiznesu	14	12	85,7
	341[02]	Technik ekonomista	9	2	22,2
	341[03]	Technik handlowiec	18	14	77,8
	341[04]	Technik hotelarstwa	19	14	73,7
	341[07]	Technik organizacji usług gastronomicznych	22	21	95,5
	343[01]	Technik administracji	5	0	0,0
	346[02]	Asystent osoby niepełnosprawnej	5	1	20,0
	515[01]	Technik ochrony fizycznej osób i mienia	10	10	100,0
białostocki	311[07]	Technik elektronik	20	3	15,0
	311[20]	Technik mechanik	54	33	61,1
	311[22]	Technik mechanizacji rolnictwa	11	8	72,7
	312[01]	Technik informatyk	36	13	36,1
	321[01]	Technik hodowca koni	8	7	87,5
	321[05]	Technik rolnik	9	8	88,9
	341[02]	Technik ekonomista	7	1	14,3
	341[04]	Technik hotelarstwa	13	3	23,1
	343[01]	Technik administracji	21	19	90,5
bielski	311[04]	Technik budownictwa	21	16	76,2
	311[20]	Technik mechanik	28	17	60,7
	312[01]	Technik informatyk	41	22	53,7
	321[05]	Technik rolnik	77	42	54,5
	321[10]	Technik żywienia i gospodarstwa domowego	36	33	91,7
	341[02]	Technik ekonomista	37	21	56,8
	341[04]	Technik hotelarstwa	47	21	44,7

*Sprawozdanie z egzaminu potwierdzającego kwalifikacje zawodowe przeprowadzonego w 2011 roku
Okręgowa Komisja Egzaminacyjna w Łomży*

Powiat	Kod zawodu	Zawód	Absolwenci, którzy		
			przystąpili do obu etapów egzaminu zawodowego	otrzymali dyplom	
				liczba	procent
grajewski	311[20]	Technik mechanik	21	12	57,1
	311[22]	Technik mechanizacji rolnictwa	20	15	75,0
	312[01]	Technik informatyk	47	32	68,1
	321[05]	Technik rolnik	27	15	55,6
	321[07]	Technik architektury krajobrazu	7	1	14,3
	321[10]	Technik żywienia i gospodarstwa domowego	48	39	81,3
	341[02]	Technik ekonomista	17	17	100,0
	341[04]	Technik hotelarstwa	10	8	80,0
	341[07]	Technik organizacji usług gastronomicznych	13	3	23,1
	342[04]	Technik logistyki	15	13	86,7
	515[01]	Technik ochrony fizycznej osób i mienia	10	7	70,0
hajnowski	311[20]	Technik mechanik	19	12	63,2
	311[32]	Technik technologii drewna	8	6	75,0
	312[01]	Technik informatyk	3	0	0,0
	321[02]	Technik leśnik	61	42	68,9
	341[02]	Technik ekonomista	11	6	54,5
kolneński	514[03]	Technik usług kosmetycznych	2	0	0,0
	321[05]	Technik rolnik	16	5	31,3
	341[01]	Technik agrobiznesu	9	0	0,0
	341[02]	Technik ekonomista	12	0	0,0
łomżyński	343[01]	Technik administracji	14	8	57,1
	311[22]	Technik mechanizacji rolnictwa	32	21	65,6
	321[05]	Technik rolnik	39	23	59,0
moniecki	312[01]	Technik informatyk	36	22	61,1
	321[05]	Technik rolnik	26	12	46,2
	321[09]	Technik technologii żywności	26	9	34,6
	341[01]	Technik agrobiznesu	5	2	40,0
	341[02]	Technik ekonomista	20	8	40,0
sejneński	311[22]	Technik mechanizacji rolnictwa	26	18	69,2
	321[05]	Technik rolnik	9	3	33,3
	321[10]	Technik żywienia i gospodarstwa domowego	46	18	39,1
	341[05]	Technik obsługi turystycznej	7	1	14,3
siemiatycki	312[01]	Technik informatyk	20	6	30,0
	321[05]	Technik rolnik	24	12	50,0
	341[02]	Technik ekonomista	36	16	44,4
	341[07]	Technik organizacji usług gastronomicznych	22	19	86,4

*Sprawozdanie z egzaminu potwierdzającego kwalifikacje zawodowe przeprowadzonego w 2011 roku
Okręgowa Komisja Egzaminacyjna w Łomży*

Powiat	Kod zawodu	Zawód	Absolwenci, którzy		
			przystąpili do obu etapów egzaminu zawodowego	otrzymali dyplom	
				liczba	procent
sokólski	311[20]	Technik mechanik	30	13	43,3
	311[22]	Technik mechanizacji rolnictwa	14	6	42,9
	311[32]	Technik technologii drewna	18	2	11,1
	321[05]	Technik rolnik	137	75	54,7
	341[02]	Technik ekonomista	57	32	56,1
	341[04]	Technik hotelarstwa	16	11	68,8
	341[07]	Technik organizacji usług gastronomicznych	16	11	68,8
	341[08]	Technik turystyki wiejskiej	1	0	0,0
suwalski	321[01]	Technik hodowca koni	5	4	80,0
	321[05]	Technik rolnik	46	27	58,7
	341[02]	Technik ekonomista	1	0	0,0
wysoko-mazowiecki	311[20]	Technik mechanik	15	7	46,7
	311[50]	Technik mechatronik	18	4	22,2
	311[52]	Technik pojazdów samochodowych	10	4	40,0
	312[01]	Technik informatyk	28	15	53,6
	321[05]	Technik rolnik	118	64	54,2
	321[09]	Technik technologii żywności	42	14	33,3
	341[01]	Technik agrobiznesu	49	22	44,9
	341[02]	Technik ekonomista	23	11	47,8
	341[03]	Technik handlowiec	6	6	100,0
	341[04]	Technik hotelarstwa	11	7	63,6
	341[07]	Technik organizacji usług gastronomicznych	35	29	82,9
	343[01]	Technik administracji	11	9	81,8
	512[02]	Kucharz	13	10	76,9
zambrowski	312[01]	Technik informatyk	27	14	51,9
	321[05]	Technik rolnik	22	16	72,7
	321[10]	Technik żywienia i gospodarstwa domowego	16	12	75,0
	341[02]	Technik ekonomista	3	1	33,3

*Sprawozdanie z egzaminu potwierdzającego kwalifikacje zawodowe przeprowadzonego w 2011 roku
Okręgowa Komisja Egzaminacyjna w Łomży*

Powiat	Kod zawodu	Zawód	Absolwenci, którzy		
			przystąpili do obu etapów egzaminu zawodowego	otrzymali dyplom	
				liczba	procent
m. Białystok	311[04]	Technik budownictwa	109	68	62,4
	311[07]	Technik elektronik	38	32	84,2
	311[08]	Technik elektryk	40	22	55,0
	311[10]	Technik geodeta	54	40	74,1
	311[19]	Technik inżynierii środowiska i melioracji	6	5	83,3
	311[20]	Technik mechanik	207	140	67,6
	311[32]	Technik technologii drewna	19	13	68,4
	311[34]	Technik technologii odzieży	20	5	25,0
	311[37]	Technik telekomunikacji	1	0	0,0
	311[39]	Technik urządzeń sanitarnych	9	8	88,9
	311[45]	Technik drogownictwa	16	14	87,5
	311[50]	Technik mechatronik	76	24	31,6
	311[51]	Technik cyfrowych procesów graficznych	5	3	60,0
	312[01]	Technik informatyk	195	113	57,9
	312[02]	Technik teleinformatyk	51	37	72,5
	313[01]	Fototechnik	7	1	14,3
	315[01]	Technik bezpieczeństwa i higieny pracy	47	26	55,3
	321[03]	Technik ogrodnik	11	2	18,2
	321[05]	Technik rolnik	52	39	75,0
	321[07]	Technik architektury krajobrazu	61	34	55,7
	321[09]	Technik technologii żywności	78	16	20,5
	322[01]	Asystentka stomatologiczna	28	25	89,3
	322[06]	Ratownik medyczny	43	29	67,4
	322[10]	Technik farmaceutyczny	72	66	91,7
	322[12]	Technik masażysta	98	68	69,4
	322[15]	Terapeuta zajęciowy	20	19	95,0
	322[19]	Technik elektroradiolog	18	14	77,8
	322[20]	Dietetyk	18	17	94,4
	322[21]	Opiekunka dziecięca	13	9	69,2
	341[01]	Technik agrobiznesu	11	5	45,5
	341[02]	Technik ekonomista	143	108	75,5
	341[03]	Technik handlowiec	46	35	76,1
	341[04]	Technik hotelarstwa	159	70	44,0
	341[05]	Technik obsługi turystycznej	6	2	33,3
	341[07]	Technik organizacji usług gastronomicznych	38	34	89,5
	342[01]	Technik organizacji reklamy	34	26	76,5
	342[02]	Technik spedytor	9	3	33,3
	342[04]	Technik logistyk	64	31	48,4
	343[01]	Technik administracji	103	76	73,8

*Sprawozdanie z egzaminu potwierdzającego kwalifikacje zawodowe przeprowadzonego w 2011 roku
Okręgowa Komisja Egzaminacyjna w Łomży*

Powiat	Kod zawodu	Zawód	Absolwenci, którzy		
			przystąpili do obu etapów egzaminu zawodowego	otrzymali dyplom	
				liczba	procent
m. Białystok	346[02]	Asystent osoby niepełnosprawnej	13	10	76,9
	346[03]	Opiekunka środowiskowa	23	15	65,2
	346[04]	Opiekun w domu pomocy społecznej	87	72	82,8
	347[09]	Florysta	20	17	85,0
	412[01]	Technik rachunkowości	19	17	89,5
	419[01]	Technik prac biurowych	20	16	80,0
	512[01]	Kelner	21	19	90,5
	512[02]	Kucharz	93	68	73,1
	514[02]	Technik usług fryzjerskich	140	116	82,9
	514[03]	Technik usług kosmetycznych	148	106	71,6
	515[01]	Technik ochrony fizycznej osób i mienia	66	40	60,6
m. Łomża	311[04]	Technik budownictwa	36	24	66,7
	311[07]	Technik elektronik	17	15	88,2
	311[10]	Technik geodeta	22	2	9,1
	311[20]	Technik mechanik	28	26	92,9
	311[24]	Technik ochrony środowiska	19	8	42,1
	311[32]	Technik technologii drewna	13	6	46,2
	311[39]	Technik urządzeń sanitarnych	3	1	33,3
	311[50]	Technik mechatronik	20	16	80,0
	312[01]	Technik informatyk	23	18	78,3
	312[02]	Technik teleinformatyk	23	7	30,4
	321[07]	Technik architektury krajobrazu	11	5	45,5
	321[09]	Technik technologii żywności	63	9	14,3
	321[10]	Technik żywienia i gospodarstwa domowego	31	20	64,5
	322[06]	Ratownik medyczny	42	35	83,3
	322[10]	Technik farmaceutyczny	68	58	85,3
	322[14]	Technik weterynarii	63	22	34,9
	341[01]	Technik agrobiznesu	25	16	64,0
	341[02]	Technik ekonomista	56	38	67,9
	341[03]	Technik handlowiec	34	27	79,4
	341[04]	Technik hotelarstwa	48	42	87,5
	343[01]	Technik administracji	37	19	51,4
	412[01]	Technik rachunkowości	14	4	28,6
	514[02]	Technik usług fryzjerskich	67	40	59,7
514[03]	Technik usług kosmetycznych	32	15	46,9	

*Sprawozdanie z egzaminu potwierdzającego kwalifikacje zawodowe przeprowadzonego w 2011 roku
Okręgowa Komisja Egzaminacyjna w Łomży*

Powiat	Kod zawodu	Zawód	Absolwenci, którzy		
			przystąpili do obu etapów egzaminu zawodowego	otrzymali dyplom	
				liczba	procent
m. Suwałki	311[04]	Technik budownictwa	52	40	76,9
	311[07]	Technik elektronik	18	7	38,9
	311[08]	Technik elektryk	10	1	10,0
	311[20]	Technik mechanik	55	39	70,9
	311[24]	Technik ochrony środowiska	21	9	42,9
	311[32]	Technik technologii drewna	10	10	100,0
	311[39]	Technik urządzeń sanitarnych	5	1	20,0
	311[50]	Technik mechatronik	32	18	56,3
	312[01]	Technik informatyk	49	13	26,5
	312[02]	Technik teleinformatyk	29	24	82,8
	321[05]	Technik rolnik	20	17	85,0
	321[07]	Technik architektury krajobrazu	11	6	54,5
	321[09]	Technik technologii żywności	16	3	18,8
	321[10]	Technik żywienia i gospodarstwa domowego	32	24	75,0
	322[06]	Ratownik medyczny	14	8	57,1
	322[12]	Technik masażysta	20	6	30,0
	341[01]	Technik agrobiznesu	19	11	57,9
	341[02]	Technik ekonomista	41	33	80,5
	341[03]	Technik handlowiec	17	14	82,4
	341[04]	Technik hotelarstwa	28	22	78,6
	341[05]	Technik obsługi turystycznej	11	5	45,5
	341[07]	Technik organizacji usług gastronomicznych	1	1	100,0
	342[02]	Technik spedytor	9	1	11,1
	343[01]	Technik administracji	33	29	87,9
	412[01]	Technik rachunkowości	18	18	100,0
	514[02]	Technik usług fryzjerskich	16	11	68,8
	514[03]	Technik usług kosmetycznych	52	32	61,5
515[01]	Technik ochrony fizycznej osób i mienia	15	11	73,3	

Tabela 4.9. Zdawalność egzaminu potwierdzającego kwalifikacje zawodowe w poszczególnych powiatach z podziałem na zawody – absolwenci techników i szkół policealnych – województwo warmińsko-mazurskie

Powiat	Kod zawodu	Zawód	Absolwenci, którzy		
			przystąpili do obu etapów egzaminu zawodowego	otrzymali dyplom	
				liczba	procent
bartoszycki	311[20]	Technik mechanik	13	12	92,3
	311[50]	Technik mechatronik	15	8	53,3
	311[52]	Technik pojazdów samochodowych	12	4	33,3
	312[01]	Technik informatyk	26	11	42,3
	341[01]	Technik agrobiznesu	13	3	23,1
	341[02]	Technik ekonomista	20	10	50,0
	341[03]	Technik handlowiec	18	15	83,3
	343[01]	Technik administracji	3	2	66,7
braniewski	311[04]	Technik budownictwa	25	11	44,0
	312[01]	Technik informatyk	26	14	53,8
	321[05]	Technik rolnik	9	2	22,2
	321[10]	Technik żywienia i gospodarstwa domowego	22	6	27,3
	341[01]	Technik agrobiznesu	8	3	37,5
	341[02]	Technik ekonomista	14	3	21,4
	341[03]	Technik handlowiec	11	6	54,5
	341[04]	Technik hotelarstwa	23	15	65,2
działdowski	343[01]	Technik administracji	18	14	77,8
	311[04]	Technik budownictwa	7	5	71,4
	311[07]	Technik elektronik	11	1	9,1
	311[08]	Technik elektryk	5	2	40,0
	311[20]	Technik mechanik	15	8	53,3
	311[50]	Technik mechatronik	3	0	0,0
	312[01]	Technik informatyk	31	20	64,5
	321[02]	Technik leśnik	11	5	45,5
	322[01]	Asystentka stomatologiczna	16	15	93,8
	322[12]	Technik masażysta	7	5	71,4
	341[01]	Technik agrobiznesu	11	10	90,9
	341[02]	Technik ekonomista	38	28	73,7
	341[03]	Technik handlowiec	18	16	88,9
	341[04]	Technik hotelarstwa	34	23	67,6
	341[07]	Technik organizacji usług gastronomicznych	10	2	20,0
	343[01]	Technik administracji	29	28	96,6
	346[02]	Asystent osoby niepełnosprawnej	16	16	100,0
514[02]	Technik usług fryzjerskich	17	10	58,8	
514[03]	Technik usług kosmetycznych	17	17	100,0	

*Sprawozdanie z egzaminu potwierdzającego kwalifikacje zawodowe przeprowadzonego w 2011 roku
Okręgowa Komisja Egzaminacyjna w Łomży*

Powiat	Kod zawodu	Zawód	Absolwenci, którzy		
			przystąpili do obu etapów egzaminu zawodowego	otrzymali dyplom	
				liczba	procent
elbląski	341[01]	Technik agrobiznesu	9	7	77,8
	341[02]	Technik ekonomista	8	5	62,5
	341[03]	Technik handlowiec	17	15	88,2
	341[07]	Technik organizacji usług gastronomicznych	18	13	72,2
ełcki	311[04]	Technik budownictwa	34	34	100,0
	311[07]	Technik elektronik	5	2	40,0
	311[08]	Technik elektryk	8	4	50,0
	311[20]	Technik mechanik	18	11	61,1
	311[24]	Technik ochrony środowiska	17	11	64,7
	311[34]	Technik technologii odzieży	13	2	15,4
	311[50]	Technik mechatronik	15	8	53,3
	312[01]	Technik informatyk	43	30	69,8
	321[07]	Technik architektury krajobrazu	12	2	16,7
	321[09]	Technik technologii żywności	35	8	22,9
	321[10]	Technik żywienia i gospodarstwa domowego	18	11	61,1
	322[06]	Ratownik medyczny	11	10	90,9
	322[10]	Technik farmaceutyczny	25	21	84,0
	322[12]	Technik masażysta	15	14	93,3
	322[21]	Opiekunka dziecięca	12	9	75,0
	341[01]	Technik agrobiznesu	18	7	38,9
	341[02]	Technik ekonomista	49	31	63,3
	341[03]	Technik handlowiec	7	4	57,1
	341[04]	Technik hotelarstwa	46	23	50,0
	341[07]	Technik organizacji usług gastronomicznych	21	16	76,2
	342[04]	Technik logistyk	19	15	78,9
	343[01]	Technik administracji	46	39	84,8
	346[03]	Opiekunka środowiskowa	22	14	63,6
	419[01]	Technik prac biurowych	17	13	76,5
	514[02]	Technik usług fryzjerskich	24	17	70,8
	514[03]	Technik usług kosmetycznych	26	25	96,2

*Sprawozdanie z egzaminu potwierdzającego kwalifikacje zawodowe przeprowadzonego w 2011 roku
Okręgowa Komisja Egzaminacyjna w Łomży*

Powiat	Kod zawodu	Zawód	Absolwenci, którzy		
			przystąpili do obu etapów egzaminu zawodowego	otrzymali dyplom	
				liczba	procent
gizycki	311[04]	Technik budownictwa	28	18	64,3
	311[07]	Technik elektronik	9	4	44,4
	311[08]	Technik elektryk	10	2	20,0
	311[19]	Technik inżynierii środowiska i melioracji	11	5	45,5
	311[50]	Technik mechatronik	17	7	41,2
	312[01]	Technik informatyk	25	22	88,0
	312[02]	Technik teleinformatyk	13	1	7,7
	321[05]	Technik rolnik	18	5	27,8
	321[06]	Technik rybactwa śródlądowego	4	3	75,0
	321[07]	Technik architektury krajobrazu	27	10	37,0
	322[06]	Ratownik medyczny	29	26	89,7
	322[12]	Technik masażysta	26	10	38,5
	341[01]	Technik agrobiznesu	23	11	47,8
	341[02]	Technik ekonomista	21	6	28,6
	341[04]	Technik hotelarstwa	45	23	51,1
	341[07]	Technik organizacji usług gastronomicznych	26	24	92,3
	343[01]	Technik administracji	17	7	41,2
	412[01]	Technik rachunkowości	14	14	100,0
	514[03]	Technik usług kosmetycznych	22	20	90,9
	iławski	311[04]	Technik budownictwa	39	37
311[08]		Technik elektryk	19	5	26,3
311[20]		Technik mechanik	37	12	32,4
311[32]		Technik technologii drewna	21	8	38,1
311[45]		Technik drogownictwa	22	18	81,8
312[01]		Technik informatyk	2	0	0,0
321[05]		Technik rolnik	11	2	18,2
321[10]		Technik żywienia i gospodarstwa domowego	14	13	92,9
322[06]		Ratownik medyczny	29	22	75,9
322[10]		Technik farmaceutyczny	25	24	96,0
341[02]		Technik ekonomista	84	56	66,7
341[03]		Technik handlowiec	59	39	66,1
341[04]		Technik hotelarstwa	25	13	52,0
343[01]		Technik administracji	8	5	62,5
412[01]		Technik rachunkowości	5	0	0,0
515[01]		Technik ochrony fizycznej osób i mienia	2	2	100,0

*Sprawozdanie z egzaminu potwierdzającego kwalifikacje zawodowe przeprowadzonego w 2011 roku
Okręgowa Komisja Egzaminacyjna w Łomży*

Powiat	Kod zawodu	Zawód	Absolwenci, którzy		
			przystąpili do obu etapów egzaminu zawodowego	otrzymali dyplom	
				liczba	procent
kętrzyński	311[04]	Technik budownictwa	10	2	20,0
	311[08]	Technik elektryk	16	2	12,5
	311[20]	Technik mechanik	15	9	60,0
	311[22]	Technik mechanizacji rolnictwa	16	14	87,5
	311[32]	Technik technologii drewna	12	3	25,0
	312[01]	Technik informatyk	40	20	50,0
	321[05]	Technik rolnik	10	7	70,0
	321[07]	Technik architektury krajobrazu	27	11	40,7
	321[10]	Technik żywienia i gospodarstwa domowego	45	33	73,3
	341[01]	Technik agrobiznesu	10	5	50,0
	341[02]	Technik ekonomista	27	8	29,6
	341[07]	Technik organizacji usług gastronomicznych	20	14	70,0
	343[01]	Technik administracji	14	10	71,4
	419[01]	Technik prac biurowych	11	5	45,5
	514[02]	Technik usług fryzjerskich	7	3	42,9
	514[03]	Technik usług kosmetycznych	19	9	47,4
515[01]	Technik ochrony fizycznej osób i mienia	12	12	100,0	
lidzbarski	311[20]	Technik mechanik	11	5	45,5
	312[01]	Technik informatyk	8	2	25,0
	321[10]	Technik żywienia i gospodarstwa domowego	40	29	72,5
	341[02]	Technik ekonomista	67	51	76,1
	341[03]	Technik handlowiec	6	0	0,0
	341[04]	Technik hotelarstwa	50	19	38,0
	343[01]	Technik administracji	10	4	40,0
mragowski	311[20]	Technik mechanik	14	10	71,4
	312[01]	Technik informatyk	31	5	16,1
	321[05]	Technik rolnik	17	7	41,2
	321[10]	Technik żywienia i gospodarstwa domowego	26	17	65,4
	341[02]	Technik ekonomista	31	21	67,7
	341[04]	Technik hotelarstwa	54	46	85,2
	341[05]	Technik obsługi turystycznej	11	5	45,5
	341[07]	Technik organizacji usług gastronomicznych	26	19	73,1
	512[02]	Kucharz	25	11	44,0

*Sprawozdanie z egzaminu potwierdzającego kwalifikacje zawodowe przeprowadzonego w 2011 roku
Okręgowa Komisja Egzaminacyjna w Łomży*

Powiat	Kod zawodu	Zawód	Absolwenci, którzy		
			przystąpili do obu etapów egzaminu zawodowego	otrzymali dyplom	
				liczba	procent
nidzicki	311[04]	Technik budownictwa	4	4	100,0
	311[20]	Technik mechanik	16	15	93,8
	321[05]	Technik rolnik	9	8	88,9
	321[10]	Technik żywienia i gospodarstwa domowego	15	11	73,3
	341[01]	Technik agrobiznesu	16	12	75,0
	341[02]	Technik ekonomista	11	7	63,6
	343[01]	Technik administracji	9	6	66,7
nowomiejski	321[10]	Technik żywienia i gospodarstwa domowego	22	15	68,2
	341[01]	Technik agrobiznesu	32	15	46,9
	341[02]	Technik ekonomista	28	20	71,4
	341[03]	Technik handlowiec	6	2	33,3
olecki	311[20]	Technik mechanik	6	5	83,3
	311[24]	Technik ochrony środowiska	12	7	58,3
	311[34]	Technik technologii odzieży	6	0	0,0
	312[01]	Technik informatyk	25	10	40,0
	321[05]	Technik rolnik	14	6	42,9
	321[07]	Technik architektury krajobrazu	14	5	35,7
	341[02]	Technik ekonomista	22	8	36,4
	341[03]	Technik handlowiec	6	0	0,0
	341[04]	Technik hotelarstwa	27	22	81,5
	342[01]	Technik organizacji reklamy	1	1	100,0
343[01]	Technik administracji	3	1	33,3	
olsztyński	311[20]	Technik mechanik	9	8	88,9
	321[05]	Technik rolnik	31	31	100,0
	341[03]	Technik handlowiec	9	7	77,8
ostródzki	311[20]	Technik mechanik	20	12	60,0
	311[32]	Technik technologii drewna	19	2	10,5
	312[01]	Technik informatyk	81	29	35,8
	321[05]	Technik rolnik	17	11	64,7
	321[09]	Technik technologii żywności	10	8	80,0
	321[10]	Technik żywienia i gospodarstwa domowego	23	13	56,5
	341[01]	Technik agrobiznesu	42	23	54,8
	341[02]	Technik ekonomista	30	20	66,7
	341[03]	Technik handlowiec	12	7	58,3
341[04]	Technik hotelarstwa	110	79	71,8	

*Sprawozdanie z egzaminu potwierdzającego kwalifikacje zawodowe przeprowadzonego w 2011 roku
Okręgowa Komisja Egzaminacyjna w Łomży*

Powiat	Kod zawodu	Zawód	Absolwenci, którzy		
			przystąpili do obu etapów egzaminu zawodowego	otrzymali dyplom	
				liczba	procent
ostródzki	341[07]	Technik organizacji usług gastronomicznych	4	4	100,0
	343[01]	Technik administracji	1	0	0,0
	419[01]	Technik prac biurowych	27	19	70,4
	512[01]	Kelner	11	10	90,9
piski	311[20]	Technik mechanik	20	8	40,0
	311[22]	Technik mechanizacji rolnictwa	15	6	40,0
	312[01]	Technik informatyk	16	7	43,8
	321[02]	Technik leśnik	36	23	63,9
	321[07]	Technik architektury krajobrazu	13	8	61,5
	321[10]	Technik żywienia i gospodarstwa domowego	32	16	50,0
	341[02]	Technik ekonomista	8	2	25,0
	341[04]	Technik hotelarstwa	35	30	85,7
	341[07]	Technik organizacji usług gastronomicznych	20	18	90,0
	343[01]	Technik administracji	41	23	56,1
szczycieński	312[01]	Technik informatyk	13	6	46,2
	341[01]	Technik agrobiznesu	24	17	70,8
	341[02]	Technik ekonomista	32	25	78,1
	341[03]	Technik handlowiec	13	11	84,6
	341[04]	Technik hotelarstwa	35	30	85,7
	512[01]	Kelner	25	15	60,0
	512[02]	Kucharz	21	8	38,1
gòdapski	311[20]	Technik mechanik	6	5	83,3
	341[02]	Technik ekonomista	14	3	21,4
	341[03]	Technik handlowiec	13	6	46,2
węgòrzewski	341[02]	Technik ekonomista	9	6	66,7
	343[01]	Technik administracji	20	19	95,0

*Sprawozdanie z egzaminu potwierdzającego kwalifikacje zawodowe przeprowadzonego w 2011 roku
Okręgowa Komisja Egzaminacyjna w Łomży*

Powiat	Kod zawodu	Zawód	Absolwenci, którzy		
			przystąpili do obu etapów egzaminu zawodowego	otrzymali dyplom	
				liczba	procent
m. Elbląg	311[04]	Technik budownictwa	31	25	80,6
	311[07]	Technik elektronik	15	1	6,7
	311[08]	Technik elektryk	11	1	9,1
	311[20]	Technik mechanik	12	2	16,7
	311[26]	Technik odlewnik	11	1	9,1
	311[32]	Technik technologii drewna	10	2	20,0
	311[50]	Technik mechatronik	39	16	41,0
	311[52]	Technik pojazdów samochodowych	12	5	41,7
	312[01]	Technik informatyk	134	77	57,5
	315[01]	Technik bezpieczeństwa i higieny pracy	7	4	57,1
	321[07]	Technik architektury krajobrazu	7	2	28,6
	321[10]	Technik żywienia i gospodarstwa domowego	50	44	88,0
	322[01]	Asystentka stomatologiczna	22	22	100,0
	322[06]	Ratownik medyczny	9	9	100,0
	322[10]	Technik farmaceutyczny	20	15	75,0
	322[12]	Technik masażysta	14	11	78,6
	322[15]	Terapeuta zajęciowy	6	6	100,0
	341[02]	Technik ekonomista	97	67	69,1
	341[03]	Technik handlowiec	32	24	75,0
	341[04]	Technik hotelarstwa	64	64	100,0
	342[01]	Technik organizacji reklamy	9	8	88,9
	342[02]	Technik spedytor	1	0	0,0
	342[04]	Technik logistyk	83	58	69,9
	343[01]	Technik administracji	51	28	54,9
	346[04]	Opiekun w domu pomocy społecznej	12	10	83,3
	412[01]	Technik rachunkowości	10	9	90,0
	419[01]	Technik prac biurowych	18	15	83,3
	512[02]	Kucharz	45	21	46,7
514[02]	Technik usług fryzjerskich	26	24	92,3	
514[03]	Technik usług kosmetycznych	67	56	83,6	
515[01]	Technik ochrony fizycznej osób i mienia	20	14	70,0	
m. Olsztyn	311[02]	Technik analityk	12	9	75,0
	311[04]	Technik budownictwa	46	37	80,4
	311[07]	Technik elektronik	35	16	45,7
	311[08]	Technik elektryk	71	34	47,9
	311[10]	Technik geodeta	11	8	72,7
	311[20]	Technik mechanik	79	71	89,9
	311[24]	Technik ochrony środowiska	9	6	66,7
	311[32]	Technik technologii drewna	6	3	50,0

*Sprawozdanie z egzaminu potwierdzającego kwalifikacje zawodowe przeprowadzonego w 2011 roku
Okręgowa Komisja Egzaminacyjna w Łomży*

Powiat	Kod zawodu	Zawód	Absolwenci, którzy		
			przystąpili do obu etapów egzaminu zawodowego	otrzymali dyplom	
				liczba	procent
m. Olsztyn	311[37]	Technik telekomunikacji	14	7	50,0
	311[45]	Technik drogownictwa	17	7	41,2
	311[50]	Technik mechatronik	31	22	71,0
	311[52]	Technik pojazdów samochodowych	28	14	50,0
	312[01]	Technik informatyk	115	85	73,9
	312[02]	Technik teleinformatyk	22	12	54,5
	313[01]	Fototechnik	13	8	61,5
	315[01]	Technik bezpieczeństwa i higieny pracy	27	16	59,3
	321[02]	Technik leśnik	12	8	66,7
	321[07]	Technik architektury krajobrazu	13	5	38,5
	321[09]	Technik technologii żywności	20	12	60,0
	322[01]	Asystentka stomatologiczna	66	58	87,9
	322[06]	Ratownik medyczny	61	48	78,7
	322[10]	Technik farmaceutyczny	115	75	65,2
	322[12]	Technik masażyста	37	24	64,9
	322[15]	Terapeuta zajęciowy	25	23	92,0
	322[16]	Technik optyk	14	11	78,6
	341[02]	Technik ekonomista	104	78	75,0
	341[03]	Technik handlowiec	42	22	52,4
	341[04]	Technik hotelarstwa	73	52	71,2
	341[05]	Technik obsługi turystycznej	20	7	35,0
	341[07]	Technik organizacji usług gastronomicznych	39	37	94,9
	342[02]	Technik spedytor	4	4	100,0
	342[04]	Technik logistik	53	33	62,3
	343[01]	Technik administracji	143	103	72,0
	346[02]	Asystent osoby niepełnosprawnej	11	10	90,9
	346[04]	Opiekun w domu pomocy społecznej	36	35	97,2
	347[09]	Florysta	7	6	85,7
	412[01]	Technik rachunkowości	21	11	52,4
	419[01]	Technik prac biurowych	10	8	80,0
	512[01]	Kelner	21	18	85,7
	512[02]	Kucharz	35	14	40,0
	514[02]	Technik usług fryzjerskich	90	59	65,6
514[03]	Technik usług kosmetycznych	203	162	79,8	
515[01]	Technik ochrony fizycznej osób i mienia	30	22	73,3	